



## INTRODUCTION

Le projet de budget primitif 2021 met en œuvre les orientations budgétaires examinées lors du Débat d'Orientations Budgétaires 2021<sup>1</sup> à savoir :

- Des contraintes croissantes sur la période 2021 – 2028 et une réponse en responsabilité reposant sur la maîtrise du budget d'exploitation et sur l'activation du levier tarifaire : le Sycatom va subir la forte hausse de la TGAP (surcoût cumulé de 205 M€ d'ici 2028 dont près de 11 M€ dès 2021). Pour répondre à cette dépense en forte progression, le Sycatom poursuit la maîtrise de ses dépenses d'exploitation. Le levier tarifaire doit également être actionné en 2021, comme évoqué lors des précédents DOB et précisé dans celui de cette année, avec la proposition de mettre en œuvre le 2<sup>ème</sup> scénario tarifaire présenté.
- La poursuite des grands projets en 2021 à hauteur de 279 M€ de crédits de paiement : avec les travaux de la nouvelle UVE IP13, le renouvellement du site de Saint-Ouen, la fin de l'adaptation du parc de centres de tri à l'extension des consignes de tri avec le centre de Nanterre et, enfin, les études liées à l'opération Romainville - Bobigny. Ces dépenses d'équipement seront en majorité financées par l'emprunt à hauteur de 194 M€.

Le vote du BP 2021 après la clôture de l'année 2020 permet d'ajuster les prévisions au plus près des tonnages connus. Le DOB 2021 présenté le 12 février dernier s'appuyait sur une évaluation des tonnages temporaires pour l'année 2020 prenait comme hypothèse un retour à des conditions normales pour l'année 2021. Le présent budget permet de bénéficier d'une année complète 2020 et ajuste les perspectives 2021 à partir des tendances constatées en janvier et février. Il en résulte une baisse des tonnages de 6 % par rapport au DOB 2021 mais une relative stabilité par rapport aux tonnages 2020 réévalués (+ 1,5 %).

Par contre, il persiste un grand nombre d'incertitudes qui amèneront possiblement à ajuster les propositions budgétaires actuelles au moment du budget supplémentaire. Il s'agit :

- du niveau des tonnages définitifs 2020 qui sera connu dans les prochains mois et qui pourra occasionner des reversements aux collectivités par rapport à la redevance appelée en 2020.
- d'une manière générale, la crise sanitaire actuelle risque d'impacter l'actuelle projection en termes de tonnages. Les mois à venir permettront d'ajuster cette tendance.
- des tensions sont constatées sur la production de vapeur. Le Sycatom mettra tout en œuvre pour atteindre le seuil CPCU en 2021, au besoin en arbitrant entre les différentes productions énergétiques.
- de la prise en compte des demandes formulées par les exploitants suite à la crise sanitaire qui oblige ceux-ci à supporter un certain nombre de surcoûts (nettoyage plus fréquent des équipements, utilisation de gel hydroalcolique, plus de changement des vêtements).

Enfin, conformément aux perspectives tracées dans le cadre du débat d'orientations budgétaires, le présent projet de budget primitif ne dégage aucune marge de manœuvre au-delà de la couverture obligatoire de la dotation aux amortissements. **Cela signifie que l'évolution tarifaire proposée pour 2021 permet uniquement de maintenir le niveau d'épargne brute du Sycatom à son minimum réglementaire, le corolaire de cela étant un recours maximal à l'emprunt pour le financement de la poursuite du plan d'investissement.**

---

<sup>1</sup> Le DOB 2021 a été présenté lors du Comité Syndical du 12 février 2021.

### ***Focus sur les impacts fiscaux pris en compte dans le présent budget primitif***

+ 10,8 M€ de hausse de Taxe Générale sur les Activités Polluantes (TGAP). Le Syctom va régler 18,3 M€ de TGAP cette année, dont 15,7 M€ sur l'incinération, contre 5,9 M€ l'année dernière.

Pour mémoire, la TGAP vise à faire internaliser aux installations de traitement les coûts de leurs externalités environnementales. En particulier, la TGAP déchets est due par les exploitants des installations de stockage ou de traitement thermique des déchets non dangereux, les installations de stockage ou de traitement thermique de déchets dangereux.

Dans la continuité de la feuille de route pour une économie circulaire (FREC), le gouvernement réformé la TGAP par la Loi de Finances 2019. L'objectif affiché est de diminuer de moitié la quantité des déchets mise en décharge, de recycler 100 % des plastiques, de généraliser le tri à la source des biodéchets en 2025 et de développer la tarification incitative pour les déchets ménagers. Cette réforme doit permettre d'inciter à la réduction de la production de déchets, de favoriser le recyclage et de rendre l'incinération à haute performance énergétique moins coûteuse que le stockage. L'objectif affiché est de toujours avantager économiquement les modes de traitement plus vertueux que le stockage.

Pour cela, la réforme contient une augmentation de la composante « déchets » de la taxe générale sur les activités polluantes (TGAP) à partir de 2021, générant un surcoût de 205 M€ en cumul sur la période 2021 – 2028, comme détaillé dans le DOB 2021. Cette évaluation est supérieure à celle affichée dans le DOB 2020 (174 M€) du fait d'un recalage de l'évolution des tonnages des biodéchets qui se traduit par un transfert de 410 000 t en cumul sur la période 2021-2028, impactant à la hausse le tonnage des OM traités (notamment en enfouissement).

- 3,5 M€ d'économies liée à la réduction du taux de TVA de 10 % à 5,5 % pour les prestations de collecte séparée, de collecte en déchetterie, de tri et de valorisation matière des déchets conformément à la loi de finances pour 2019. Pour mémoire, cette baisse a pour objet de diminuer les coûts des collectivités locales qui développent la prévention et la valorisation des déchets. Par contre, elle est très loin de compenser la hausse de la TGAP (+10,8 M€) exposée ci-dessus.

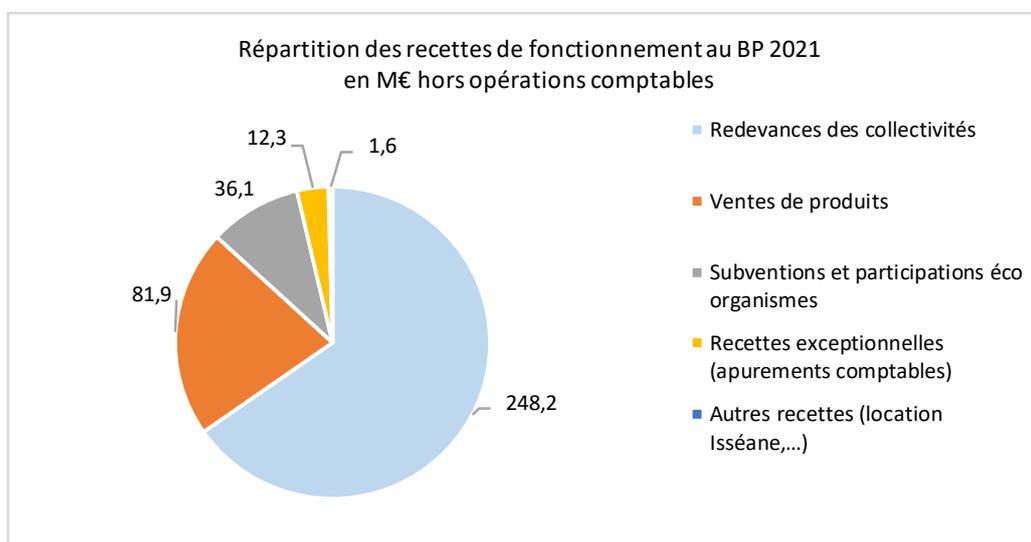
+ 3 M€ de hausse liée à l'application obligatoire du prorata unique général de récupération de la TVA sur l'ensemble des dépenses d'exploitation.

## SOMMAIRE

<b>I - LES RECETTES DE FONCTIONNEMENT : 381,2 M€ / 379,9 M€ budgétés en 2020</b> .....	5
A) Les recettes directes d'exploitation : 330 M€ / 305,2 M€ budgétés en 2020 .....	5
B) Les subventions des éco organismes : 36,1 M€ / 37,2 M€ budgétés en 2020 .....	7
C) Les autres recettes : 1,6 M€ / 1,5 M€ budgétés en 2020 .....	8
D) Les recettes exceptionnelles : 12,3 M€ / 24,6 M€ budgétés en 2020 .....	8
<b>II - LES DEPENSES DE FONCTIONNEMENT : 381,2 M€ / 388,2 M€ budgétés en 2020</b> .....	9
A) Les dépenses directes d'exploitation : 259,5 M€ / 252,1 M€ budgétés en 2020 .....	9
B) Les soutiens aux collectivités : 7,7 M€ / 13,8 M€ budgétés en 2020 .....	12
C) La mobilisation des publics et des territoires : prévention, sensibilisation et communication : 11,4 M€ / 5,5 M€ budgétés en 2020 .....	12
D) La masse salariale : 9,2 M€ / 8,9 M€ en budgétés 2020 .....	13
E) Les charges financières : 14 M€ / 13,7 M€ budgétés en 2020 .....	14
F) Les dotations aux amortissements : 66,8 M€ / 62 M€ budgétés en 2020 .....	15
G) Les dépenses courantes : 10,0 M€ / 11,1 M€ budgétés en 2020 .....	15
<b>III - L'EVOLUTION DES RATIOS</b> .....	16
<b>IV - LES RECETTES D'INVESTISSEMENT : 324,2 M€ / 316,8 M€ budgétés en 2020</b> .....	17
A) Les ressources externes : 53,6 M€ / 13,4 M€ budgétés en 2020 .....	17
B) Les ressources propres : 66,8 M€ / 62 M€ budgétés en 2020 .....	17
C) L'emprunt d'équilibre et la stratégie d'endettement : 194,2 M€ / 171,7 M€ budgétés en 2021 .....	18
D) Opérations comptables patrimoniales : 9,6 M€ / 9,6 M€ budgétés en 2020 .....	18
<b>V - LES DEPENSES D'INVESTISSEMENT : 324,2 M€ / 369,2 M€ budgétés en 2020</b> .....	19
A) Le point sur les Autorisations de Programme et Crédits de Paiement (AP/CP) .....	19
B) Les dépenses d'équipement : 279,5 M€ / 276,3 M€ budgétés 2020 .....	19
C) Le remboursement de la dette : 32,5 M€ / 30 M€ budgétés en 2020 .....	24
D) Les opérations d'ordre et autres opérations : 12,2 M€ / 20,9 M€ budgétés en 2020 .....	24

## I - LES RECETTES DE FONCTIONNEMENT : 381,2 M€ / 379,9 M€ budgétés en 2020

La structure des recettes de fonctionnement est stable par rapport au budgété 2020. Les redevances représentent la principale ressource du Sycotom (248,2 M€ soit 65 %) suivie des ventes de produits (81,9 M€ soit 21 %) puis des recettes des Eco-Organismes (36,1 M€ soit 9 %).



Recettes de fonctionnement (en M€)	Budgété 2020	BP 2021	Evolution
Redevances des collectivités	226,3	248,2	21,9
Ventes de produits	78,8	81,9	3,0
<b>Sous total recettes d'exploitation</b>	<b>305,2</b>	<b>330,0</b>	<b>24,9</b>
Subventions et participations éco organismes	37,2	36,1	- 1,1
Autres recettes (location Isséane,...)	1,5	1,6	0,1
Recettes exceptionnelles (apurements comptables)	24,6	13,5	- 11,1
Affectation du résultat N-1 et opérations comptables	11,4	-	- 10,5
<i>Total global des recettes de fonctionnement</i>	<i>379,9</i>	<i>381,2</i>	<i>1,4</i>
<b>Total global des recettes de fon. Hors affectation résultat N-1</b>	<b>368,4</b>	<b>381,2</b>	<b>11,9</b>

### A) Les recettes directes d'exploitation : 330 M€ / 305,2 M€ budgétés en 2020

#### 1) Les redevances : 248,2 M€ / 226,3 M€ budgétés en 2020

##### Les tarifs de la redevance (parts tonnage et population) :

Conformément au 2<sup>ème</sup> scénario tarifaire présenté dans le cadre du DOB 2021, les tarifs des différents flux et les soutiens s'établissent en 2021 comme suit :

- Part population : 6 €/hab.
- Tarifs OM / OE : 100 €/t
- Tarif CS : 16 €/t en préservant l'écart avec celui des OM/OE pour conserver le caractère incitatif.
- Tarif des biodéchets : maintien du tarif de traitement des biodéchets à 5 €/t en 2021.
- Refus de tri : création d'un nouveau tarif pour les refus de tri afin de continuer à inciter à une performance sur le geste de tri. En effet, les refus passent d'abord en tri CS avant d'atterrir en traitement OMr. Le tarif proposé est la somme du tarif CS, OM et d'un coût de transfert estimé à

20€/t. Les tonnes qualifiées de « refus de tri » en sortie de centre de tri se verront uniquement appliquer ce nouveau tarif.

- Soutiens : abandon des soutiens éloignement, collecte sélective et biodéchets et du reversement ECOMOBILIER pour les objets encombrants.

### **Les hypothèses d'évolution de tonnages pour l'année 2021 :**

Elles ont été établies à partir des derniers tonnages connus à la date de l'élaboration de ce budget soit l'année 2020 actualisées avec les prévisions pour 2021. Il en ressort une augmentation globale de 1,5 % par rapport au tonnage 2020 réestimé. Les flux évoluent de la manière suivante :

- Ordures ménagères résiduelles : le taux d'évolution est de + **0,2%** par rapport au tonnage 2020 réestimé en prenant pour hypothèse que le contexte sanitaire avec couvre-feu et fermeture des bars et restaurants va se prolonger pendant plusieurs mois en 2021.
- Collecte sélective : il est estimé une progression de 15,8 % par rapport au tonnage 2020 réestimé. Cette collecte concernant principalement les ménages, elle est moins impactée que la collecte des ordures ménagères. En 2020 c'est la fermeture des centres de tri lors du premier confinement qui est à l'origine de la forte baisse constatée par rapport aux prévisions. Etant donné que tous les territoires sont désormais passés en extension des consignes de tri depuis plusieurs mois, et en prenant pour hypothèse que même si un nouveau confinement est instauré en 2021, les centres de tri ne fermeront pas, il peut être considéré que les CS devraient progresser par rapport à 2020.
- Objets encombrants : il est prévu une baisse de 3,2 % par rapport au tonnage 2020 réestimé. En 2020, les apports d'OE ont fortement augmenté par rapport aux tonnages traités en 2019 et ont été supérieurs aux estimations initiales, mais cette hausse peut probablement être attribuée au premier confinement où la quasi-totalité des déchèteries étaient fermées entraînant un report sur la collecte en porte-à-porte. De plus, les confinements successifs et la généralisation du télétravail ont pu favoriser le tri chez les habitants augmentant ainsi leur production de déchets. En 2021, il peut être considéré que les apports d'OE vont diminuer par rapport aux tonnages 2020 et redevenir conformes aux estimations faites dans le cadre du BP 2020.
- Les déchets alimentaires : ils sont encore soumis à une forte variabilité. L'activité « biodéchets » ou « déchets alimentaires » n'a pas encore atteint le stade de la maturité. L'impact de la crise sanitaire a été très important sur ce poste en 2020 en se traduisant par un tonnage de 6 037 tonnes (soit un niveau deux fois moindre que celui prévu au BP 2020). Malgré tout, il est tablé sur une augmentation en 2021 pour atteindre 11 297 t dont 5 200 tonnes apportés par la Ville de Paris et 6 100 tonnes par les 11 autres territoires qui sont maintenant concernés par les marchés subséquents de collecte et traitement engagés dans le cadre de l'expérimentation. Un point en cours d'année permettra d'ajuster cette prévision.
- Déchèterie de Romainville : les apports sur cette déchèterie augmentent fortement. Il est donc prévu une hausse de 24,1 %.

Matières	Tonnages réestimés 2020	Tonnages BP 2021	% d'évolution BP 2021 / 2020 réestimé
OM + DV+ balayures + MM déclassés	1 748 109	1 750 737	0,2%
Déchets Alimentaires	6 037	11 297	87%
CS (inclus SITRU)	189 784	219 711	16%
<i>Dont CS Sitru</i>	<i>11 337</i>	<i>12 513</i>	<i>10%</i>
OE (déclassés inclus)	189 739	183 654	-3%
Déchèterie de Romainville	4 964	6 160	24%
<b>Total traité par le Syctom</b>	<b>2 138 633</b>	<b>2 171 559</b>	<b>1,5%</b>

## 2) La vente de produits : 81,9 M€ / 78,8 M€ budgétés en 2020

Elles se situent à 81,9 M€ en 2021 et progressent essentiellement sous l'effet de la hausse de la vente matière.

Redevances des collectivités	Budgété 2020	BP 2021	Evolution
<i>dont valorisation énergétique</i>	<i>64,3</i>	<i>63,8</i>	<i>- 0,5</i>
<i>dont valorisation matière</i>	<i>10,6</i>	<i>13,6</i>	<i>3,0</i>
<i>dont refacturations au SITRU/SIGIDURS et vente vide de four</i>	<i>3,9</i>	<i>4,4</i>	<i>0,5</i>
<b>Total ventes produits</b>	<b>78,8</b>	<b>81,9</b>	<b>3,0</b>

**La valorisation énergétique** : l'objectif est d'atteindre le seuil de 3 519 000 tonnes valeur livrées à CPCU, qui permet de déclencher le prix complémentaire sur la vapeur, avoir besoin de recourir à l'arrêt des GTA en fin d'année. La meilleure disponibilité des UIOM Syctom cette année doit permettre d'atteindre cet objectif. Le prix moyen de vente est par ailleurs en diminution notamment en raison du repli des coefficients de révision. L'absence d'arrêt des GTA engendre une augmentation des ventes d'électricité de 3,5 M€ et permet ainsi de préserver la valorisation énergétique au niveau du budgété 2020.

**La valorisation matière** : les recettes tirées de la valorisation matière progressent sous l'effet de l'augmentation des tonnages valorisés (+ 28 000 t) et d'une hausse des prix de reprise.

Montants en M€	Budgété 2020	BP 2021	Evolution
<i>Valorisation OE</i>	<i>0,7</i>	<i>1,0</i>	<i>0,3</i>
<i>Valorisation OM</i>	<i>1,5</i>	<i>2,1</i>	<i>0,7</i>
<i>Valorisation CS</i>	<i>8,0</i>	<i>10,1</i>	<i>2,1</i>
<i>Autres (refacturation RTE)</i>	<i>0,4</i>	<i>0,4</i>	<i>- 0,1</i>
<b>Total valorisation</b>	<b>10,6</b>	<b>13,6</b>	<b>3,0</b>

**Les refacturations au SITRU et la vente de vide de four** : le Sitru devrait se voir facturer 244 €/t tant que les tonnes iront à Paris 17 puis 234€ / t à partir de leur retour à Nanterre. Le Sitru supportera donc peu ou prou le coût complet des tonnages qu'il fait traiter au Syctom. Par ailleurs, une convention a été conclue avec le Sigidurs : depuis l'incendie de leur site fin 2020, le Syctom a été amené à trier en substitution une partie des tonnages, ce qui représente théoriquement 2310 t jusqu'en avril/mai. Initiée en 2019, la commercialisation du vide de four des UIOM prend de l'ampleur. Les sites du Syctom devraient accueillir près de 12 000 t de déchets extérieurs. Elle permet non seulement de générer une recette non négligeable (près de 0,7 M€) mais aussi d'optimiser la production de vapeur ENr pour le réseau de la CPCU et de réduire les risques de non atteinte du seuil.

## B) Les subventions des éco organismes : 36,1 M€ / 37,2 M€ budgétés en 2020

Les soutiens Citeo emballages (23,3 M€) liés au tri augmentent à raison de l'augmentation des tonnages tandis que le soutien à la valorisation énergétique (7,2 M€) poursuit sa diminution de 10% tous les ans

comme prévu dans le barème F. Les soutiens Eco-Mobilier sont stables (3,6 M€). Les soutiens Citeo JRM/GM (ex-eco-folio) (2 M€) diminuent en raison de l'effondrement des tonnages de JRM et de GM.

#### **C) Les autres recettes : 1,6 M€ / 1,5 M€ budgétés en 2020**

Ce poste est stable (1,6 M€) et se compose :

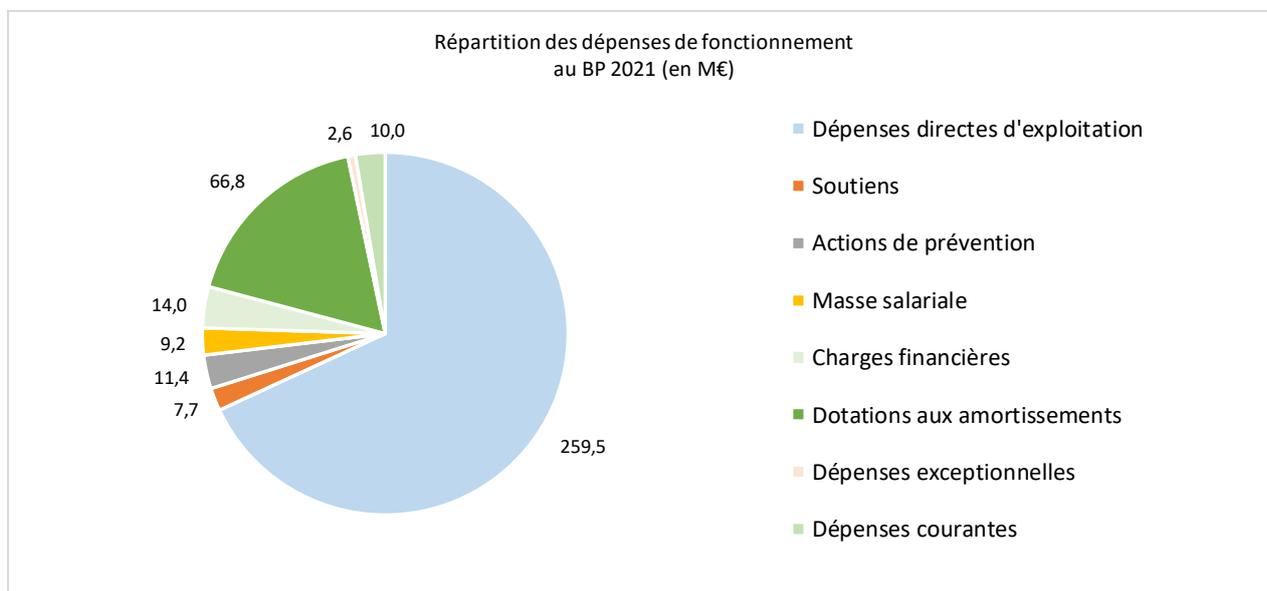
- du remboursement des composteurs (0,4 M€) par les collectivités concernées.
- de divers avoirs et remboursements de charges de personnel (0,4 M€) stables par rapport à l'année dernière.
- de revenus de location des bureaux d'Isséane (0,7 M€).
- d'intérêts (0,1 M€) générés par l'avance en compte courant de 10 M€ accordée à la SEMARDEL en 2020.

#### **D) Les recettes exceptionnelles : 12,3 M€ / 24,6 M€ budgétés en 2020**

Le montant attendu de 12,3 M€ correspond à l'apurement comptable des engagements rattachés non suivis de facturation l'année suivante. Il est divisé par deux par rapport au budget 2020 car l'année dernière des pénalités ont été appliquées aux exploitants dans le cadre des grèves fin 2019 / début 2020.

## II - LES DEPENSES DE FONCTIONNEMENT : 381,2 M€ / 388,2 M€ budgétés en 2020

La section de fonctionnement du BP 2021 se caractérise par la part toujours prépondérante des dépenses directes d'exploitation (68 % des dépenses) et celle des dotations aux amortissements (18 % des dépenses) qui permet d'autofinancer une partie des dépenses d'équipement.



Montants en M€	Budgété 2020	BP 2021	Evolution
Dépenses directes d'exploitation	252,1	259,5	7,4
Soutiens aux collectivités	13,8	7,7	-6,1
Actions de prévention	5,5	11,4	5,9
Masse salariale	8,9	9,2	0,2
Charges financières	13,7	14,0	0,3
Dotations aux amortissements	62,0	66,8	4,8
Dépenses exceptionnelles	8,1	2,6	-5,5
Provisions pour risques et charges d'exploitation	4,5	0,0	-4,5
Dépenses courantes	11,1	10,0	-1,2
<b>Total global des dépenses de fonctionnement</b>	<b>379,9</b>	<b>381,2</b>	<b>1,4</b>

### A) Les dépenses directes d'exploitation : 259,5 M€ / 252,1 M€ budgétés en 2020

Les dépenses d'exploitation correspondent aux dépenses de traitement des déchets, de gros entretien et de réparations et aux loyers d'exploitation et aux divers droits à acquitter. Elles se chiffrent à 259,5 M€.

Montants en M€	Budgété 2020	BP 2021	Evolution
Traitement OM en centres incinération et conventions avec Syndicats	97,9	103,3	5,4
Romainville (transfert OM) et centres de secours	13,1	11,0	-2,1
Collectes sélectives (tri et caractérisation)	43,3	44,7	1,4
Bio-déchets	2,7	4,0	1,3
Objets Encombrants (tri), transferts activités, déchetteries	32,9	36,6	3,6
Enfouissement	17,0	15,0	-1,9
Traitement des mâchefers	13,5	14,0	0,5
Gros entretien et réparations	17,7	19,8	2,2
Remboursement de la CET aux exploitants	0,0	0,0	-0,0
<b>Sous-total contrats d'exploitation</b>	<b>237,9</b>	<b>248,4</b>	<b>10,5</b>
Impôts fonciers	7,9	8,1	0,2
Loyers d'exploitation (port autonome, etc)	1,2	1,8	0,5
Reversements soldes N-1	3,9	0,0	-3,9
Droits VNF	1,2	1,2	0,0
<b>Total dépenses d'exploitation</b>	<b>252,1</b>	<b>259,5</b>	<b>7,4</b>

Les variations par flux sont les suivantes :

- **Les dépenses liées à l'incinération décomposées par centre** : Les OMr à traiter augmentent légèrement de 2 600 tonnes par rapport aux tonnages 2020 réestimé, ce qui se traduit par une augmentation de 5 M€. Cette hausse recouvre deux évolutions différentes :
  - D'une part, une hausse de 10,5 M€ des UIOM du Sycotm. Le paramètre prépondérant expliquant cette augmentation est la hausse de la TGAP (+ 9 M€).
  - D'autre part, une baisse de 5,1 M€ concernant les centres extérieurs suite au meilleur fonctionnement des UIOM du Sycotm.

Dépenses d'incinération (en M€)	Budgété 2020	BP 2021	Evolution
Saint-Ouen	29,1	31,8	2,8
Ivry/Paris 13	32,4	37,4	5,1
Isséane	23,4	26,1	2,7
UIOM privées et conventions avec d'autres syndicats	13,0	8,0	- 5,1
<b>Total traitement par incinération</b>	<b>97,9</b>	<b>103,3</b>	<b>5,4</b>

- **Les contrats d'exploitation et de transfert à Romainville et de centres de secours** : Les marchés de transfert sont en baisse en raison d'un moindre recours aux transferts et aux marchés de secours suite à l'absence de grèves (contrairement à 2020) et à une diminution du tonnage à traiter.
- **Les contrats d'exploitation de collecte sélective** : Les dépenses de tri sont en légère hausse (+ 1,4 M€). L'augmentation des tonnages de 30 000 tonnes par rapport au tonnage 2020 réestimé est en bonne partie compensée par la baisse des dépenses suite à la disponibilité des sites Sycotm et à la baisse de la TVA qui passe de 10 % à 5,5% au 1<sup>er</sup> janvier 2021.

Pour mémoire, en 2020, Nanterre a été à l'arrêt pour travaux toute l'année ce qui a engendré 6,2 M€ d'indemnités journalières versées à l'exploitant pendant que les tonnages devaient être traités sur d'autres sites. En 2021, il est prévu que Nanterre ne soit à l'arrêt que pendant la première moitié de l'année. Le site devrait être en mesure de traité 28 000 t au second semestre, ce qui engendre des

économies substantielles de traitement sur des sites « privés » sans surcoût à due concurrence sur le marché Nanterre puisque l'indemnité journalière couvrirait les charges de personnel.

- **Les contrats de traitement des biodéchets** : Ces dépenses sont de nature diverse : achat de matériel (bac ou sac de pré-collecte), études, prestations de collecte et traitement (expérimentation sur les marchés subséquents), prestations de traitement des apports de membres ainsi que des prestations de caractérisation et de contrôle.
- **Les contrats d'exploitation des centres de tri des objets encombrants et des déchetteries** : L'augmentation des dépenses de traitement des objets encombrants de 3,6 M€ s'explique par l'accroissement des coûts de transfert/tri mis en œuvre notamment au travers des nouveaux marchés attribués fin 2020 et opérationnels depuis décembre 2020. Par ailleurs, l'augmentation des tonnages en déchèterie (+ 1 200 tonnes) entraîne également une augmentation du tout-venant à traiter sur les marchés de tri OE.
- **Les contrats d'enfouissement** : Ils sont légèrement en baisse (-1,9 M€).

En CSD1 (ou ISDD) : Le coût du traitement des refioms augmente en raison de l'augmentation du tonnage incinéré en UIOM Sycotom.

En CSD2 (ou ISDND) : Le repli du budget d'enfouissement des OMR en ISDND s'explique par la baisse supplémentaire de près de 40kt du recours à l'enfouissement en ISDND. Ces évolutions sont dues pour 2021 à l'augmentation de la disponibilité des UIOM Sycotom. En effet, l'ISDND est la variable d'ajustement pour couvrir les besoins résiduels de traitement du Sycotom.

En CSD3 (ou ISDI) : Le budget d'enfouissement des inertes reste très modeste.

- **Le traitement des mâchefers** : les dépenses sont en légère augmentation (+ 0,5 M€) en raison de la hausse du tonnage incinéré en UIOM Sycotom.
- **Les dépenses de GER (Gros Entretien et Renouvellement)** : la hausse du GER s'explique par l'entretien prévu en 2021 sur le site de Saint-Ouen.

En M€	UIOM/TRI	Budgété 2020	BP 2021	Evolution
IVRY	UIOM	7,3	7,4	0,0
ST-OUEN	UIOM2	5,5	7,0	1,6
ISSEANE	TRI	0,2	-	0,2
ISSEANE	UIOM	4,0	4,4	0,4
ROMAINVILLE	UIOM	0,3	0,3	0,0
NANTERRE	TRI	0,0	0,2	0,2
SEVRAN	TRI	0,3	0,4	0,1
PARIS 15	TRI	0,0	0,1	0,1
PARIS 17	TRI	-	0,1	0,1
<b>TOTAL GER</b>		<b>17,7</b>	<b>19,8</b>	<b>2,2</b>

- **Le remboursement de la Cotisation Economique Territoriale (CET) pour les unités de traitement du Sycotom** : cette dépense est désormais totalement intégrée directement dans les contrats d'exploitation.
- **Les impôts fonciers des centres** sont en légère augmentation (8,1 M€) :

Montants en M€	Budgété 2020	BP 2021	Evolution
SAINT OUEN	1,6	1,6	0,0
IVRY	0,7	0,7	0,0
ISSEANE	4,6	4,6	0,0
NANTERRE	0,2	0,2	0,0
SEVRAN	0,3	0,3	0,0
ROMAINVILLE	0,01	0,01	0,0
PARIS 15	0,2	0,2	- 0,0
CENTRE DE TRI PARIS 17	0,4	0,5	0,2
<b>Total impôts fonciers</b>	<b>7,9</b>	<b>8,1</b>	<b>0,2</b>

- **Les loyers réglés à Ports de Paris et les droits et taxes dus à VNF** : Il s'agit des loyers (notamment auprès de Ports de Paris et de Réseau Ferré de France) et des taxes dues pour l'exploitation des usines (Ivry/Paris 13, Isséane, Saint-Ouen, Romainville, Nanterre, Paris 15) pour un total de 1,8 M€ et des droits auprès de VNF pour les rejets d'eau. Ils sont stables (1,2 M€) par rapport à l'année dernière. La légère augmentation (+0,5 M€) est liée à de nouveaux baux portuaires concernant le site d'Ivry.

### **B) Les soutiens aux collectivités : 7,7 M€ / 13,8 M€ budgétés en 2020**

Les soutiens se situent à 7,7 M€. Ils correspondent aux soutiens pour accueil (3,4 M€), au reversement communication (2,7 M€) et verre (1,6 M€). Les soutiens éloignement, collecte sélective et biodéchets et reversement ECOMOBILIER pour les objets encombrants ne sont plus reversés comme annoncé dans le DOB 2021.

### **C) La mobilisation des publics et des territoires : prévention, sensibilisation et communication : 11,4 M€ / 5,5 M€ budgétés en 2020**

Les crédits consacrés aux actions de prévention et de sensibilisation se situent à 11,4 M€ au budget 2021, comme annoncé dans le DOB. Ils ont donc plus que doublé par rapport au budgété 2020 même si les actions de prévention ont dû être suspendues courant 2020 suite à la crise sanitaire.

Les principales actions envisagées pour 2021 s'articulent autour du soutien aux collectivités et de la mise en œuvre des actions du Grand défi :

- **La poursuite des opérations d'accompagnement et de sensibilisation (8,2 M€)**

Les éco-animateurs : apprécié des adhérents du Sycotm, le réseau des éco-animateurs sera maintenu en 2021 avec la poursuite des opérations en cours et l'accompagnement des acteurs dans les changements de comportement (amélioration des gestes de tri, prévention des déchets, lutte contre le gaspillage alimentaire...) tel que le prévoit le dispositif d'accompagnement 2021-2026.

L'accompagnement au compostage : le Sycotm poursuit son engagement auprès des territoires en soutenant le compostage de quartier (installation de pavillons de compostage, communication et animation spécifiques), le compostage de proximité (individuel et collectif) et l'accompagnement par des maîtres composteurs des sites partagés, des formations des référents de site, des guides et des maîtres composteurs.

- **La réduction des déchets par l'information et la communication (1,8 M€)**

La communication au service de la prévention et de la sensibilisation : conformément aux objectifs du Grand Défi, en particulier ses axes 1 (Eduquer, informer et former dans la proximité) et 3 (communiquer), l'effort est renforcé sur les éléments de communication à destination des publics et des territoires.

L'objectif est de développer la connaissance des modes de traitement en structurant et en augmentant l'offre de visite des sites *in situ* et l'ouverture courant 2021 d'une « Maison des déchets ». Le « dispositif d'accompagnement 2021-2026 » prévoit de plus une aide aux transports pour les visites scolaires sur les sites du Syctom.

La communication déployée doit être à la hauteur des enjeux. A la fois institutionnelle, interne et digitale elle est au service de tous et de tous les territoires. Les solutions de proximité offertes par les collectivités seront, quant à elles, relayées notamment avec la poursuite du déploiement des réseaux sociaux.

Les partenariats et actions : les relations institutionnelles et les relations presse concourent à cette dynamique via notamment le suivi des travaux menés au niveau européen, les adhésions et partenariats d'influence (Orée, Inec, etc). Le Syctom poursuivra et amplifiera ses actions pour une stratégie d'influence avec ses partenaires dans le secteur des déchets, de l'économie circulaire en France ou dans le cadre de la contribution française aux ODD. Pour faire partager le modèle français de gestion des déchets pour une ville durable, il poursuivra au niveau européen ce partage de connaissances. Des rencontres sont prévues avec les membres du parlement européen et les fonctionnaires.

L'organisation d'action en faveur de la réduction des déchets et pour l'écoconception, comme le concours DZD, le TZDZG et les familles zéro déchets se maintiennent.

- **La politique du tri, lutte contre le gaspillage alimentaire et pour le réemploi (1,2 M€)**

L'effort est maintenu pour l'accompagnement aux politiques d'extension du tri via notamment des outils de communication et d'information relatifs au tri et aux déchets alimentaires.

L'axe 2 du « dispositif d'accompagnement 2021-2026 » promeut les opérations de réemploi et réparations notamment à l'initiative des territoires, des associations ou des communes et cherche aussi à impulser des démarches d'Ecologie Industrielle et Territoriale. Subvention : tri, réemploi, lutte contre le gaspillage alimentaire.

- **La recherche innovation et prospective (0,2 M€) :**

Le Syctom ouvre un nouveau front dans la recherche de solutions innovantes, l'accès aux données, et la RSE.

Pour toute politique de prévention et de sensibilisation, comprendre les freins aux changements de comportement est primordial. La complexité et l'antagonisme des informations reçues nécessitent de s'appuyer sur le monde de la recherche pour lever les freins. Pour y répondre le Syctom s'engage dans la recherche et l'innovation avec sa participation au 100<sup>ème</sup> congrès national de l'ASTEE et à la zone d'exposition qui sera associée ainsi que le lancement d'un Hackthon déchets. La mise en place de partenariat d'innovation avec notamment AgroPariTech, l'APUR et enfin la poursuite et le renforcement de la politique RSE avec l'ambition d'une politique DATA ouverte pour faire du Syctom une collectivité exemplaire.

Concernant le marché de recherche et développement pour la captation du CO2 des fumées d'incinération, de nouveaux types de réacteurs seront assemblés et testés en 2021. Un brevet sera déposé pour le premier réacteur afin de protéger les résultats obtenus et en permettre leur communication. Les études pour optimiser la production d'algues et la valorisation de la biomasse obtenue seront poursuivies.

## **D) La masse salariale : 9,2 M€ / 8,9 M€ en budgétés 2020**

- **L'évolution de la masse salariale :**

La masse salariale est maintenue à 2 % du budget de fonctionnement. L'inscription budgétaire 2021 est parfaitement alignée à l'estimation du DOB 2021 (9,2 M€).

L'année 2021 est l'aboutissement de la mise en place du régime indemnitaire tenant compte des fonctions, des sujétions, de l'expertise et de l'engagement professionnel (RIFSEEP) et va représenter en 2021 un effort de 170 000 €. Il en résulte une augmentation globale ponctuelle pour 2021 de 3,7 %. Hors cette mesure exceptionnelle, la masse salariale évolue de 1,7 % sous l'effet du glissement vieillesse technicité.

- **Le nombre de postes :**

Le Sycotom compte 173 postes proposés au Comité syndical du 2 avril 2021. 128 de ces postes sont pourvus au 2 avril dont 89 par des titulaires et 39 par des contractuels (dont 2 par des apprentis). Pour 2021, il est prévu que l'effectif du Sycotom reste en moyenne à 131 postes pourvus.

**E) Les charges financières : 14 M€ / 13,7 M€ budgétés en 2020**

Il est prévu une légère augmentation (+0,6 M€) charges financières (14 M€) en tablant sur l'obtention de taux compétitifs. En effet, le Sycotom a négocié des taux très bas ces dernières années.

Pour rappel, en 2020, le Sycotom a mobilisé 155 M€ répartis en :

- 70 M€ en obligations sous le format « green bonds ». 5 émissions ont été effectuées avec des tickets entre 5 et 15 M€. Les maturités s'échelonnent entre 10 et 20 ans. Les taux fixes se situent entre 0,6 % et 0,9 %. Le recours aux green bonds à des taux compétitifs sera poursuivie en 2021.

Nature	Catégorie d'emprunt	Capital initial restant dû	Maturité (en années)	Taux d'intérêt		
				Type de taux	Index	Niveau de taux d'intérêt à la date de vote du budget
2020-OBLIG-CACIB-01	A-1	15 000 000	10	F	Taux fixe à 0.648 %	0,65
2020-OBLIG-GFI-02	A-1	15 000 000	14	F	Taux fixe à 0.75 %	0,75
2020-OBLIG-GFI-03	A-1	15 000 000	11	F	Taux fixe à 0.6 %	0,60
2020-OBLIG-GFI-04	A-1	10 000 000	14	F	Taux fixe à 0.75 %	0,75
2020-OBLIG-GFI-05	A-1	10 000 000	20	F	Taux fixe à 0.8 %	0,80
2020-OBLIG-GFI-06	A-1	5 000 000	15	F	Taux fixe à 0.5 %	0,50
<b>Total emprunts obligataires</b>		<b>70 000 000</b>				

- 55 M€ : prêts en taux variables contractés en 2019 avec une période de préfinancement. Ils permettent d'assouplir la gestion de la dette en ouvrant des possibilités de remboursement anticipés dans les années à venir.

Nature	Catégorie d'emprunt	Capital initial restant dû	Maturité (en années)	Taux d'intérêt		
				Type de taux	Index	Niveau de taux d'intérêt à la date de vote du budget
2019 ARKEA	A-1	10 000 000	20	V	(Euribor 3M + 0.55)-Floor 0 sur Euribor 3M	0,55
2019 CAISSE D'EPARGNE	A-1	10 000 000	20	V	(Euribor 3M + 0.55)-Floor 0 sur Euribor 3M	0,56
2019 CREDIT AGRICOLE	A-1	10 000 000	20	V	(Euribor 3M + 0.57)-Floor 0 sur Euribor 3M	0,58
2019 SOCIETE GENERALE	A-1	25 000 000	20	V	(Euribor 3M + 0.44)-Floor 0 sur Euribor 3M	0,45
<b>Total emprunts taux variables</b>		<b>55 000 000</b>				

- 30 M€ : poursuite de la mobilisation d'une partie de l'enveloppe de Banque Européenne d'Investissement pour un remboursement in fine sous 5 ans sur une enveloppe initiale de 230 M€. Début 2021, il reste un montant disponible de 142 M€.

- Par ailleurs, le Sycotom a signé en 2019 un accord de financement de 200 M€ avec la Banque des Territoires ainsi qu'un contrat de 10 M€ avec le même établissement. A ce jour, ces sommes n'ont pas été mobilisées.

Pour 2021, l'annuité de la dette prévue est de 46,5 M€ (32,5 M€ en capital et 14 M€ en intérêts) contre 43,7 M€ (30 M€ de capital et 13,7 M€ d'intérêts) budgétés en 2020.

L'encours de dette fin 2020 est de 728,6 M€. Si l'emprunt d'équilibre inscrit au Budget Primitif 2021 (194,2 M€) devait entièrement être mobilisé et vu le niveau de remboursement du capital en 2020 (32,5 M€), le capital restant dû fin 2021 serait de 890,3 M€ (728,6 M€ + 194,2 M€ - 32,5 M€).

#### **F) Les dotations aux amortissements : 66,8 M€ / 62 M€ budgétés en 2020**

Les dotations aux amortissements s'élèvent à 66,8 M€ soit une augmentation de 4,8 M€ par rapport au budgété 2020. Cette augmentation traduit le début d'amortissement d'équipements livrés les années précédentes (Paris 17 et Paris 15).

#### **G) Les dépenses courantes : 10,0 M€ / 11,1 M€ budgétés en 2020**

Cette rubrique intègre les frais de fonctionnement et ceux des locaux administratifs du Sycotom ainsi que les charges inhérentes au déroulement des projets du Sycotom et au fonctionnement des centres. Ils se situent à 10 M€ en 2021 et recouvrent différentes réalités.

Dépenses courantes (en M€)	Budgété 2020	BP 2021	Evolution
Taxes	2,5	0,4	-2,1
Loyers et charges	3,0	2,4	-0,6
Frais de nettoyage et gardiennage	0,5	0,6	0,0
Contrats de prestations de services	1,2	1,3	0,0
Études	1,4	1,5	0,1
Honoraires divers	1,1	1,3	0,2
Impressions, relations publiques	0,2	0,3	0,1
Coopération internationale	0,1	1,0	0,9
Indemnités des élus	0,2	0,2	0,0
Autres dépenses courantes	1,0	1,1	0,1
<b>Total dépenses courantes</b>	<b>11,1</b>	<b>10,0</b>	<b>-1,2</b>

- Les taxes : en 2020, ce poste recouvrait principalement le paiement de la taxe d'aménagement dans le cadre du projet IP 13 pour un montant de 2,1 M€. En dehors de cette dépense exceptionnelle, ce poste de dépenses contient les taxes sur les bureaux (0,4 M€). Elles sont stables en 2021.
- Les loyers et charges (2,4 M€) : ils correspondent au loyer et charges du nouveau siège Kadence. Comme évoqué au DOB 2021, la renégociation du bail du siège du Sycotom, a été engagé en 2019 pour limiter l'augmentation du loyer. Cela a conduit au déménagement dans un nouveau siège, générant la première année une économie de 0,6 M€, des charges étant imputées sur cette première année dans les lieux. En moyenne sur la durée du bail (9 ans), l'économie lissée représente en moyenne 1 M€ / an.
- Les frais de nettoyage et de gardiennage (0,6 M€) correspondent aux frais d'entretien de Kadence ainsi que les frais de gardiennage des sites. La légère augmentation est due à l'augmentation de la fréquence de nettoyage de Kadence dans le cadre de la crise sanitaire.

- Les contrats de prestations de services (1,3 M€) intègrent :
  - Les divers relevés réglementaires annuels obligatoires (0,5 M€) en légère augmentation (+ 0,1 M€).
  - Les prestations informatiques (0,6 M€) avec comme priorités le renforcement de la politique de sécurité du système d'information du Syctom, l'amélioration de la qualité du support de l'infrastructure technique et la mise en place d'un plan de reprise d'activité, le déploiement de la fibre sur l'ensemble des sites industriels et la mise en œuvre de solutions innovantes dans le cadre des projets data.
  - Diverses prestations (0,2 M€).
- Les études (1,5 M€) : elles sont en légère progression (+ 0,1 M €) et concernent les dépenses relatives à la poursuite du contrat de recherche et de développement pour la production de bioplastiques.
- Les honoraires divers (1,3 M€) : ils sont en légère hausse (+ 0,2 M€) et sont principalement constitués des assistances à maîtrise d'ouvrage juridiques dans le cadre du projet de reconstruction d'Ivry/Paris 13, du nouveau projet de Romainville et des projets en partenariat avec SIAAP et le SIGEIF.
- La coopération et la solidarité internationale (1 M€) : conformément au projet du DOB 2021, il est proposé de partir sur une enveloppe d'1 M€. Pour mémoire, cette enveloppe est consacrée aux projets soutenus dans le cadre du « 1% déchets ». Les projets subventionnés visent à renforcer des services municipaux de gestion des déchets ménagers et assimilés.

Suite à l'évaluation effectuée en 2020, une stratégie internationale va être définie autour de l'assistance technique directe et le financement de projets portés par des tiers. Le groupe de travail composé d'élus de la Commission Solidarité et Coopération Internationales et d'agents du Syctom qui sera constitué en 2021 va construire cette stratégie pour la période 2021-2026.

- Les indemnités des élus (0,2 M€) : Il s'agit des indemnités versées au Président et aux Vice-Présidents. L'enveloppe est constante par rapport à l'année dernière.
- Les autres dépenses (0,1 M€) : elles augmentent en apparence de 0,1 M€ sous l'effet de frais supplémentaires occasionnés dans le cadre du Covid (plus de dotations vestimentaires, achats de masques...). Malgré tout, il est à remarquer que les frais généraux du siège (climatisation, locations de fontaines à eau, location machine à affranchir, maintenance et locations de photocopieurs, consommation électrique) baissent de 26 %.

### **III - L'ÉVOLUTION DES RATIOS**

La capacité de désendettement est relativement stable pour se situer à 13,6 ans au BP 2021 sous la poursuite de l'endettement.

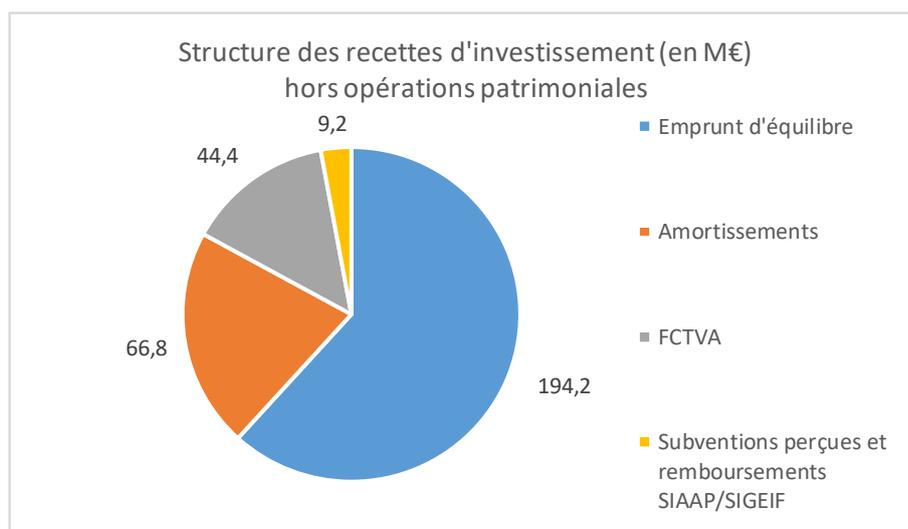
Fin 2021, le capital restant dû se situe à 890,3 M€ si l'ensemble de l'emprunt d'équilibre (194 M€) devait être mobilisé.

L'épargne brute (66,8 M€) permet juste de couvrir la dotation aux amortissements (66,8 M€).

Soldes de gestion	Budgété 2020	BP 2021
Recettes réelles de fonctionnement	368,4	381,2
Dépenses réelles de fonctionnement	313,3	314,4
<b>Epargne brute</b>	<b>55,1</b>	<b>66,8</b>
Capital Restant Dû au 31/12/N	728,6	890,3
<b>Capacité de désendettement</b>	<b>13,2</b>	<b>13,3</b>

#### IV - LES RECETTES D'INVESTISSEMENT : 324,2 M€ / 316,8 M€ budgétés en 2020

La structure des recettes d'investissement du BP 2021 est comparable à l'année précédente :



##### A) Les ressources externes : 53,6 M€ / 13,4 M€ budgétés en 2020

- **Le FCTVA : 44,4 M€ / 10 M€ budgété en 2020** : Il s'agit de la récupération de la TVA sur les dépenses d'équipement réalisées en N-2 soit en 2019. La forte augmentation s'explique par la poursuite du haut niveau de dépenses d'équipement en 2019 (185 M€) et surtout par l'intégration des 128 M€ de frais d'étude du projet IP13 dans le FCTVA rendue comptablement possible par le démarrage des travaux fin 2018.
- **Les subventions d'investissement perçues et le remboursement par le SIAAP : 9,2 M€ / 3,4 M€ budgété en 2020** : Ces recettes correspondent au versement de subventions (2,6 M€) sollicitées auprès de divers organismes pour financer les projets d'investissement liés à l'extension (extension des centres Paris 17, Nanterre, Nanterre et rénovation du site de Saint-Ouen) et au remboursement des projets communs (6,6 M€) SIAAP-SYCTOM de co-méthanisation et SIGEIF-SYCTOM.

##### B) Les ressources propres : 66,8 M€ / 62 M€ budgétés en 2020

Elles correspondent exclusivement aux dotations aux amortissements qui continuent de progresser au rythme du déploiement du plan d'équipement (200 M€ en 2020).

## **C) L'emprunt d'équilibre et la stratégie d'endettement : 194,2 M€ / 171,7 M€ budgétés en 2021**

### **L'emprunt d'équilibre**

Cette inscription de 194,2 M€ correspond à un emprunt pour équilibrer le BP 2021. En 2020, le Sycdom a mobilisé un montant d'emprunt de 155 M€ (contre 243 M€ en 2019). Il vient en complément des autres ressources pour couvrir le niveau des dépenses d'équipement 2020 (200 M€). Comme l'année précédente, un ajustement sera effectué en cours d'année selon l'avancée des chantiers.

### **La stratégie d'endettement**

La notation du Sycdom a été maintenue sur la note à long terme du (A+) et à court terme (A-1) mais révisée pour la perspective de « positive » à « stable » afin de prendre en compte la conjoncture incertaine que connaît l'ensemble des collectivités locales françaises. Selon l'agence Standard & Poor's, « *La perspective « stable » reflète nos attentes selon lesquelles, la trésorerie de l'entité est suffisamment confortable pour résister à l'impact de l'épidémie de COVID-19 et des grèves du début de l'année 2020, et ce en dépit de la réduction des revenus, qui affaiblissent les performances budgétaires du Sycdom. Selon nos hypothèses actuelles, le Sycdom poursuivra son important programme d'investissement jusqu'en 2023, nécessitant d'importants besoins de financements et une augmentation de l'endettement* ». Ce maintien de la notation va conforter le bon niveau des financements que le Sycdom ira chercher en 2021.

Le SYCTOM poursuit sa stratégie d'endettement initiée en 2018 et rappelée au DOB 2021 :

- L'un des enjeux à venir pour le Sycdom tient dans la reconstitution d'un profil lissé d'annuités en capital grâce à la multiplication des émissions obligataires de petits montants (entre 5 et 20 M€) dans le cadre du programme EMTN. Le Sycdom recherchera des maturités inférieures à 20 ans pour continuer de compléter son profil d'extinction et obtenir des taux compétitifs.
- Le marché bancaire s'est révélé une source moins intéressante de financement en 2020 mais il restera une option considérée dans les années à venir.
- Par ailleurs, le Sycdom va continuer de mobiliser l'enveloppe de 230 M€ conclue auprès de la Banque Européenne d'Investissement (BEI) et mobilisable sur la période 2019 – 2024. Pour information, il reste à 142 M€ à mobiliser au 1<sup>er</sup> janvier 2021.
- De même, il se réserve la possibilité de mobiliser l'enveloppe de 200 M€ proposée par la CDC jusqu'en 2022 si elle se révèle compétitive par rapport aux offres 2021.
- De nouvelles enveloppes pluriannuelles seront également recherchées pour sécuriser le besoin en liquidité.

Dans la majorité des cas, le Sycdom privilégiera le recours à des financements « verts » comme cela a été le cas avec les obligations en 2020, mobilisées à 100 % en « green bonds ».

## **D) Opérations comptables patrimoniales : 9,6 M€ / 9,6 M€ budgétés en 2020**

Il s'agit de la gestion d'avances versées dans le cadre des marchés publics de travaux pour les dépenses d'investissement (4,5 M€) et d'écritures liées à l'intégration comptable dans l'actif (5,1 M€). Ces inscriptions sont identiques à celles budgétées en 2020.

## V - LES DEPENSES D'INVESTISSEMENT : 324,2 M€ / 369,2 M€ budgétés en 2020

### A) Le point sur les Autorisations de Programme et Crédits de Paiement (AP/CP)

Le Sycotom a mis en place les AP/CP au 1<sup>er</sup> janvier 2019 pour développer la structuration du programme d'investissement. Cette démarche se poursuit. Les AP/CP prévues au budget 2021 sont les suivantes :

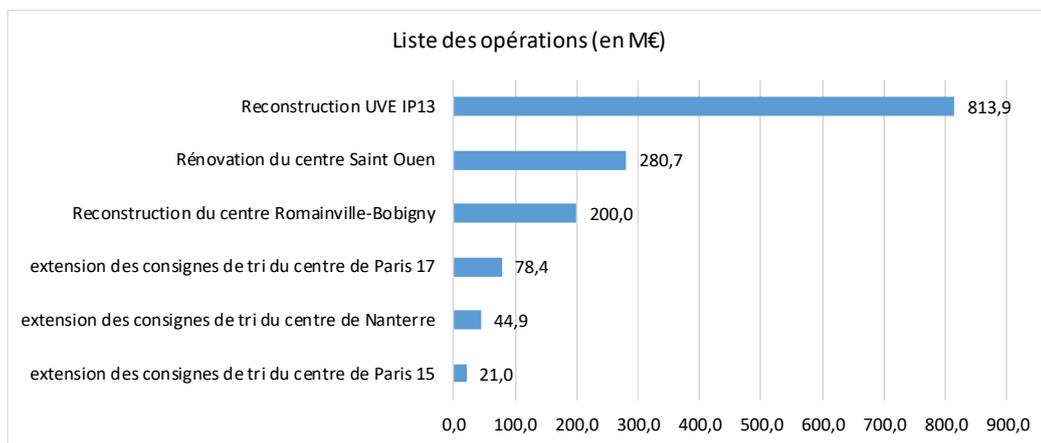
Numéro du Programme	Montants en M€		Montant des AP			Montant des CP		
	Intitulé de l'AP	Durée	Pour mémoire AP votée en 2020	Révision au titre du BP 2021	total cumulé	Crédits de paiements antérieurs à 2021	Crédits de paiement ouverts en 2021	Restes à financer au-delà de 2021
200201	Amélioration continue des sites	2019-2028	144,0	-4,3	139,7	26,1	22,1	91,5
201301	Extension des consignes de tri des centres	2019-2024	130,2	-26,9	103,3	56,4	31,2	15,7
200301	Construction de l'UVE du site Ivry/Paris13	2019-2026	624,7	-0,8	623,9	212,6	144,7	266,6
201101	Rénovation du site de Saint-Ouen	2019-2024	207,8	-0,4	207,4	71,7	48,5	87,2
201601	Reconstruction du site de Romainville-Bobigny	2019-2028	193,8	10,7	204,5	3,2	2,7	198,6
200502	Cométhanisation et méthanisation	2019-2025	53,0	-0,3	52,6	5,6	7,2	39,8
201903	Plans de prévention	2019-2027	47,0	7,5	54,5	2,1	12,2	40,1
201902	Gestion du Sycotom	2019-2028	15,6	-0,2	15,3	1,8	3,8	9,7
201904	Biodéchets	2019-2028	11,3	-1,3	10,0	0,6	0,3	9,0
<b>Total APCP</b>			<b>1 427,4</b>	<b>-16,1</b>	<b>1 411,3</b>	<b>380,1</b>	<b>272,9</b>	<b>758,3</b>
<i>Opérations sous mandats (SIAAP et SIGEIF)</i>							6,5	
<b>Total PPI</b>							<b>279,5</b>	

### B) Les dépenses d'équipement : 279,5 M€ / 276,3 M€ budgétés 2020

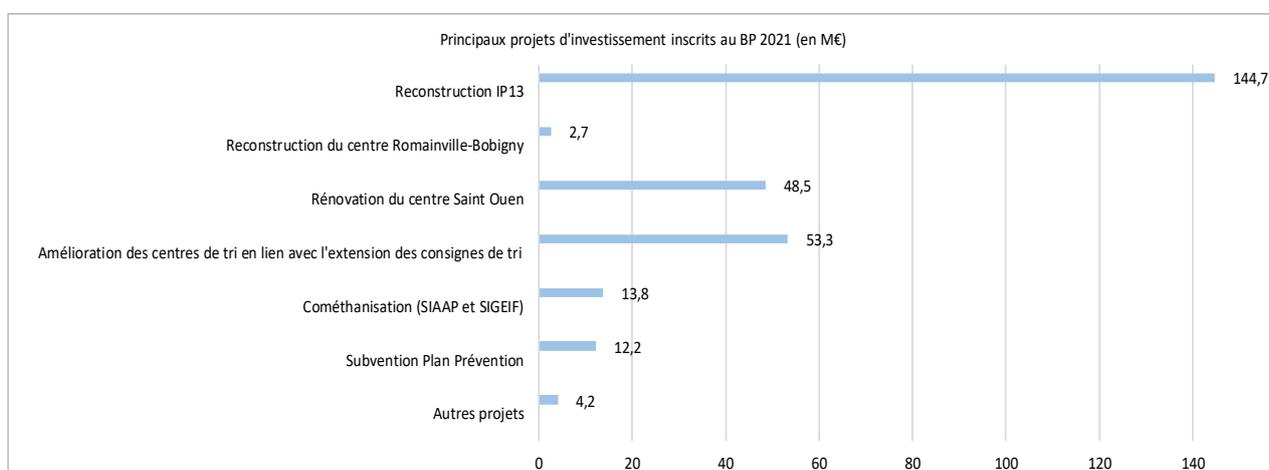
Ce budget s'inscrit dans le PPI global dont les principaux projets<sup>2</sup> sont :

Projets	Délibération de lancement de procédure	Fin prévisionnelle	Montant en M€
Reconstruction UVE IP13	C07-a du 22/06/2011	2025	813,9
Rénovation du centre Saint Ouen	C06-a1 du 04/12/2013 (TF) C05-a1 du 08/12/2014 (IU) II-c4 du 17/12/2015 (TER)	2024	280,7
Reconstruction du centre Romainville-Bobigny	C 3680 du 12/02/2021	2026	200,0
extension des consignes de tri du centre de Paris 17	C07-C1 du 19/06/2013	2021	78,4
extension des consignes de tri du centre de Nanterre	C3172 du 30 mars 2017	2021	44,9
extension des consignes de tri du centre de Paris 15	CII-e2 du 27/06/2016	2021	21,0

<sup>2</sup> Les montants du tableau prennent en compte l'ensemble des dépenses réalisées et à venir depuis le début du chantier (hors études) alors que les APCP, ayant été mises en place en 2019, ne prennent que les dépenses à partir de 2019.



Pour 2021, les dépenses d'équipement sont évaluées à 279,5 M€ par rapport à un réalisé 2020 de 200 M€. Les principaux projets sont :



- **Amélioration continue des UIOM planifiée en 2021 :**

**Isséane**

- Audit énergétique du site et proposition d'optimisation (projet 2020 décalé en 2021).
- Divers petits travaux de génie civil (prévus en 2020 et décalés suite COVID)
- Programmation et intégration dans le contrôle commande du site des variateurs des pompes eau de Seine (économie de prélèvement d'eau).
- Lancement d'une étude de faisabilité sur le passage au gaz des bruleurs de démarrage/arrêt des chaudières (actuellement alimentés en fioul domestique)
- Lancement d'une étude de faisabilité sur la mise en place d'un réactif dédié pour le traitement du mercure dans les fumées, dans l'objectif de la mise en application pour fin 2023 de la nouvelle réglementation européenne (BREF Incinération issu de la Directive IED).
- Divers petits travaux d'amélioration continu en électricité (installation de coffrets électriques complémentaires pour les travaux de maintenance, ...)

**Ivry-Paris XIII**

- Finalisation du renforcement du système de protection incendie du site (levée de réserves, réception)
- Travaux de métallerie/serrurerie pour améliorer les accès de certains équipements

- Mise en place de poutres anti-chute dans les travées de déchargement (sous réserve de compatibilité avec la structure béton existante)

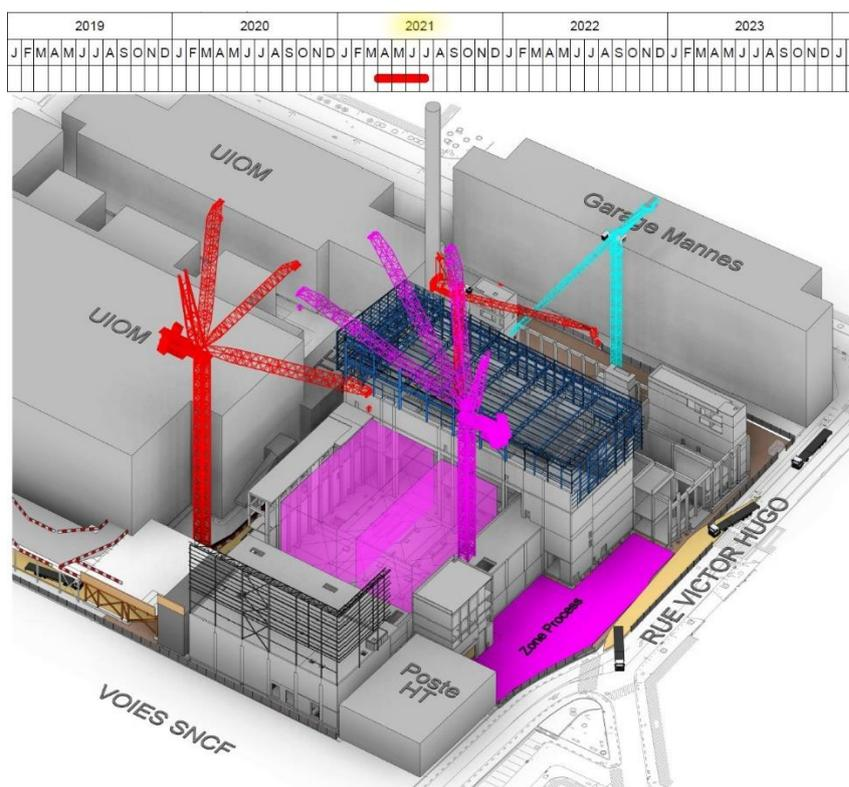
### Saint Ouen

- Etude du renforcement de la protection incendie de la fosse OM et des trémies (meilleure sécurisation de l'UVE)
- Lancement d'une étude de faisabilité sur le passage au gaz des brûleurs de démarrage/arrêt des chaudières (actuellement alimentés en fioul domestique)
- Lancement d'une étude de faisabilité sur la mise en place d'un réactif dédié pour le traitement du mercure dans les fumées, dans l'objectif de la mise en application pour fin 2023 de la nouvelle réglementation européenne (BREF Incinération issu de la Directive IED).

### La reconstruction du centre Ivry-Paris XIII

Le chantier de réalisation de l'UVE a entamé fin 2020 sa troisième année et la construction se poursuivra jusqu'au début de l'année 2024. Les premiers essais à froid (installations électriques) débuteront dès l'automne 2022 et les essais à chaud mi 2023. La Mise en Service Industrielle à charge nominale est actuellement prévue fin mars 2024. C'est à cette échéance que l'UIOM sera mise définitivement à l'arrêt pour être ensuite déconstruite (durée prévisionnelle de 14 mois).

Le montage des équipements de process a débuté à partir de janvier 2021.



*Situation du chantier à mi 2021 (les 2 volumes mauves correspondent aux emprises de 2 lignes de traitement, fours-chaudières et équipements de traitement des fumées)*

- Centre de valorisation énergétique de Saint-Ouen

#### Le nouveau traitement des fumées.

La ligne 2 a été arrêtée en février 2021 pour une durée de 5 mois. Ces travaux étaient programmés en 2020 mais ont dû être décalés en raison de la pandémie et de l'impact sur la fourniture de vapeur à CPCU.

### **L'intégration architecturale et paysagère**

Le nouvel habillage du bâtiment de la fosse OM sera achevé à l'été 2021.

Par ailleurs, en 2021, les principaux travaux attendus sont les suivants :

- Clos couvert du bâtiment côté rue Ardoin.
- Fin du gros œuvre du nouveau bâtiment administratif en front de Seine.
- Réalisation des fondations nécessaires à la couverture de la rampe d'accès des bennes de collectes de déchets.
- Réalisation de 3 piles porteuses du futur convoyeur des mâchefers au-dessus de la RD1 (système de rechargement fluvial des mâchefers)

### **Gestion des effluents industriels**

La mise en service de ce premier étage de traitement est prévu début 2021 suite à la fin des travaux en 2020. Les travaux du deuxième étage de traitement seront également réalisés en 2021.

- **Centre de traitement multifilière de Romainville / Bobigny**

La décision de déclaration sans suite de la procédure d'attribution du marché public global de performances prise fin 2020, le renouvellement des conseils municipaux et des instances du Syctom a conduit au rapprochement des différentes parties prenantes directement impliquées dans la nouvelle définition d'un projet durable pour le centre de Romainville / Bobigny.

En effet, du fait des évolutions du contexte de la gestion des déchets pour le Syctom depuis le lancement de la procédure d'attribution d'un marché public de conception / réalisation / exploitation, des ajustements sont apparus nécessaires afin de simplifier le programme et optimiser les coûts, sans toutefois remettre en question le cœur du projet et ses principales caractéristiques, qui font l'objet d'échanges continus avec le territoire depuis 2017 :

- La mise en œuvre du transport fluvial avec la création d'une capacité portuaire au bord du canal de l'Ourcq permettant l'évacuation par la voie fluviale de la majorité des flux sortants (ordures ménagères résiduelles et matériaux majoritaires issus de la collecte sélective) est maintenue.
- Les typologies de déchets réceptionnés (ordures ménagères résiduelles, collectes sélectives multimatériaux et déchets alimentaires) ainsi que les capacités de traitement du centre sont conservées.
- Le projet maintient toutes ses exigences d'un point de vue environnemental et architectural (maîtrise des nuisances et insertion urbaine de qualité).
- Enfin, le projet de réaliser une ressourcerie et une déchèterie est enrichi pour créer un véritable pôle d'économie circulaire.

Les ajustements envisagés pour assurer la réalisation du projet dans le cadre de nouvelle(s) procédure(s) de consultation(s) des entreprises portent sur les points suivants, par rapport à la version initiale :

- La suppression des pré-traitements initialement prévus pour les ordures ménagères et les déchets alimentaires ;
- Le maintien de l'accès actuel au site (et la suppression d'un carrefour à créer au niveau du viaduc sur l'ex-RN3), qui permet de simplifier le programme ;

- La création, autour de la déchetterie et ressourcerie déjà intégrées au projet initial, d'un véritable pôle d'économie circulaire ambitieux, proposant de nouveaux services aux habitants du territoire.

Les crédits inscrits en 2021 permettront de prévoir l'accompagnement juridique et technique lié à ce projet ajusté

- **Partenariat d'Innovation Syctom – SIAAP / Projet Cométhanisation**

La phase 1 de recherche et essais en laboratoire sur la co-méthanisation de boues, de FOR et de fumiers équins, ainsi que sur la minimisation et sur la valorisation des sous-produits a été menée en 2018 et 2019 : elle a permis de définir quatre filières de traitement inédites. À son issue, deux d'entre-elles ont été retenues par le Syctom et par le SIAAP sur la base de plusieurs critères techniques et économiques. La Phase 2, qui a débuté en avril 2020, vise à construire et exploiter deux unités pilotes sur les sites du SIAAP mettant en œuvre ces deux filières. L'une est implantée à Seine Valenton, dans le Val-de-Marne, l'autre à Seine Grésillons dans les Yvelines.

- **Co maitrise d'ouvrage Syctom – SIGEIF / Projet méthanisation Gennevilliers**

Le montage de type concessif est l'outil qui a été choisi pour répondre au besoin propre de chacun des deux syndicats (traitement et valorisation des déchets pour le Syctom et activité touchant au gaz pour le SigEIF) qui ont créé à ce titre un groupement d'autorités concédantes. En 2020, l'appel à candidatures a été lancé en avril et quatre candidats ont été agréés en octobre. L'année 2021 sera consacrée à la procédure (réception et analyse des offres, auditions, ...) avec le choix d'un délégataire. Les conditions économiques de ce contrat devront se situer dans les ordres de grandeur des coûts de traitement actuels des biodéchets.

- **Centres de tri – adaptation des centres à l'extension des consignes de tri**

Centre de tri de Paris XV

Suite à une période d'essai en charge, la réception administrative des travaux du centre s'effectuera à la fin du 1<sup>er</sup> trimestre 2021, après la vérification de ses performances sur une durée de 6 mois.

Centre de tri de Nanterre

La pandémie et ses conséquences ont généré un retard d'environ 5 mois sur l'opération. Les travaux qui devaient s'achever fin 2020 se termineront au printemps 2021 et seront suivis par le démarrage de la nouvelle ligne de tri des déchets. La réception administrative des travaux du centre s'effectuera fin 2021.

- **Centres de tri – amélioration, continue**

La méthodologie d'une maintenance assurée par les exploitants des centres de tri sur l'ensemble du patrimoine soumis à la gestion technique sera déployée sur le centre de Romainville en 2021 et devrait conduire à la passation de deux marchés d'Assistance à Maîtrise d'Ouvrage et de Missions de Contrôle Technique et de Conformité Machines au premier semestre 2021.

En 2020 par l'intermédiaire d'un marché auprès d'un prestataire de l'UGAP, le Syctom a audité l'ensemble des systèmes de GMAO (Gestion de la maintenance assistée par ordinateur) déployés sur les centres de tri.

Enfin, le diagnostic réalisé sur la GMAO a démontré la nécessité de formaliser une charte Syctom définissant les objectifs suivant :

- Assurer la traçabilité des actions de maintenance d'un centre tout du long de sa durée de vie quel que soit l'exploitant.
- Homogénéiser la gestion des opérations de maintenance entre les centres avec des définitions communes des opérations curatives, préventives, prédictives, ..., et sur la gestion des stocks de pièces détachées.
- Définir l'arborescence des GMAO et des gammes de maintenance associées.
- Définir l'interface « homme - machine » entre l'opérateur de maintenance et la GMAO.
- Disposer d'une vision plus précise des coûts réels de maintenance au-delà de la vision restrictive du GER et contractuelle.

Ces prestations feront l'objet, en 2021, d'une prestation d'assistance à maîtrise d'ouvrage.

- Démarche sécurité dans les centres

Accompagné par l'Institut pour une Culture de Sécurité Industrielle (ICSI), le Syctom a réalisé son diagnostic partagé, première étape visant à mieux intégrer la sécurité dans la culture d'entreprise du Syctom. La suite de la démarche consiste à élaborer un programme d'action. Il sera réalisé en 2021 et prendra en compte des résultats de l'étude sur la gestion de crise.

*Concernant la sûreté des installations et la gestion de crise*, le Syctom développera un plan actualisé de gestion de crise et de continuité d'activité pour un délai de réalisation de 6 mois. Dans ce cadre un travail sur la cyber sécurité de l'UIOM d'Isséane sera mené en 2021.

*Concernant la sécurisation de la fonction de déchargement des déchets dans les centres*, les solutions déployées et éprouvées sur l'UIOM de Saint Ouen, à savoir l'installation d'ilots de séparation des alvéoles de déchargement, de gardes corps, de barres antichute et de barrières de quai et l'installation de la vidéo protection seront déployées sur le site de l'UIOM d'Isséane en 2021.

*Concernant La réalisation de travaux d'amélioration de la prise en compte du risque incendie*, les travaux d'amélioration de la protection de la fosse seront terminés mi-2021 sur l'UIOM d'Ivry sur Seine. Une protection sera réalisée sur le stockage amont du centre de Sevran (canons et stockage incendie). Enfin, un audit en matière de sécurité incendie (protection et/ou détection) est prévu en 2021 pour les sites de Sevran, Isséane et Paris 15.

- Prévention, sensibilisation et communication (6,7 M€)

L'effort est maintenu sur le soutien aux collectivités en subvention d'équipement, qu'il s'agisse de matériels ou d'études. Et une nouvelle dynamique s'ouvre en communication avec l'ouverture d'un espace d'information et de sensibilisation à destination de tous rue du château des Rentiers à Paris dans le 13ème arrondissement, l'aménagement des parcours de visites pour les sites d'Isséane et Paris 15, la refonte des outils de sensibilisation comme la valise de TOM et la valise du tri.

### **C) Le remboursement de la dette : 32,5 M€ / 30 M€ budgétés en 2020**

Les crédits prévus en 2021 s'élèvent à 32,5 M€ conformément au plan pluri annuel d'investissement.

### **D) Les opérations d'ordre et autres opérations : 12,2 M€ / 20,9 M€ budgétés en 2020**

Il s'agit d'opérations comptables correspondant à la reprise de subventions transférables au compte de résultat, de transferts patrimoniaux et de dépôts de garanties.



DELIBÉRATION N° C 3699

adoptée à la majorité avec 60 voix pour, 4 abstentions et 1 ne prenant pas part au vote

*L'an deux mille vingt et un, le deux avril à neuf heures, se sont réunis, en visioconférence conformément à l'ordonnance n° 2020-391 du 1er avril 2020, les membres du Comité Syndical du Syctom l'agence métropolitaine des déchets ménagers, régulièrement convoqués le 24 mars 2021, sous la Présidence de Monsieur Eric CESARI, Président du Syctom l'agence métropolitaine des déchets ménagers.*

Secrétaire de séance : Yvon LEJEUNE

Date de la convocation	24 mars 2021
Nombre de délégués en exercice :	90
Présents :	54

**OBJET :** Approbation du Budget Primitif de 2021

**Etaient présents :**

M. CESARI	M. DUPREY
M. BACHELAY	M. EL KOURADI
Mme BARODY-WEISS	M. FAUCONNET
Mme BELHOMME	M. GORY
M. BEN MOHAMED	M. GOVCIYAN
M. BOHBOT	M. JABOUIN
M. BOUAMRANE	Mme LAHOUASSA
M. BOUYSSOU	M. LASCOUX
Mme BROSEL	M. LAUSSUCQ
M. BUDAKCI	M. LE GAC
M. CAEDDU	M. LEJEUNE
M. CHEVALIER	M. LETISSIER
M. CHIBANE	Mme LIBERT ALBANEL
Mme CLAVEAU	Mme MABCHOUR
Mme COULTER	Mme MAGNE
Mme CROCHETON-BOYER	M. MARSEILLE
M. DELEPIERRE	Mme MENDES
Mme DESCHIENS	M. PAIN
M. DUMONT	M. PELAIN

M. PINARD  
Mme PULVAR  
M. RAIFAUD  
Mme REIGADA  
M. SANTINI  
Mme SEBAIHI  
M. SIMONDON  
M. SITBON

Mme SPANO  
Mme TERLIZZI  
M. THEVENOT  
Mme TOLLARD  
Mme VASA  
M. VAUGLIN  
Mme ZOUAOUI

**Etaient suppléés :**

M. BAGUET par M. MATHIOUDAKIS

**Etaient absents excusés :**

Mme ABOMANGOLI  
Mme AKIYAW  
M. AQUA  
M. BERDOATI  
M. BLOT  
M. BOULARD  
M. CANAL  
M. CHIAKH  
M. CHICHE  
M. DAVIAUD  
M. FERREIRA  
M. FRANCHI  
M. GENESTIER

Mme HERRATI  
M. JAMET-FOURNIER  
Mme KOUASSI  
M. LAMARCHE  
Mme LAVILLE  
Mme LECOUTURIER  
Mme MONTSENY  
M. PERNOT  
Mme PETIT  
M. REDLER  
M. SOFI  
M. TORO

**Excusés ayant donné pouvoirs :**

M. BADINA-SERPETTE a donné pouvoir à M. LETISSIER  
Mme BAKHTI-ALOUT a donné pouvoir à M. CESARI  
M. COUMET a donné pouvoir à M. SITBON  
M. DAGNAUD a donné pouvoir à M. SIMONDON  
Mme DATI a donné pouvoir à M. LAUSSUCQ  
Mme EL AARAJE a donné pouvoir à M. SIMONDON

Mme GARNIER a donné pouvoir à Mme LAHOUASSA  
M. GILLET a donné pouvoir à Mme ZOUAOUI  
Mme KOMITES a donné pouvoir à Mme BROSSEL  
M. MESSOUSSI a donné pouvoir à M. DUPREY  
Mme PRIMET a donné pouvoir à Mme ZOUAOUI



## EXPOSE DES MOTIFS

Le vote du Budget Primitif 2021 met en œuvre les orientations présentées au Débat d'Orientation Budgétaire 2021 du 12 février 2021, à savoir, un équilibre du budget de fonctionnement supportant la hausse de la TGAP et mobilisant de manière strictement nécessaire les contributions des collectivités adhérentes, une poursuite de la progression des investissements portés à 279 M€ et une montée en puissance du recours à l'emprunt à 194 M€.

Dans le cadre du budget primitif 2019, le Sycotom avait mis en place un pilotage de la programmation pluriannuelle des investissements en initiant les Autorisations de Programme et Crédits de Paiement (AP/CP). Le vote du Budget Primitif 2021 est l'occasion d'actualiser les AP/CP sur l'ensemble des projets en cours selon l'avancée des travaux.

## DECISION

**LE COMITE,**

Vu le Code Général des Collectivités Territoriales et notamment ses articles L 2311-1 et suivants et L 5212-18 et suivants,

Vu la délibération n° C 3425 du 20 décembre 2018 relative à la mise en place des Autorisations de Programme et Crédits de Paiement (AP/CP),

Vu la délibération n° C 3679 du 12 février 2021 relative au débat d'orientations budgétaires 2021,

Vu le rapport budgétaire et le projet de budget 2021 adressés aux membres du Comité,

Vu la Nomenclature Comptable M14,

Après examen du rapport budgétaire adressé aux membres du Comité,

Le Président entendu,

Après en avoir délibéré,

**DECIDE**

**Article 1** : le Budget Primitif du Sycotom, au titre de l'exercice 2021, est voté par nature.

**Article 2** : le présent budget est adopté par :

- chapitre pour la section de fonctionnement ;
- chapitre opération pour la section d'investissement.

**Article 3** : le présent Budget Primitif est arrêté à :

Section de fonctionnement	381 214 344,30 €
Section d'investissement	324 174 132,02 €
<b>TOTAL</b>	<b>705 388 476,32 €</b>

**Article 4** : de voter les AP/CP tel que présenté ci-dessous :

Numéro du Programme	Montants en €		Montant des AP			Montant des CP		
	Intitulé de l'AP	Durée	Pour mémoire AP votée en 2020	Révision au titre du BP 2021	total cumulé	Crédits de paiements antérieurs à 2021	Crédits de paiement ouverts en 2021	Restes à financer au-delà de 2021
200201	Amélioration continue des sites	2019-2028	144 012 613,57	- 4 281 110,88	139 731 502,69	26 071 085,19	22 149 108,31	91 511 309,19
201301	Extension des consignes de tri des centres	2019-2024	130 222 069,32	- 26 878 037,46	103 344 031,86	56 427 450,54	31 180 741,32	15 735 840,00
200301	Construction de l'UVE du site Ivry/Paris13	2019-2026	624 715 557,76	- 785 673,07	623 929 884,69	212 583 544,43	144 712 185,70	266 634 154,56
201101	Rénovation du site de Saint-Ouen	2019-2024	207 769 910,75	- 409 142,34	207 360 768,41	71 667 426,25	48 537 246,74	87 156 095,42
201601	Reconstruction du site de Romainville-Bobigny	2019-2028	193 826 374,22	- 10 717 764,79	204 544 139,01	3 249 629,88	2 701 109,12	198 593 400,01
200502	Cométhanisation et méthanisation	2019-2025	52 975 154,18	- 332 485,91	52 642 668,27	5 582 989,62	7 247 826,65	39 811 852,00
201903	Plans de prévention	2019-2027	46 987 116,40	- 7 469 545,93	54 456 662,33	2 094 442,37	12 225 124,88	40 137 095,08
201902	Gestion du Sycotom	2019-2028	15 586 861,10	- 240 161,62	15 346 699,48	1 817 325,12	3 822 332,26	9 707 042,10
201904	Biodéchets	2019-2028	11 272 100,00	- 1 315 000,00	9 957 100,00	597 500,00	329 600,00	9 030 000,00
<b>TOTAL</b>			<b>1 427 367 757,30</b>	<b>- 16 054 300,56</b>	<b>1 411 313 456,74</b>	<b>380 091 393,40</b>	<b>272 905 274,98</b>	<b>758 316 788,36</b>

**Article 5** : le Président est chargé de l'exécution de la présente délibération et est autorisé à accomplir tous les actes et toutes diligences nécessaires.

Eric CESARI



Président du Sycotom

Vice-Président de la Métropole du Grand Paris

*La délibération peut faire l'objet d'un recours administratif devant le Président du Sycotom dans un délai de 2 mois à compter de sa publication. Un recours contentieux peut également être introduit devant le Tribunal Administratif de Paris, dans un délai de 2 mois à compter de la publication de la décision ou à compter de la décision de l'administration si un recours administratif a été préalablement déposé.*

Certifié exécutoire après transmission en Préfecture le :  
et publication le :

**REPUBLIQUE FRANÇAISE**

**SYCTOM, L'AGENCE METROPOL. DES DECHETS - SYCTOM, L'AGENCE  
METROPOL. DES DECHETS (1)**

**AGREGE AU BUDGET PRINCIPAL DE (2)**

Numéro SIRET : 25750007400030

POSTE COMPTABLE : DRFIP - Autres ETS locaux

**M. 14**

**Budget primitif  
voté par nature**

**BUDGET : BUDGET SYCTOM (3)**

**ANNEE 2021**

(1) Indiquer la nature juridique et le nom de la collectivité ou de l'établissement (commune, CCAS, EPCI, syndicat mixte, etc).

(2) A renseigner uniquement pour les budgets annexes.

(3) Indiquer le budget concerné : budget principal ou libellé du budget annexe.

# Sommaire

## I - Informations générales (6)

A - Informations statistiques, fiscales et financières	4
B - Modalités de vote du budget	5

## II - Présentation générale du budget

A1 - Vue d'ensemble - Sections	6
A2 - Vue d'ensemble - Section de fonctionnement - Chapitres	7
A3 - Vue d'ensemble - Section d'investissement - Chapitres	9
B1 - Balance générale du budget - Dépenses	11
B2 - Balance générale du budget - Recettes	13

## III - Vote du budget

A1 - Section de fonctionnement - Détail des dépenses	15
A2 - Section de fonctionnement - Détail des recettes	18
B1 - Section d'investissement - Détail des dépenses	19
B2 - Section d'investissement - Détail des recettes	21
B3 - Opérations d'équipement - Détail des chapitres et articles	23

## IV - Annexes (7)

### A - Eléments du bilan

A1 - Présentation croisée par fonction (1)	36
A1.1 - Présentation croisée par fonction - Détail fonctionnement	40
A1.2 - Présentation croisée par fonction - Détail investissement	62
A2.1 - Etat de la dette - Détail des crédits de trésorerie	94
A2.2 - Etat de la dette - Répartition par nature de dette	95
A2.3 - Etat de la dette - Répartition des emprunts par structure de taux	103
A2.4 - Etat de la dette - Typologie de la répartition de l'encours	105
A2.5 - Etat de la dette - Détail des opérations de couverture	106
A2.6 - Etat de la dette - Dette pour financer l'emprunt d'un autre organisme	108
A2.7 - Etat de la dette - Autres dettes	109
A3 - Méthodes utilisées pour les amortissements	110
A4 - Etat des provisions	112
A5 - Etalement des provisions	113
A6.1 - Equilibre des opérations financières - Dépenses	114
A6.2 - Equilibre des opérations financières - Recettes	115
A7.1.1 - Etats des dépenses et recettes des services d'eau et d'assainissement - Fonctionnement (2)	117
A7.1.2 - Etats des dépenses et recettes des services d'eau et d'assainissement - Investissement (2)	118
A7.2.1 - Etats de la répartition de la TEOM - Fonctionnement (3)	119
A7.2.2 - Etats de la répartition de la TEOM - Investissement (3)	120
A8 - Etat des charges transférées	121
A9 - Détail des opérations pour le compte de tiers	122

### B - Engagements hors bilan

B1.1 - Etat des emprunts garantis par la commune ou l'établissement (4)	124
B1.2 - Calcul du ratio d'endettement relatif aux garanties d'emprunt	125
B1.3 - Etat des contrats de crédit-bail	126
B1.4 - Etat des contrats de partenariat public-privé	127
B1.5 - Etat des autres engagements donnés	128
B1.6 - Etat des engagements reçus	129
B1.7 - Subventions versées dans le cadre du vote du budget (5)	130
B2.1 - Etat des autorisations de programme et des crédits de paiement afférents	132
B2.2 - Etat des autorisations d'engagement et des crédits de paiement afférents	133
B3 - Emploi des recettes grevées d'une affectation spéciale	134

### C - Autres éléments d'informations

C1 - Etat du personnel	135
C2 - Liste des organismes dans lesquels a été pris un engagement financier (4)	139
C3.1 - Liste des organismes de regroupement auxquels adhère la commune ou l'établissement	140
C3.2 - Liste des établissements publics créés	141
C3.3 - Liste des services individualisés dans un budget annexe	142
C3.4 - Liste des services assujettis à la TVA et non érigés en budget annexe	143

### D - Décision en matière de taux de contributions directes - Arrêté et signatures

D1 - Décision en matière de taux de contributions directes	144
--	-----

- (1) Cette présentation est obligatoire pour les communes de 3 500 habitants et plus (art. L. 2312-3 du CGCT), les groupements comprenant au moins une commune de 3 500 habitants et plus (art. R. 5211-14 du CGCT) et leurs établissements publics. Elle n'a cependant pas à être produite par les services et activité unique érigés en établissement public ou budget annexe. Les autres communes et établissements peuvent les présenter de manière facultative.
- (2) Cet état ne peut être produit que par les communes dont la population est inférieure à 500 habitants et qui gèrent les services de distribution de l'eau potable et d'assainissement sous forme de régie simple sans budget annexe (art. L. 2221-11 du CGCT).
- (3) Cet état est obligatoirement produit par les communes et groupements de communes de 10 000 habitants et plus ayant institué la TEOM et assurant au moins la collecte des déchets ménagers (art. L. 2313-1 du CGCT).
- (4) Ces états ne sont obligatoires que pour les communes de 3 500 habitants et plus (art. L. 2313-1 du CGCT), les groupements comprenant au moins une commune de 3 500 habitants et plus (art. L. 5211-36 du CGCT, art. L. 5711-1 du CGCT) et leurs établissements publics.
- (5) Si la commune ou l'établissement décide d'attribuer des subventions dans le cadre du budget dans les conditions décrites à l'article L. 2311-7 du CGCT.
- (6) Les associations syndicales autorisées doivent utiliser leur état particulier « *Informations générales* » annexé à l'arrêté n° NOR : INTB1237402A, relatif au cadre budgétaire et comptable applicable aux associations syndicales autorisées.
- (7) Les associations syndicales autorisées remplissent et joignent uniquement les états qui les concernent au titre de l'exercice et au titre du détail des comptes de bilan.

Préciser, pour chaque annexe, si l'état est sans objet le cas échéant.

<b>Code INSEE</b> 75113	<b>SYCTOM, L'AGENCE METROPOL. DES DECHETS</b> <b>BUDGET SYCTOM</b>	<b>BP</b> <b>2021</b>
----------------------------	---	--------------------------

<b>I – INFORMATIONS GENERALES</b>	<b>I</b>
<b>INFORMATIONS STATISTIQUES, FISCALES ET FINANCIERES</b>	<b>A</b>

Informations statistiques	Valeurs
Population totale (colonne h du recensement INSEE) :	5823031
Nombre de résidences secondaires (article R. 2313-1 <i>in fine</i> ) :	1
Nom de l'EPCI à fiscalité propre auquel la commune adhère :	

Potentiel fiscal et financier (1)		Valeurs par hab. (population DGF)	Moyennes nationales du potentiel financier par habitants de la strate
Fiscal	Financier		
0.00	0.00	0.00	0.00

Informations financières – ratios (2)		Valeurs	Moyennes nationales de la strate (3)
1	Dépenses d'exploitation / Dépenses réelles de fonctionnement	79.23	
2	Produit d'exploitation domaine / Recettes réelles de fonctionnement	87.16	
3	Transferts reçus / Recettes réelles de fonctionnement		
4	Emprunts réalisés / Dépenses d'équipement brut	61.76	
5	Encours de la dette	728638090.21	

Dans l'ensemble des tableaux, les cases grisées ne doivent pas être remplies.

(1) Il s'agit du potentiel fiscal et du potentiel financier définis à l'article L. 2334-4 du code général des collectivités territoriales qui figurent sur la fiche de répartition de la DGF de l'exercice N-1 établie sur la base des informations N-2 (transmise par les services préfectoraux).

(2) Les ratios 1 à 6 sont obligatoires pour les communes de 3 500 habitants et plus et leurs établissements publics administratifs ainsi que pour les EPCI dotés d'une fiscalité propre comprenant au moins une commune de 3 500 habitants et plus.

Les ratios 7 à 10 sont obligatoires pour les communes de 10 000 habitants et plus et leurs établissements publics administratifs ainsi que pour les EPCI dotés d'une fiscalité propre comprenant au moins une commune de 10 000 habitants et plus (cf. articles L. 2313-1, L. 2313-2, R. 2313-1, R. 2313-2 et R. 5211-15 du CGCT). Pour les caisses des écoles, les EPCI non dotés d'une fiscalité propre et les syndicats mixtes associant exclusivement des communes et des EPCI, il conviendra d'appliquer les ratios prévus respectivement par les articles R. 2313-7, R. 5211-15 et R. 5711-3 du CGCT.

(3) Il convient d'indiquer les moyennes de la catégorie de l'organisme en cause (commune, communauté urbaine, communauté d'agglomération, ...) et les sources d'où sont tirées les informations (statistiques de la direction générale des collectivités locales ou de la direction générale de la comptabilité publique). Il s'agit des moyennes de la dernière année connue.

<b>I – INFORMATIONS GENERALES</b>	<b>I</b>
<b>MODALITES DE VOTE DU BUDGET</b>	<b>B</b>

I – L'assemblée délibérante a voté le présent budget par nature :

- au niveau (1) du chapitre pour la section de fonctionnement,
- au niveau (1) du chapitre pour la section d'investissement.
  - avec (2) les chapitres « opérations d'équipement » de l'état III B 3.
  - sans (3) vote formel sur chacun des chapitres.

La liste des articles spécialisés sur lesquels l'ordonnateur ne peut procéder à des virements d'article à article est la suivante :

II – En l'absence de mention au paragraphe I ci-dessus, le budget est réputé voté par chapitre, et, en section d'investissement, sans chapitre de dépense « opération d'équipement ».

III – Les provisions sont (4) semi-budgétaires (pas d'inscriptions en recettes de la section d'investissement) .

IV – La comparaison avec le budget précédent (cf. colonne « Pour mémoire ») s'effectue par rapport à la colonne du budget (5) cumulé de l'exercice précédent.

V – Le présent budget a été voté (6) sans reprise des résultats de l'exercice N-1.

(1) A compléter par « du chapitre » ou « de l'article ».

(2) Indiquer « avec » ou « sans » les chapitres opérations d'équipement.

(3) Indiquer « avec » ou « sans » vote formel.

(4) A compléter par un seul des deux choix suivants :

- semi-budgétaires (pas d'inscription en recette de la section d'investissement),
- budgétaires (délibération n° ..... du .....).

(5) Indiquer « primitif de l'exercice précédent » ou « cumulé de l'exercice précédent ».

(6) A compléter par un seul des trois choix suivants :

- sans reprise des résultats de l'exercice N-1,
- avec reprise des résultats de l'exercice N-1 après le vote du compte administratif N-1,
- avec reprise anticipée des résultats de l'exercice N-1.

<b>II – PRESENTATION GENERALE DU BUDGET</b>	<b>II</b>
<b>VUE D'ENSEMBLE</b>	<b>A1</b>

**FONCTIONNEMENT**

		DEPENSES DE LA SECTION DE FONCTIONNEMENT	RECETTES DE LA SECTION DE FONCTIONNEMENT
<b>V</b>	<b>O</b>		
<b>T</b>	<b>E</b>	381 214 344,30	381 214 344,30

+

+

+

<b>R</b>	<b>E</b>	0,00	0,00
<b>P</b>	<b>R</b>		
<b>O</b>	<b>T</b>	(si déficit)	(si excédent)
<b>R</b>	<b>S</b>	0,00	0,00

=

=

=

<b>TOTAL DE LA SECTION DE FONCTIONNEMENT (3)</b>	<b>381 214 344,30</b>	<b>381 214 344,30</b>
--	-----------------------	-----------------------

**INVESTISSEMENT**

		DEPENSES DE LA SECTION D'INVESTISSEMENT	RECETTES DE LA SECTION D'INVESTISSEMENT
<b>V</b>	<b>O</b>		
<b>T</b>	<b>E</b>	324 174 132,02	324 174 132,02

+

+

+

<b>R</b>	<b>E</b>	0,00	0,00
<b>P</b>	<b>R</b>		
<b>O</b>	<b>T</b>	(si solde négatif)	(si solde positif)
<b>R</b>	<b>S</b>	0,00	0,00

=

=

=

<b>TOTAL DE LA SECTION D'INVESTISSEMENT (3)</b>	<b>324 174 132,02</b>	<b>324 174 132,02</b>
---	-----------------------	-----------------------

**TOTAL**

<b>TOTAL DU BUDGET (3)</b>	<b>705 388 476,32</b>	<b>705 388 476,32</b>
----------------------------	-----------------------	-----------------------

(1) Au budget primitif, les crédits votés correspondent aux crédits votés lors de cette étape budgétaire. De même, pour les décisions modificatives et le budget supplémentaire, les crédits votés correspondent aux crédits votés lors de l'étape budgétaire sans sommation avec ceux antérieurement votés lors du même exercice.

(2) A servir uniquement en cas de reprise des résultats de l'exercice précédent, soit après le vote du compte administratif, soit en cas de reprise anticipée des résultats.

Les restes à réaliser de la section de fonctionnement correspondent en dépenses, aux dépenses engagées non mandatées et non rattachées telles qu'elles ressortent de la comptabilité des engagements et en recettes, aux recettes certaines n'ayant pas donné lieu à l'émission d'un titre et non rattachées (R. 2311-11 du CGCT).

Les restes à réaliser de la section d'investissement correspondent en dépenses, aux dépenses engagées non mandatées au 31/12 de l'exercice précédent telles qu'elles ressortent de la comptabilité des engagements et aux recettes certaines n'ayant pas donné lieu à l'émission d'un titre au 31/12 de l'exercice précédent (R. 2311-11 du CGCT).

(3) Total de la section de fonctionnement = RAR + résultat reporté + crédits de fonctionnement votés.

Total de la section d'investissement = RAR + solde d'exécution reporté + crédits d'investissement votés.

Total du budget = Total de la section de fonctionnement + Total de la section d'investissement.

<b>II - PRESENTATION GENERALE DU BUDGET</b>	<b>II</b>
<b>SECTION DE FONCTIONNEMENT – CHAPITRES</b>	<b>A2</b>

**DEPENSES DE FONCTIONNEMENT**

Chap.	Libellé	Pour mémoire budget précédent (1)	Restes à réaliser N-1 (2)	Propositions nouvelles	VOTE (3)	TOTAL (= RAR + vote)
011	Charges à caractère général	263 167 426,74	0,00	278 035 998,38	278 035 998,38	278 035 998,38
012	Charges de personnel, frais assimilés	8 941 500,00	0,00	9 168 635,50	9 168 635,50	9 168 635,50
014	Atténuations de produits	3 889 000,00	0,00	0,00	0,00	0,00
65	Autres charges de gestion courante	15 531 153,00	0,00	10 579 300,00	10 579 300,00	10 579 300,00
656	Frais fonctionnement des groupes d'élus	0,00	0,00	0,00	0,00	0,00
<b>Total des dépenses de gestion courante</b>		<b>291 529 079,74</b>	<b>0,00</b>	<b>297 783 933,88</b>	<b>297 783 933,88</b>	<b>297 783 933,88</b>
66	Charges financières	13 683 209,07	0,00	14 000 912,88	14 000 912,88	14 000 912,88
67	Charges exceptionnelles	8 113 000,00	0,00	2 604 500,00	2 604 500,00	2 604 500,00
68	Dotations provisions semi-budgétaires (4)	4 500 000,00		0,00	0,00	0,00
022	Dépenses imprévues	0,00		0,00	0,00	0,00
<b>Total des dépenses réelles de fonctionnement</b>		<b>317 825 288,81</b>	<b>0,00</b>	<b>314 389 346,76</b>	<b>314 389 346,76</b>	<b>314 389 346,76</b>
023	Virement à la section d'investissement (5)	0,00		0,00	0,00	0,00
042	Opérat° ordre transfert entre sections (5)	62 030 281,47		66 824 997,54	66 824 997,54	66 824 997,54
043	Opérat° ordre intérieur de la section (5)	0,00		0,00	0,00	0,00
<b>Total des dépenses d'ordre de fonctionnement</b>		<b>62 030 281,47</b>		<b>66 824 997,54</b>	<b>66 824 997,54</b>	<b>66 824 997,54</b>
<b>TOTAL</b>		<b>379 855 570,28</b>	<b>0,00</b>	<b>381 214 344,30</b>	<b>381 214 344,30</b>	<b>381 214 344,30</b>

+

<b>D 002 RESULTAT REPORTE OU ANTICIPE (2)</b>	<b>0,00</b>
---	-------------

=

<b>TOTAL DES DEPENSES DE FONCTIONNEMENT CUMULEES</b>	<b>381 214 344,30</b>
--	-----------------------

**RECETTES DE FONCTIONNEMENT**

Chap.	Libellé	Pour mémoire budget précédent (1)	Restes à réaliser N-1 (2)	Propositions nouvelles	VOTE (3)	TOTAL (= RAR + vote)
013	Atténuations de charges	103 000,00	0,00	403 000,00	403 000,00	403 000,00
70	Produits services, domaine et ventes div	226 429 145,80	0,00	248 552 463,00	248 552 463,00	248 552 463,00
73	Impôts et taxes	0,00	0,00	0,00	0,00	0,00
74	Dotations et participations	37 228 000,00	0,00	36 119 000,00	36 119 000,00	36 119 000,00
75	Autres produits de gestion courante	79 803 202,19	0,00	82 573 923,40	82 573 923,40	82 573 923,40
<b>Total des recettes de gestion courante</b>		<b>343 563 347,99</b>	<b>0,00</b>	<b>367 648 386,40</b>	<b>367 648 386,40</b>	<b>367 648 386,40</b>
76	Produits financiers	0,00	0,00	100 000,00	100 000,00	100 000,00
77	Produits exceptionnels	24 583 468,96	0,00	13 465 957,90	13 465 957,90	13 465 957,90
78	Reprises provisions semi-budgétaires (4)	288 000,00		0,00	0,00	0,00
<b>Total des recettes réelles de fonctionnement</b>		<b>368 434 816,95</b>	<b>0,00</b>	<b>381 214 344,30</b>	<b>381 214 344,30</b>	<b>381 214 344,30</b>
042	Opérat° ordre transfert entre sections (5)	927 000,00		0,00	0,00	0,00
043	Opérat° ordre intérieur de la section (5)	0,00		0,00	0,00	0,00
<b>Total des recettes d'ordre de fonctionnement</b>		<b>927 000,00</b>		<b>0,00</b>	<b>0,00</b>	<b>0,00</b>
<b>TOTAL</b>		<b>369 361 816,95</b>	<b>0,00</b>	<b>381 214 344,30</b>	<b>381 214 344,30</b>	<b>381 214 344,30</b>

+

<b>R 002 RESULTAT REPORTE OU ANTICIPE (2)</b>	<b>0,00</b>
---	-------------

=

<b>TOTAL DES RECETTES DE FONCTIONNEMENT CUMULEES</b>	<b>381 214 344,30</b>
--	-----------------------

**Pour information :**

<b>AUTOFINANCEMENT PREVISIONNEL DÉGAGÉ AU PROFIT DE LA SECTION D'INVESTISSEMENT (6)</b>	<b>66 824 997,54</b>
---	----------------------

Il s'agit, pour un budget voté en équilibre, des ressources propres correspondant à l'excédent des recettes réelles de fonctionnement sur les dépenses réelles de fonctionnement. Il sert à financer le remboursement du capital de la dette et les nouveaux investissements de la commune ou de l'établissement.

(1) Cf. Modalités de vote I-B.

(2) Inscrire en cas de reprise des résultats de l'exercice précédent (après vote du compte administratif) ou si reprise anticipée des résultats.

(3) Le vote de l'organe délibérant porte uniquement sur les propositions nouvelles.

(4) Si la commune ou l'établissement applique le régime des provisions semi-budgétaires.

(5)  $DF\ 023 = RI\ 021$  ;  $DI\ 040 = RF\ 042$  ;  $RI\ 040 = DF\ 042$  ;  $DI\ 041 = RI\ 041$  ;  $DF\ 043 = RF\ 043$ .

(6) Solde de l'opération  $DF\ 023 + DF\ 042 - RF\ 042$  ou solde de l'opération  $RI\ 021 + RI\ 040 - DI\ 040$ .

<b>II – PRESENTATION GENERALE DU BUDGET</b>	<b>II</b>
<b>SECTION D'INVESTISSEMENT – CHAPITRES</b>	<b>A3</b>

**DEPENSES D'INVESTISSEMENT**

Chap.	Libellé	Pour mémoire budget précédent (1)	Restes à réaliser N-1 (2)	Propositions nouvelles	VOTE (3)	TOTAL (= RAR + vote)
010	Stocks (5)	0,00	0,00	0,00	0,00	0,00
20	Immobilisations incorporelles (sauf 204)	0,00	0,00	0,00	0,00	0,00
204	Subventions d'équipement versées	0,00	0,00	0,00	0,00	0,00
21	Immobilisations corporelles	0,00	0,00	0,00	0,00	0,00
22	Immobilisations reçues en affectation (6)	0,00	0,00	0,00	0,00	0,00
23	Immobilisations en cours	0,00	0,00	0,00	0,00	0,00
	Total des opérations d'équipement	263 414 320,12	0,00	272 905 274,98	272 905 274,98	272 905 274,98
	<b>Total des dépenses d'équipement</b>	<b>263 414 320,12</b>	<b>0,00</b>	<b>272 905 274,98</b>	<b>272 905 274,98</b>	<b>272 905 274,98</b>
10	Dotations, fonds divers et réserves	0,00	0,00	0,00	0,00	0,00
13	Subventions d'investissement	0,00	0,00	0,00	0,00	0,00
16	Emprunts et dettes assimilées	29 988 529,04	0,00	32 483 529,04	32 483 529,04	32 483 529,04
18	Compte de liaison : affectat° (BA,régie) (7)	0,00	0,00	0,00	0,00	0,00
26	Participat° et créances rattachées	150 000,00	0,00	0,00	0,00	0,00
27	Autres immobilisations financières	10 413 000,00	0,00	2 640 000,00	2 640 000,00	2 640 000,00
020	Dépenses imprévues	0,00	0,00	0,00	0,00	0,00
	<b>Total des dépenses financières</b>	<b>40 551 529,04</b>	<b>0,00</b>	<b>35 123 529,04</b>	<b>35 123 529,04</b>	<b>35 123 529,04</b>
45...	<b>Total des opé. pour compte de tiers (8)</b>	<b>2 268 532,49</b>	<b>0,00</b>	<b>6 545 328,00</b>	<b>6 545 328,00</b>	<b>6 545 328,00</b>
	<b>Total des dépenses réelles d'investissement</b>	<b>306 234 381,65</b>	<b>0,00</b>	<b>314 574 132,02</b>	<b>314 574 132,02</b>	<b>314 574 132,02</b>
040	Opérat° ordre transfert entre sections (4)	927 000,00	0,00	0,00	0,00	0,00
041	Opérations patrimoniales (4)	9 600 000,00	0,00	9 600 000,00	9 600 000,00	9 600 000,00
	<b>Total des dépenses d'ordre d'investissement</b>	<b>10 527 000,00</b>	<b>0,00</b>	<b>9 600 000,00</b>	<b>9 600 000,00</b>	<b>9 600 000,00</b>
	<b>TOTAL</b>	<b>316 761 381,65</b>	<b>0,00</b>	<b>324 174 132,02</b>	<b>324 174 132,02</b>	<b>324 174 132,02</b>

+

<b>D 001 SOLDE D'EXECUTION NEGATIF REPORTE OU ANTICIPE (2)</b>	<b>0,00</b>
--	-------------

=

<b>TOTAL DES DEPENSES D'INVESTISSEMENT CUMULEES</b>	<b>324 174 132,02</b>
---	-----------------------

**RECETTES D'INVESTISSEMENT**

Chap.	Libellé	Pour mémoire budget précédent (1)	Restes à réaliser N-1 (2)	Propositions nouvelles	VOTE (3)	TOTAL (= RAR + vote)
010	Stocks (5)	0,00	0,00	0,00	0,00	0,00
13	Subventions d'investissement (hors 138)	1 095 000,00	0,00	2 634 000,00	2 634 000,00	2 634 000,00
16	Emprunts et dettes assimilées (hors165)	171 681 741,22	0,00	194 169 806,48	194 169 806,48	194 169 806,48
20	Immobilisations incorporelles (sauf 204)	0,00	0,00	0,00	0,00	0,00
204	Subventions d'équipement versées	0,00	0,00	0,00	0,00	0,00
21	Immobilisations corporelles	0,00	0,00	0,00	0,00	0,00
22	Immobilisations reçues en affectation (6)	0,00	0,00	0,00	0,00	0,00
23	Immobilisations en cours	0,00	0,00	0,00	0,00	0,00
	<b>Total des recettes d'équipement</b>	<b>172 776 741,22</b>	<b>0,00</b>	<b>196 803 806,48</b>	<b>196 803 806,48</b>	<b>196 803 806,48</b>
10	Dotations, fonds divers et réserves (hors 1068)	10 000 589,22	0,00	44 400 000,00	44 400 000,00	44 400 000,00
1068	Excédents de fonctionnement capitalisés (9)	0,00	0,00	0,00	0,00	0,00
138	Autres subvent° invest. non transf.	0,00	0,00	0,00	0,00	0,00
165	Dépôts et cautionnements reçus	0,00	0,00	0,00	0,00	0,00
18	Compte de liaison : affectat° (BA,régie) (7)	0,00	0,00	0,00	0,00	0,00
26	Participat° et créances rattachées	0,00	0,00	0,00	0,00	0,00
27	Autres immobilisations financières	500 000,00	0,00	0,00	0,00	0,00
024	Produits des cessions d'immobilisations	0,00	0,00	0,00	0,00	0,00
	<b>Total des recettes financières</b>	<b>10 500 589,22</b>	<b>0,00</b>	<b>44 400 000,00</b>	<b>44 400 000,00</b>	<b>44 400 000,00</b>
45...	<b>Total des opé. pour le compte de tiers (8)</b>	<b>2 268 532,49</b>	<b>0,00</b>	<b>6 545 328,00</b>	<b>6 545 328,00</b>	<b>6 545 328,00</b>
	<b>Total des recettes réelles d'investissement</b>	<b>185 545 862,93</b>	<b>0,00</b>	<b>247 749 134,48</b>	<b>247 749 134,48</b>	<b>247 749 134,48</b>
021	Virement de la sect° de fonctionnement (4)	0,00	0,00	0,00	0,00	0,00
040	Opérat° ordre transfert entre sections (4)	62 030 281,47	0,00	66 824 997,54	66 824 997,54	66 824 997,54
041	Opérations patrimoniales (4)	9 600 000,00	0,00	9 600 000,00	9 600 000,00	9 600 000,00
	<b>Total des recettes d'ordre d'investissement</b>	<b>71 630 281,47</b>	<b>0,00</b>	<b>76 424 997,54</b>	<b>76 424 997,54</b>	<b>76 424 997,54</b>

**SYCTOM, L'AGENCE METROPOL. DES DECHETS - BUDGET SYCTOM - BP - 2021**

Chap.	Libellé	Pour mémoire budget précédent (1)	Restes à réaliser N-1 (2)	Propositions nouvelles	VOTE (3)	TOTAL (= RAR + vote)
	<b>TOTAL</b>	257 176 144,40	0,00	324 174 132,02	324 174 132,02	324 174 132,02

+

<b>R 001 SOLDE D'EXECUTION POSITIF REPORTE OU ANTICIPE (2)</b>		0,00
--	--	------

=

<b>TOTAL DES RECETTES D'INVESTISSEMENT CUMULEES</b>		324 174 132,02
---	--	----------------

**Pour information :**

Il s'agit, pour un budget voté en équilibre, des ressources propres correspondant à l'excédent des recettes réelles de fonctionnement sur les dépenses réelles de fonctionnement. Il sert à financer le remboursement du capital de la dette et les nouveaux investissements de la commune ou de l'établissement.

<b>AUTOFINANCEMENT PREVISIONNEL DÉGAGÉ PAR LA SECTION DE FONCTIONNEMENT (10)</b>	66 824 997,54
--	---------------

(1) Cf. Modalités de vote I-B.

(2) Inscrire en cas de reprise des résultats de l'exercice précédent (après vote du compte administratif) ou si reprise anticipée des résultats.

(3) Le vote de l'organe délibérant porte uniquement sur les propositions nouvelles.

(4) *DF 023 = RI 021 ; DI 040 = RF 042 ; RI 040 = DF 042 ; DI 041 = RI 041 ; DF 043 = RF 043.*

(5) A servir uniquement dans le cadre d'un suivi des stocks selon la méthode de l'inventaire permanent simplifié autorisée pour les seules opérations d'aménagements (lotissement, ZAC...) par ailleurs retracées dans le cadre de budgets annexes.

(6) En dépenses, le chapitre 22 retrace les travaux d'investissement réalisés sur les biens reçus en affectation. En recette, il retrace, le cas échéant, l'annulation de tels travaux effectués sur un exercice antérieur.

(7) A servir uniquement lorsque la commune ou l'établissement effectue une dotation initiale en espèces au profit d'un service public non personnalisé qu'elle ou qu'il crée.

(8) Seul le total des opérations pour compte de tiers figure sur cet état (voir le détail Annexe IV A9).

(9) Le compte 1068 n'est pas un chapitre mais un article du chapitre 10.

(10) Solde de l'opération *DF 023 + DF 042 – RF 042* ou solde de l'opération *RI 021+ RI 040 – DI 040*.

<b>II – PRESENTATION GENERALE DU BUDGET</b>	<b>II</b>
<b>BALANCE GENERALE DU BUDGET</b>	<b>B1</b>

**1 – DEPENSES (du présent budget + restes à réaliser)**

	FONCTIONNEMENT	Opérations réelles (1)	Opérations d'ordre (2)	TOTAL
011	Charges à caractère général	278 035 998,38		278 035 998,38
012	Charges de personnel, frais assimilés	9 168 635,50		9 168 635,50
014	Atténuations de produits	0,00		0,00
60	<i>Achats et variation des stocks (3)</i>		0,00	0,00
65	Autres charges de gestion courante	10 579 300,00		10 579 300,00
656	Frais fonctionnement des groupes d'élus (4)	0,00		0,00
66	Charges financières	14 000 912,88	0,00	14 000 912,88
67	Charges exceptionnelles	2 604 500,00	0,00	2 604 500,00
68	Dot. aux amortissements et provisions	0,00	66 824 997,54	66 824 997,54
71	<i>Production stockée (ou déstockage) (3)</i>		0,00	0,00
022	Dépenses imprévues	0,00		0,00
023	<i>Virement à la section d'investissement</i>		0,00	0,00
<b>Dépenses de fonctionnement – Total</b>		<b>314 389 346,76</b>	<b>66 824 997,54</b>	<b>381 214 344,30</b>

+

<b>D 002 RESULTAT REPORTE OU ANTICIPE</b>	<b>0,00</b>
---	-------------

=

<b>TOTAL DES DEPENSES DE FONCTIONNEMENT CUMULEES</b>	<b>381 214 344,30</b>
--	-----------------------

	INVESTISSEMENT	Opérations réelles (1)	Opérations d'ordre (2)	TOTAL
10	Dotations, fonds divers et réserves	0,00	0,00	0,00
13	Subventions d'investissement	0,00	0,00	0,00
15	<i>Provisions pour risques et charges (5)</i>		0,00	0,00
16	Emprunts et dettes assimilées (sauf 1688 non budgétaire)	32 483 529,04	0,00	32 483 529,04
18	Compte de liaison : affectat° (BA,régie)	(8) 0,00		0,00
	Total des opérations d'équipement	272 905 274,98		272 905 274,98
198	<i>Neutral. amort. subv. équip. versées</i>		0,00	0,00
20	Immobilisations incorporelles(sauf 204) (6)	0,00	0,00	0,00
204	Subventions d'équipement versées	0,00	0,00	0,00
21	Immobilisations corporelles (6)	0,00	0,00	0,00
22	Immobilisations reçues en affectation (6)	(9) 0,00	0,00	0,00
23	Immobilisations en cours (6)	0,00	9 600 000,00	9 600 000,00
26	Participations et créances rattachées	0,00	0,00	0,00
27	Autres immobilisations financières	2 640 000,00	0,00	2 640 000,00
28	<i>Amortissement des immobilisations (reprises)</i>		0,00	0,00
29	<i>Prov. pour dépréciat° immobilisations (5)</i>		0,00	0,00
39	<i>Prov. dépréciat° des stocks et en-cours (5)</i>		0,00	0,00
45...	Total des opérations pour compte de tiers (7)	6 545 328,00	0,00	6 545 328,00
481	<i>Charges à rép. sur plusieurs exercices</i>		0,00	0,00
49	<i>Prov. dépréc. comptes de tiers (5)</i>		0,00	0,00
59	<i>Prov. dépréc. comptes financiers (5)</i>		0,00	0,00
3...	Stocks	0,00	0,00	0,00
020	Dépenses imprévues	0,00		0,00
<b>Dépenses d'investissement – Total</b>		<b>314 574 132,02</b>	<b>9 600 000,00</b>	<b>324 174 132,02</b>

+

<b>D 001 SOLDE D'EXECUTION NEGATIF REPORTE OU ANTICIPE</b>	<b>0,00</b>
--	-------------

=

<b>TOTAL DES DEPENSES D'INVESTISSEMENT CUMULEES</b>	<b>324 174 132,02</b>
---	-----------------------

- (1) Y compris les opérations relatives au rattachement des charges et des produits et les opérations d'ordre semi-budgétaires.
- (2) Voir liste des opérations d'ordre.
- (3) Permet de retracer des opérations particulières telles que les opérations de stocks liées à la tenue d'un inventaire permanent simplifié.
- (4) Communes, communautés d'agglomération et communautés urbaines de plus de 100 000 habitants.
- (5) Si la commune ou l'établissement applique le régime des provisions budgétaires.
- (6) Hors chapitres « opérations d'équipement ».
- (7) Seul le total des opérations pour compte de tiers figure sur cet état (voir le détail Annexe IV A9).
- (8) A servir uniquement lorsque la commune ou l'établissement effectue une dotation initiale en espèces au profit d'un service public non personnalisé qu'elle ou qu'il crée.
- (9) En dépenses, le chapitre 22 retrace les travaux d'investissement réalisés sur les biens reçus en affectation. En recette, il retrace, le cas échéant, l'annulation de tels travaux effectués sur un exercice antérieur.

<b>II – PRESENTATION GENERALE DU BUDGET</b>	<b>II</b>
<b>BALANCE GENERALE DU BUDGET</b>	<b>B2</b>

**2 – RECETTES (du présent budget + restes à réaliser)**

	FONCTIONNEMENT	Opérations réelles (1)	Opérations d'ordre (2)	TOTAL
013	Atténuations de charges	403 000,00		403 000,00
60	<i>Achats et variation des stocks (3)</i>		0,00	0,00
70	Produits services, domaine et ventes div	248 552 463,00		248 552 463,00
71	<i>Production stockée (ou déstockage)</i>		0,00	0,00
72	<i>Production immobilisée</i>		0,00	0,00
73	Impôts et taxes	0,00		0,00
74	Dotations et participations	36 119 000,00		36 119 000,00
75	Autres produits de gestion courante	82 573 923,40	0,00	82 573 923,40
76	Produits financiers	100 000,00	0,00	100 000,00
77	Produits exceptionnels	13 465 957,90	0,00	13 465 957,90
78	Reprise sur amortissements et provisions	0,00	0,00	0,00
79	<i>Transferts de charges</i>		0,00	0,00
<b>Recettes de fonctionnement – Total</b>		<b>381 214 344,30</b>	<b>0,00</b>	<b>381 214 344,30</b>

+

<b>R 002 RESULTAT REPORTE OU ANTICIPE</b>	<b>0,00</b>
---	-------------

=

<b>TOTAL DES RECETTES DE FONCTIONNEMENT CUMULEES</b>	<b>381 214 344,30</b>
--	-----------------------

	INVESTISSEMENT	Opérations réelles (1)	Opérations d'ordre (2)	TOTAL
10	Dotations, fonds divers et réserves (sauf 1068)	44 400 000,00	0,00	44 400 000,00
13	Subventions d'investissement	2 634 000,00	0,00	2 634 000,00
15	<i>Provisions pour risques et charges (4)</i>		0,00	0,00
16	Emprunts et dettes assimilées (sauf 1688 non budgétaires)	194 169 806,48	0,00	194 169 806,48
18	Compte de liaison : affectat° (BA,régie)	(6) 0,00		0,00
20	Immobilisations incorporelles (sauf 204)	0,00	5 100 000,00	5 100 000,00
204	Subventions d'équipement versées	0,00	0,00	0,00
21	Immobilisations corporelles	0,00	0,00	0,00
22	Immobilisations reçues en affectation	(7) 0,00	0,00	0,00
23	Immobilisations en cours	0,00	4 500 000,00	4 500 000,00
26	Participations et créances rattachées	0,00	0,00	0,00
27	Autres immobilisations financières	0,00	0,00	0,00
28	<i>Amortissement des immobilisations</i>		66 824 997,54	66 824 997,54
29	<i>Prov. pour dépréciat° immobilisations (4)</i>		0,00	0,00
39	<i>Prov. dépréciat° des stocks et en-cours (4)</i>		0,00	0,00
45...	Opérations pour compte de tiers (5)	6 545 328,00	0,00	6 545 328,00
481	<i>Charges à rép. sur plusieurs exercices</i>		0,00	0,00
49	<i>Prov. dépréc. comptes de tiers (4)</i>		0,00	0,00
59	<i>Prov. dépréc. comptes financiers (4)</i>		0,00	0,00
3...	Stocks	0,00	0,00	0,00
021	<i>Virement de la sect° de fonctionnement</i>		0,00	0,00
024	Produits des cessions d'immobilisations	0,00		0,00
<b>Recettes d'investissement – Total</b>		<b>247 749 134,48</b>	<b>76 424 997,54</b>	<b>324 174 132,02</b>

+

<b>R 001 SOLDE D'EXECUTION POSITIF REPORTE OU ANTICIPE</b>	<b>0,00</b>
--	-------------

+

<b>AFFECTATION AU COMPTE 1068</b>	<b>0,00</b>
-----------------------------------	-------------

=

<b>TOTAL DES RECETTES D'INVESTISSEMENT CUMULEES</b>	<b>324 174 132,02</b>
---	-----------------------

- (1) Y compris les opérations relatives au rattachement des charges et des produits et les opérations d'ordre semi-budgétaires.
- (2) Voir liste des opérations d'ordre.
- (3) Permet de retracer des opérations particulières telles que les opérations de stocks liées à la tenue d'un inventaire permanent simplifié.
- (4) Si la commune ou l'établissement applique le régime des provisions budgétaires.
- (5) Seul le total des opérations pour compte de tiers figure sur cet état (voir le détail Annexe IV A9).
- (6) A servir uniquement lorsque la commune ou l'établissement effectue une dotation initiale en espèces au profit d'un service public non personnalisé qu'elle ou qu'il crée.
- (7) En dépenses, le chapitre 22 retrace les travaux d'investissement réalisés sur les biens reçus en affectation. En recette, il retrace, le cas échéant, l'annulation de tels travaux effectués sur un exercice antérieur.

<b>III – VOTE DU BUDGET</b>				<b>III</b>
<b>SECTION DE FONCTIONNEMENT – DETAIL DES DEPENSES</b>				<b>A1</b>
<b>Chap / art (1)</b>	<b>Libellé (1)</b>	<b>Pour mémoire budget précédent (2)</b>	<b>Propositions nouvelles (3)</b>	<b>Vote (4)</b>
<b>011</b>	<b>Charges à caractère général</b>	<b>263 167 426,74</b>	<b>278 035 998,38</b>	<b>278 035 998,38</b>
6042	Achats prestat* services (hors terrains)	392,13	0,00	0,00
60611	Eau et assainissement	3 200,00	3 200,00	3 200,00
60612	Energie - Electricité	1 345 515,74	409 000,00	409 000,00
60613	Chauffage urbain	2 000,00	5 000,00	5 000,00
60621	Combustibles	1 438,86	0,00	0,00
60622	Carburants	2 500,00	2 500,00	2 500,00
60623	Alimentation	11 202,00	9 000,00	9 000,00
60628	Autres fournitures non stockées	6 000,00	5 000,00	5 000,00
60632	Fournitures de petit équipement	35 554,80	32 530,00	32 530,00
60636	Vêtements de travail	5 433,47	20 000,00	20 000,00
6064	Fournitures administratives	13 620,81	20 000,00	20 000,00
6068	Autres matières et fournitures	46 934,38	50 500,00	50 500,00
6078	Autres marchandises	1 302 152,56	3 962 633,00	3 962 633,00
611	Contrats de prestations de services	228 160 296,93	247 147 963,86	247 147 963,86
6132	Locations immobilières	3 784 764,12	3 703 500,00	3 703 500,00
6135	Locations mobilières	81 671,60	70 000,00	70 000,00
614	Charges locatives et de copropriété	461 423,43	452 500,00	452 500,00
615228	Entretien, réparations autres bâtiments	8 243,56	7 500,00	7 500,00
61551	Entretien matériel roulant	8 000,00	8 000,00	8 000,00
6156	Maintenance	459 671,39	593 200,00	593 200,00
6161	Multirisques	39 653,61	43 000,00	43 000,00
617	Etudes et recherches	1 375 264,24	1 478 000,00	1 478 000,00
6182	Documentation générale et technique	62 809,00	76 166,00	76 166,00
6184	Versements à des organismes de formation	84 830,40	101 100,00	101 100,00
6185	Frais de colloques et de séminaires	14 800,28	10 000,00	10 000,00
6188	Autres frais divers	13 200,00	25 000,00	25 000,00
6225	Indemnités aux comptable et régisseurs	120,00	120,00	120,00
6226	Honoraires	1 051 949,01	1 225 032,00	1 225 032,00
6227	Frais d'actes et de contentieux	16 637,28	15 000,00	15 000,00
6228	Divers	1 472,93	55 000,00	55 000,00
6231	Annonces et insertions	83 776,02	150 800,00	150 800,00
6232	Fêtes et cérémonies	58 662,00	88 500,00	88 500,00
6233	Foires et expositions	22 604,00	180 000,00	180 000,00
6236	Catalogues et imprimés	152 151,23	569 040,00	569 040,00
6238	Divers	226 316,42	500 000,00	500 000,00
6241	Transports de biens	39 025,36	132 700,00	132 700,00
6247	Transports collectifs	3 682,64	3 000,00	3 000,00
6248	Divers	57 160,34	25 000,00	25 000,00
6251	Voyages et déplacements	23 135,32	73 519,52	73 519,52
6256	Missions	4 047,38	25 000,00	25 000,00
6257	Réceptions	23 557,83	45 000,00	45 000,00
6261	Frais d'affranchissement	20 000,00	18 000,00	18 000,00
6262	Frais de télécommunications	113 950,00	110 000,00	110 000,00
627	Services bancaires et assimilés	187 419,60	3 000,00	3 000,00
6281	Concours divers (cotisations)	213 165,00	249 400,00	249 400,00
6282	Frais de gardiennage (églises, forêts, .	441 591,00	440 000,00	440 000,00
6283	Frais de nettoyage des locaux	99 000,00	120 000,00	120 000,00
6284	Redevances pour services rendus	20 000,00	20 000,00	20 000,00
6288	Autres services extérieurs	11 392 196,60	5 990 194,00	5 990 194,00
63512	Taxes foncières	7 870 876,00	8 100 000,00	8 100 000,00
63513	Autres impôts locaux	337 863,00	330 000,00	330 000,00
6355	Taxes et impôts sur les véhicules	12,22	0,00	0,00
6358	Autres droits	2 133 482,25	89 500,00	89 500,00
637	Autres impôts, taxes (autres organismes)	1 243 000,00	1 242 900,00	1 242 900,00
<b>012</b>	<b>Charges de personnel, frais assimilés</b>	<b>8 941 500,00</b>	<b>9 168 635,50</b>	<b>9 168 635,50</b>
6215	Personnel affecté par CL de rattachement	35 000,00	35 875,00	35 875,00
6336	Cotisations CNFPT et CDGFPT	76 000,00	77 900,00	77 900,00
64111	Rémunération principale titulaires	2 578 131,00	2 645 887,00	2 645 887,00
64112	NBI, SFT, indemnité résidence	147 611,74	148 500,00	148 500,00
64118	Autres indemnités titulaires	1 392 096,94	1 360 000,00	1 360 000,00
64131	Rémunérations non tit.	2 030 454,56	2 145 886,00	2 145 886,00
6417	Rémunérations des apprentis	33 705,76	36 500,00	36 500,00
6451	Cotisations à l'U.R.S.S.A.F.	1 100 000,00	1 128 000,00	1 128 000,00
6453	Cotisations aux caisses de retraites	1 010 000,00	1 035 250,00	1 035 250,00
6454	Cotisations aux A.S.S.E.D.I.C.	99 000,00	102 000,00	102 000,00
6455	Cotisations pour assurance du personnel	115 000,00	119 000,00	119 000,00
6456	Versement au F.N.C. supplément familial	14 000,00	14 350,00	14 350,00
6457	Cotis. sociales liées à l'apprentissage	2 500,00	2 562,50	2 562,50

**SYCTOM, L'AGENCE METROPOL. DES DECHETS - BUDGET SYCTOM - BP - 2021**

<b>Chap / art (1)</b>	<b>Libellé (1)</b>	<b>Pour mémoire budget précédent (2)</b>	<b>Propositions nouvelles (3)</b>	<b>Vote (4)</b>
6471	Prestat° versées pour le compte du FNAL.	23 000,00	23 575,00	23 575,00
6474	Versement aux autres oeuvres sociales	34 000,00	34 850,00	34 850,00
6475	Médecine du travail, pharmacie	11 000,00	12 500,00	12 500,00
6478	Autres charges sociales diverses	240 000,00	246 000,00	246 000,00
<b>014</b>	<b>Atténuations de produits</b>	<b>3 889 000,00</b>	<b>0,00</b>	<b>0,00</b>
70619	Reverst redevances enlèvement ordures	3 889 000,00	0,00	0,00
<b>65</b>	<b>Autres charges de gestion courante</b>	<b>15 531 153,00</b>	<b>10 579 300,00</b>	<b>10 579 300,00</b>
6531	Indemnités	133 895,91	105 000,00	105 000,00
6532	Frais de mission	38 350,17	60 000,00	60 000,00
6533	Cotisations de retraite	20 000,00	20 000,00	20 000,00
6535	Formation	2 754,00	20 000,00	20 000,00
6541	Créances admises en non-valeur	27 303,00	27 300,00	27 300,00
65733	Subv. fonct. Départements	20 000,00	25 000,00	25 000,00
657348	Subv. fonct. Autres communes	3 490 347,00	3 468 000,00	3 468 000,00
657358	Subv. fonct. Autres groupements	11 194 822,91	4 657 000,00	4 657 000,00
6574	Subv. fonct. Associat°, personnes privée	603 678,59	2 197 000,00	2 197 000,00
65888	Autres	1,42	0,00	0,00
<b>656</b>	<b>Frais fonctionnement des groupes d'élus</b>	<b>0,00</b>	<b>0,00</b>	<b>0,00</b>
<b>TOTAL = DEPENSES DE GESTION DES SERVICES (a) = (011 + 012 + 014 + 65 + 656)</b>		<b>291 529 079,74</b>	<b>297 783 933,88</b>	<b>297 783 933,88</b>
<b>66</b>	<b>Charges financières (b)</b>	<b>13 683 209,07</b>	<b>14 000 912,88</b>	<b>14 000 912,88</b>
66111	Intérêts réglés à l'échéance	13 453 228,18	13 351 517,01	13 351 517,01
66112	Intérêts - Rattachement des ICNE	-543 663,53	189 395,87	189 395,87
6618	Intérêts des autres dettes	106 294,42	100 000,00	100 000,00
6688	Autres	667 350,00	360 000,00	360 000,00
<b>67</b>	<b>Charges exceptionnelles (c)</b>	<b>8 113 000,00</b>	<b>2 604 500,00</b>	<b>2 604 500,00</b>
6711	Intérêts moratoires, pénalités / marché	10 000,00	0,00	0,00
6712	Amendes fiscales et pénales	1 049,00	0,00	0,00
6714	Bourses et prix	13 000,01	6 500,00	6 500,00
6718	Autres charges exceptionnelles gestion	1 946 049,18	1 750 000,00	1 750 000,00
673	Titres annulés (sur exercices antérieurs)	75 000,00	0,00	0,00
678	Autres charges exceptionnelles	6 067 901,81	848 000,00	848 000,00
<b>68</b>	<b>Dotations provisions semi-budgétaires (d) (6)</b>	<b>4 500 000,00</b>	<b>0,00</b>	<b>0,00</b>
6815	Dot. prov. pour risques fonct. courant	4 500 000,00	0,00	0,00
<b>022</b>	<b>Dépenses imprévues (e)</b>	<b>0,00</b>	<b>0,00</b>	<b>0,00</b>
<b>TOTAL DES DEPENSES REELLES = a + b + c + d + e</b>		<b>317 825 288,81</b>	<b>314 389 346,76</b>	<b>314 389 346,76</b>
023	Virement à la section d'investissement	0,00	0,00	0,00
<b>042</b>	<b>Opérat° ordre transfert entre sections (7) (8) (9)</b>	<b>62 030 281,47</b>	<b>66 824 997,54</b>	<b>66 824 997,54</b>
6761	Différences sur réalisations (positives)	11 800,00	0,00	0,00
6811	Dot. amort. et prov. Immos incorporelles	62 018 481,47	66 824 997,54	66 824 997,54
<b>TOTAL DES PRELEVEMENTS AU PROFIT DE LA SECTION D'INVESTISSEMENT</b>		<b>62 030 281,47</b>	<b>66 824 997,54</b>	<b>66 824 997,54</b>
043	Opérat° ordre intérieur de la section (10)	0,00	0,00	0,00
<b>TOTAL DES DEPENSES D'ORDRE</b>		<b>62 030 281,47</b>	<b>66 824 997,54</b>	<b>66 824 997,54</b>
<b>TOTAL DES DEPENSES DE FONCTIONNEMENT DE L'EXERCICE (= Total des opérations réelles et d'ordre)</b>		<b>379 855 570,28</b>	<b>381 214 344,30</b>	<b>381 214 344,30</b>

+

<b>RESTES A REALISER N-1 (11)</b>	<b>0,00</b>
-----------------------------------	-------------

+

<b>D 002 RESULTAT REPORTE OU ANTICIPE (11)</b>	<b>0,00</b>
--	-------------

=

<b>TOTAL DES DEPENSES DE FONCTIONNEMENT CUMULEES</b>	<b>381 214 344,30</b>
--	-----------------------

**Détail du calcul des ICNE au compte 66112 (5)**

Montant des ICNE de l'exercice	5 291 402,89
Montant des ICNE de l'exercice N-1	5 103 997,44
= Différence ICNE N – ICNE N-1	189 395,87

(1) Détailler les chapitres budgétaires par article conformément au plan de comptes appliqué par la commune ou l'établissement.

(2) Cf. Modalités de vote I-B.

(3) Hors restes à réaliser.

(4) Le vote de l'organe délibérant porte uniquement sur les propositions nouvelles.

(5) Si le mandatement des ICNE de l'exercice est inférieur au montant de l'exercice N-1, le montant du compte 66112 sera négatif.

(6) Si la commune ou l'établissement applique le régime des provisions semi-budgétaires.

(7) Cf. définitions du chapitre des opérations d'ordre, *DF 042 = RI 040*.

(8) Aucune prévision budgétaire ne doit figurer aux articles 675 et 676 (cf. chapitre 024 « produit des cessions d'immobilisation »).

(9) Le compte 6815 peut figurer dans le détail du chapitre 042 si la commune ou l'établissement applique le régime des provisions budgétaires.

(10) Chapitre destiné à retracer les opérations particulières telles que les opérations de stocks ou liées à la tenue d'un inventaire permanent simplifié.

(11) Inscrire en cas de reprise des résultats de l'exercice précédent (après vote du compte administratif ou si reprise anticipée des résultats).

<b>III – VOTE DU BUDGET</b>				<b>III</b>
<b>SECTION DE FONCTIONNEMENT – DETAIL DES RECETTES</b>				<b>A2</b>
<b>Chap / art(1)</b>	<b>Libellé (1)</b>	<b>Pour mémoire budget précédent (2)</b>	<b>Propositions nouvelles (3)</b>	<b>Vote (4)</b>
<b>013</b>	<b>Atténuations de charges</b>	<b>103 000,00</b>	<b>403 000,00</b>	<b>403 000,00</b>
619	RRR obtenus sur services extérieurs	0,00	300 000,00	300 000,00
6419	Remboursements rémunérations personnel	25 000,00	25 000,00	25 000,00
6479	Rembourst sur autres charges sociales	78 000,00	78 000,00	78 000,00
<b>70</b>	<b>Produits services, domaine et ventes div</b>	<b>226 429 145,80</b>	<b>248 552 463,00</b>	<b>248 552 463,00</b>
70688	Autres prestations de services	226 315 726,00	248 172 463,00	248 172 463,00
7078	Autres marchandises	113 419,80	380 000,00	380 000,00
<b>73</b>	<b>Impôts et taxes</b>	<b>0,00</b>	<b>0,00</b>	<b>0,00</b>
<b>74</b>	<b>Dotations et participations</b>	<b>37 228 000,00</b>	<b>36 119 000,00</b>	<b>36 119 000,00</b>
7472	Participat° Régions	125 000,00	125 000,00	125 000,00
7478	Participat° Autres organismes	37 103 000,00	35 994 000,00	35 994 000,00
<b>75</b>	<b>Autres produits de gestion courante</b>	<b>79 803 202,19</b>	<b>82 573 923,40</b>	<b>82 573 923,40</b>
752	Revenus des immeubles	696 603,17	460 938,04	460 938,04
7588	Autres produits div. de gestion courante	79 106 599,02	82 112 985,36	82 112 985,36
<b>TOTAL = RECETTES DE GESTION DES SERVICES (a) = 70 + 73 + 74 + 75 + 013</b>		<b>343 563 347,99</b>	<b>367 648 386,40</b>	<b>367 648 386,40</b>
<b>76</b>	<b>Produits financiers (b)</b>	<b>0,00</b>	<b>100 000,00</b>	<b>100 000,00</b>
7688	Autres	0,00	100 000,00	100 000,00
<b>77</b>	<b>Produits exceptionnels (c)</b>	<b>24 583 468,96</b>	<b>13 465 957,90</b>	<b>13 465 957,90</b>
7711	Dédits et pénalités perçus	13 010 568,96	0,00	0,00
7718	Autres produits except. opérat° gestion	11 051 000,00	13 465 957,90	13 465 957,90
7788	Produits exceptionnels divers	521 900,00	0,00	0,00
<b>78</b>	<b>Reprises provisions semi-budgétaires (d) (5)</b>	<b>288 000,00</b>	<b>0,00</b>	<b>0,00</b>
7815	Rep. prov. charges fonctionnt courant	288 000,00	0,00	0,00
<b>TOTAL DES RECETTES REELLES = a+b+c+d</b>		<b>368 434 816,95</b>	<b>381 214 344,30</b>	<b>381 214 344,30</b>
<b>042</b>	<b>Opérat° ordre transfert entre sections (6) (7) (8)</b>	<b>927 000,00</b>	<b>0,00</b>	<b>0,00</b>
<b>777</b>	<b>Quote-part subv invest transf cpte résul</b>	<b>927 000,00</b>	<b>0,00</b>	<b>0,00</b>
<b>043</b>	<b>Opérat° ordre intérieur de la section (9)</b>	<b>0,00</b>	<b>0,00</b>	<b>0,00</b>
<b>TOTAL DES RECETTES D'ORDRE</b>		<b>927 000,00</b>	<b>0,00</b>	<b>0,00</b>
<b>TOTAL DES RECETTES DE FONCTIONNEMENT DE L'EXERCICE (= Total des opérations réelles et d'ordre)</b>		<b>369 361 816,95</b>	<b>381 214 344,30</b>	<b>381 214 344,30</b>

+

<b>RESTES A REALISER N-1 (10)</b>	<b>0,00</b>
-----------------------------------	-------------

+

<b>R 002 RESULTAT REPORTE OU ANTICIPE (10)</b>	<b>0,00</b>
--	-------------

=

<b>TOTAL DES RECETTES DE FONCTIONNEMENT CUMULEES</b>	<b>381 214 344,30</b>
--	-----------------------

**Détail du calcul des ICNE au compte 7622**

Montant des ICNE de l'exercice	0,00
Montant des ICNE de l'exercice N-1	0,00
= Différence ICNE N – ICNE N-1	0,00

(1) Détailler les chapitres budgétaires par article conformément au plan de comptes appliqué par la commune ou l'établissement.

(2) Cf. Modalités de vote I-B.

(3) Hors restes à réaliser.

(4) Le vote de l'assemblée porte uniquement sur les propositions nouvelles.

(5) Si la commune ou l'établissement applique le régime des provisions semi-budgétaires.

(6) Cf. définitions du chapitre des opérations d'ordre, *RF 042 = DI 040*.

(7) Aucune prévision budgétaire ne doit figurer aux articles 775 et 776 (cf. chapitre 024 « produit des cessions d'immobilisation »).

(8) Le compte 7815 peut figurer dans le détail du chapitre 042 si la commune ou l'établissement applique le régime des provisions budgétaires.

(9) Chapitre destiné à retracer les opérations particulières telles que les opérations de stocks ou liées à la tenue d'un inventaire permanent simplifié.

(10) Inscrire en cas de reprise des résultats de l'exercice précédent (après vote du compte administratif ou si reprise anticipée des résultats).

III – VOTE DU BUDGET				III
SECTION D'INVESTISSEMENT – DETAIL DES DEPENSES				B1
Chap / art (1)	Libellé (1)	Pour mémoire budget précédent (2)	Propositions nouvelles (3)	Vote (4)
010	Stocks	0,00	0,00	0,00
20	Immobilisations incorporelles (sauf opérations et 204)	0,00	0,00	0,00
204	Subventions d'équipement versées (hors opérations)	0,00	0,00	0,00
21	Immobilisations corporelles (hors opérations)	0,00	0,00	0,00
22	Immobilisations reçues en affectation (hors opérations)	0,00	0,00	0,00
23	Immobilisations en cours (hors opérations)	0,00	0,00	0,00
200201	Opération d'équipement n° 200201 (5)	24 331 635,14	22 149 108,31	22 149 108,31
200301	Opération d'équipement n° 200301 (5)	130 998 287,36	144 712 185,70	144 712 185,70
200502	Opération d'équipement n° 200502 (5)	2 878 809,00	7 247 826,65	7 247 826,65
201101	Opération d'équipement n° 201101 (5)	34 721 225,40	48 537 246,74	48 537 246,74
201301	Opération d'équipement n° 201301 (5)	58 269 339,13	31 180 741,32	31 180 741,32
201601	Opération d'équipement n° 201601 (5)	1 178 652,00	2 701 109,12	2 701 109,12
201902	Opération d'équipement n° 201902 (5)	2 734 830,80	3 822 332,26	3 822 332,26
201903	Opération d'équipement n° 201903 (5)	7 479 441,29	12 225 124,88	12 225 124,88
201904	Opération d'équipement n° 201904 (5)	822 100,00	329 600,00	329 600,00
31	Opération d'équipement n° 31 (5)	0,00	0,00	0,00
39	Opération d'équipement n° 39 (5)	0,00	0,00	0,00
44	Opération d'équipement n° 44 (5)	0,00	0,00	0,00
45	Opération d'équipement n° 45 (5)	0,00	0,00	0,00
<b>Total des dépenses d'équipement</b>		<b>263 414 320,12</b>	<b>272 905 274,98</b>	<b>272 905 274,98</b>
10	Dotations, fonds divers et réserves	0,00	0,00	0,00
13	Subventions d'investissement	0,00	0,00	0,00
16	Emprunts et dettes assimilées	29 988 529,04	32 483 529,04	32 483 529,04
1641	Emprunts en euros	29 988 529,04	32 483 529,04	32 483 529,04
18	Compte de liaison : affectat° (BA,régie)	0,00	0,00	0,00
26	Participat° et créances rattachées	150 000,00	0,00	0,00
261	Titres de participation	150 000,00	0,00	0,00
27	Autres immobilisations financières	10 413 000,00	2 640 000,00	2 640 000,00
274	Prêts	10 000 000,00	0,00	0,00
275	Dépôts et cautionnements versés	413 000,00	2 640 000,00	2 640 000,00
020	Dépenses imprévues	0,00	0,00	0,00
<b>Total des dépenses financières</b>		<b>40 551 529,04</b>	<b>35 123 529,04</b>	<b>35 123 529,04</b>
458145	PART SIAAP DEPENSES - OPE 45 (6)	2 193 312,49	6 492 000,00	6 492 000,00
458146	PART SIGEIF DEPENSES - OPE 46 (6)	75 220,00	53 328,00	53 328,00
<b>Total des dépenses d'opérations pour compte de tiers</b>		<b>2 268 532,49</b>	<b>6 545 328,00</b>	<b>6 545 328,00</b>
<b>TOTAL DEPENSES REELLES</b>		<b>306 234 381,65</b>	<b>314 574 132,02</b>	<b>314 574 132,02</b>
040	Opérat° ordre transfert entre sections (7)	927 000,00	0,00	0,00
	Reprises sur autofinancement antérieur (8)	927 000,00	0,00	0,00
13911	Etat et établissements nationaux	489 000,00	0,00	0,00
13912	Sub. transf cpte résult. Régions	327 819,03	0,00	0,00
13913	Sub. transf cpte résult. Départements	17 037,04	0,00	0,00
139158	Sub. transf cpte résult. Autres groupts	5 000,00	0,00	0,00
13918	Autres subventions d'équipement	88 143,93	0,00	0,00
	Charges transférées (9)	0,00	0,00	0,00
041	Opérations patrimoniales (10)	9 600 000,00	9 600 000,00	9 600 000,00
2313	Constructions	350 736,55	0,00	0,00
2315	Installat°, matériel et outillage techni	4 663 568,82	5 100 000,00	5 100 000,00
2317	Immo. corporelles reçues mise à dispo.	85 694,63	0,00	0,00
238	Avances versées commandes immo. incorp.	4 500 000,00	4 500 000,00	4 500 000,00
<b>TOTAL DEPENSES D'ORDRE</b>		<b>10 527 000,00</b>	<b>9 600 000,00</b>	<b>9 600 000,00</b>
<b>TOTAL DES DEPENSES D'INVESTISSEMENT DE L'EXERCICE (= Total des dépenses réelles et d'ordre)</b>		<b>316 761 381,65</b>	<b>324 174 132,02</b>	<b>324 174 132,02</b>

		+
<b>RESTES A REALISER N-1 (11)</b>		<b>0,00</b>
		+
<b>D 001 SOLDE D'EXECUTION NEGATIF REPORTE OU ANTICIPE (11)</b>		<b>0,00</b>
		=
<b>TOTAL DES DEPENSES D'INVESTISSEMENT CUMULEES</b>		<b>324 174 132,02</b>

- (1) Détailler les chapitres budgétaires par article conformément au plan de comptes appliqué par la commune ou l'établissement.
- (2) Cf. Modalités de vote, I-B.
- (3) Hors restes à réaliser.
- (4) Le vote de l'organe délibérant porte uniquement sur les propositions nouvelles.
- (5) Voir état III B 3 pour le détail des opérations d'équipement.
- (6) Voir annexe IV A 9 pour le détail des opérations pour compte de tiers.
- (7) Cf. définitions du chapitre des opérations d'ordre, *DI 040 = RF 042*.
- (8) Les comptes 15, 29, 39, 49 et 59 peuvent figurer dans le détail du chapitre 040 si la commune ou l'établissement applique le régime des provisions budgétaires.
- (9) Aucune prévision budgétaire ne doit figurer à l'article 192 (cf. chapitre 024 « produit des cessions d'immobilisation »).
- (10) Cf. définitions du chapitre des opérations d'ordre, *DI 041 = RI 041*.
- (11) Inscrive en cas de reprise des résultats de l'exercice précédent (après vote du compte administratif ou si reprise anticipée des résultats).

III – VOTE DU BUDGET				III
SECTION D'INVESTISSEMENT – DETAIL DES RECETTES				B2
Chap / art (1)	Libellé (1)	Pour mémoire budget précédent (2)	Propositions nouvelles (3)	Vote (4)
<b>010</b>	<b>Stocks</b>	<b>0,00</b>	<b>0,00</b>	<b>0,00</b>
<b>13</b>	<b>Subventions d'investissement (hors 138)</b>	<b>1 095 000,00</b>	<b>2 634 000,00</b>	<b>2 634 000,00</b>
1311	Subv. transf. Etat et établ. Nationaux	0,00	1 094 000,00	1 094 000,00
1312	Subv. transf. Régions	350 000,00	190 000,00	190 000,00
13158	Subv. transf. Autres groupements	500 000,00	0,00	0,00
1318	Autres subventions d'équipement transf.	245 000,00	1 350 000,00	1 350 000,00
<b>16</b>	<b>Emprunts et dettes assimilées (hors 165)</b>	<b>171 681 741,22</b>	<b>194 169 806,48</b>	<b>194 169 806,48</b>
1641	Emprunts en euros	171 681 741,22	194 169 806,48	194 169 806,48
<b>20</b>	<b>Immobilisations incorporelles (sauf 204)</b>	<b>0,00</b>	<b>0,00</b>	<b>0,00</b>
<b>204</b>	<b>Subventions d'équipement versées</b>	<b>0,00</b>	<b>0,00</b>	<b>0,00</b>
<b>21</b>	<b>Immobilisations corporelles</b>	<b>0,00</b>	<b>0,00</b>	<b>0,00</b>
<b>22</b>	<b>Immobilisations reçues en affectation</b>	<b>0,00</b>	<b>0,00</b>	<b>0,00</b>
<b>23</b>	<b>Immobilisations en cours</b>	<b>0,00</b>	<b>0,00</b>	<b>0,00</b>
2313	Constructions	0,00	0,00	0,00
2314	Constructions sur sol d'autrui	0,00	0,00	0,00
2315	Installat°, matériel et outillage techni	0,00	0,00	0,00
<b>Total des recettes d'équipement</b>		<b>172 776 741,22</b>	<b>196 803 806,48</b>	<b>196 803 806,48</b>
<b>10</b>	<b>Dotations, fonds divers et réserves</b>	<b>10 000 589,22</b>	<b>44 400 000,00</b>	<b>44 400 000,00</b>
10222	FCTVA	10 000 589,22	44 400 000,00	44 400 000,00
<b>138</b>	<b>Autres subvent° invest. non transf.</b>	<b>0,00</b>	<b>0,00</b>	<b>0,00</b>
<b>165</b>	<b>Dépôts et cautionnements reçus</b>	<b>0,00</b>	<b>0,00</b>	<b>0,00</b>
<b>18</b>	<b>Compte de liaison : affectat° (BA,régie)</b>	<b>0,00</b>	<b>0,00</b>	<b>0,00</b>
<b>26</b>	<b>Participat° et créances rattachées</b>	<b>0,00</b>	<b>0,00</b>	<b>0,00</b>
<b>27</b>	<b>Autres immobilisations financières</b>	<b>500 000,00</b>	<b>0,00</b>	<b>0,00</b>
275	Dépôts et cautionnements versés	500 000,00	0,00	0,00
<b>024</b>	<b>Produits des cessions d'immobilisations</b>	<b>0,00</b>	<b>0,00</b>	<b>0,00</b>
<b>Total des recettes financières</b>		<b>10 500 589,22</b>	<b>44 400 000,00</b>	<b>44 400 000,00</b>
458245	PART SIAAP RECETTES - OPE 45 (5)	2 178 312,49	6 492 000,00	6 492 000,00
458246	PART SIGEIF RECETTES - OPE 46 (5)	90 220,00	53 328,00	53 328,00
<b>Total des recettes d'opérations pour compte de tiers</b>		<b>2 268 532,49</b>	<b>6 545 328,00</b>	<b>6 545 328,00</b>
<b>TOTAL RECETTES REELLES</b>		<b>185 545 862,93</b>	<b>247 749 134,48</b>	<b>247 749 134,48</b>
<b>021</b>	<b>Virement de la sect° de fonctionnement</b>	<b>0,00</b>	<b>0,00</b>	<b>0,00</b>
<b>040</b>	<b>Opérat° ordre transfert entre sections (6) (7) (8)</b>	<b>62 030 281,47</b>	<b>66 824 997,54</b>	<b>66 824 997,54</b>
28031	Frais d'études	3 381 095,08	66 824 997,54	66 824 997,54
2804131	Subv. Dpt : Bien mobilier, matériel	2 553,00	0,00	0,00
2804132	Subv. Dpt : Bâtiments, installations	492 965,87	0,00	0,00
28041481	Subv.Cne : Bien mobilier, matériel	6 131,00	0,00	0,00
28041482	Subv.Cne : Bâtiments, installations	472 944,67	0,00	0,00
28041581	GFP : Bien mobilier, matériel	39 918,00	0,00	0,00
28041582	GFP : Bâtiments, installations	67 847,00	0,00	0,00
280421	Privé : Bien mobilier, matériel	6 835,00	0,00	0,00
280422	Privé : Bâtiments, installations	111 256,15	0,00	0,00
2804412	Sub nat org pub - Bâtiments, installat°	192 820,00	0,00	0,00
28051	Concessions et droits similaires	315 583,50	0,00	0,00
28121	Plantations d'arbres et d'arbustes	947,00	0,00	0,00
28128	Autres aménagements de terrains	397,00	0,00	0,00
281318	Autres bâtiments publics	630 000,00	0,00	0,00
28135	Installations générales, agencements, ..	68 158,90	0,00	0,00
28138	Autres constructions	16 460 779,01	0,00	0,00
28141	Construct° sol autrui - Bâtiments public	1 181 943,00	0,00	0,00
28145	Construct° sol autrui - Installat° généré.	1 136 036,00	0,00	0,00
28148	Construct° sol autrui - Autres construct	47 845,00	0,00	0,00
28151	Réseaux de voirie	238,00	0,00	0,00
281568	Autres matériels, outillages incendie	2 072,00	0,00	0,00
28158	Autres installat°, matériel et outillage	25 957 557,20	0,00	0,00
281738	Autres constructions (m. à dispo)	1 497 353,00	0,00	0,00
281758	Autres installat°, matériel (m. à dispo)	9 332 565,00	0,00	0,00
28181	Installations générales, aménagt divers	276 830,52	0,00	0,00
28182	Matériel de transport	13 777,83	0,00	0,00
28183	Matériel de bureau et informatique	295 543,87	0,00	0,00

**SYCTOM, L'AGENCE METROPOL. DES DECHETS - BUDGET SYCTOM - BP - 2021**

<b>Chap / art (1)</b>	<b>Libellé (1)</b>	<b>Pour mémoire budget précédent (2)</b>	<b>Propositions nouvelles (3)</b>	<b>Vote (4)</b>
28184	Mobilier	21 006,07	0,00	0,00
28188	Autres immo. corporelles	17 282,80	0,00	0,00
<b>TOTAL DES PRELEVEMENTS PROVENANT DE LA SECTION DE FONCTIONNEMENT</b>		<b>62 030 281,47</b>	<b>66 824 997,54</b>	<b>66 824 997,54</b>
<b>041</b>	<b>Opérations patrimoniales (9)</b>	<b>9 600 000,00</b>	<b>9 600 000,00</b>	<b>9 600 000,00</b>
2031	Frais d'études	5 100 000,00	5 100 000,00	5 100 000,00
238	Avances versées commandes immo. incorp.	4 500 000,00	4 500 000,00	4 500 000,00
<b>TOTAL RECETTES D'ORDRE</b>		<b>71 630 281,47</b>	<b>76 424 997,54</b>	<b>76 424 997,54</b>
<b>TOTAL DES RECETTES D'INVESTISSEMENT DE L'EXERCICE (= Total des recettes réelles et d'ordre)</b>		<b>257 176 144,40</b>	<b>324 174 132,02</b>	<b>324 174 132,02</b>

+

<b>RESTES A REALISER N-1 (10)</b>	<b>0,00</b>
-----------------------------------	-------------

+

<b>R 001 SOLDE D'EXECUTION POSITIF REPORTE OU ANTICIPE (10)</b>	<b>0,00</b>
---	-------------

=

<b>TOTAL DES RECETTES D'INVESTISSEMENT CUMULEES</b>	<b>324 174 132,02</b>
---	-----------------------

(1) Détailler les chapitres budgétaires par article conformément au plan de comptes appliqué par la commune ou l'établissement.

(2) Cf. Modalités de vote, I-B.

(3) Hors restes à réaliser.

(4) Le vote de l'organe délibérant porte uniquement sur les propositions nouvelles.

(5) Voir annexe IV-A9 pour le détail des opérations pour compte de tiers.

(6) Cf. définitions du chapitre des opérations d'ordre, RI 040 = DF 042.

(7) Aucune prévision budgétaire ne doit figurer à l'article 192 (cf. chapitre 024 « produit des cessions d'immobilisations »).

(8) Les comptes 15, 29, 39, 49 et 59 peuvent figurer dans le détail du chapitre 040 si la commune ou l'établissement applique le régime des provisions budgétaires.

(9) Cf. définitions du chapitre des opérations d'ordre, DI 041 = RI 041.

(10) Inscrive en cas de reprise des résultats de l'exercice précédent (après vote du compte administratif ou si reprise anticipée des résultats).

<b>III – VOTE DU BUDGET</b>	<b>III</b>
<b>DETAIL DES CHAPITRES D'OPERATION D'EQUIPEMENT</b>	<b>B3</b>

**OPERATION D'EQUIPEMENT N°: 200201 (1)  
LIBELLE : AMELIORATION CONTINUE DES 2019**

**Pour vote**

Art. (2)	Libellé (2)	Réalisations cumulées au 01/01/N	Restes à réaliser N-1 (3) (5)	Propositions nouvelles (4)	Vote (4)	Montant pour information (5)
<b>DEPENSES</b>		<b>26 055 293,19</b>	<b>a 0,00</b>	<b>22 149 108,31</b>	<b>b 22 149 108,31</b>	<b>b 0,00</b>
20	Immobilisations incorporelles	0,00	0,00	0,00	0,00	0,00
204	Subventions d'équipement versées	0,00	0,00	0,00	0,00	0,00
21	Immobilisations corporelles	545 000,00	0,00	0,00	0,00	0,00
2115	Terrains bâtis	545 000,00	0,00	0,00	0,00	0,00
22	Immobilisations reçues en affectation	0,00	0,00	0,00	0,00	0,00
23	Immobilisations en cours	25 510 293,19	0,00	22 149 108,31	22 149 108,31	0,00
2313	Constructions	1 824 105,67	0,00	1 948 427,05	1 948 427,05	0,00
2314	Constructions sur sol d'autrui	390 629,32	0,00	1 564 995,34	1 564 995,34	0,00
2315	Installat°, matériel et outillage techni	10 266 642,50	0,00	11 626 373,50	11 626 373,50	0,00
2317	Immo. corporelles reçues mise à dispo.	13 019 613,22	0,00	7 009 312,42	7 009 312,42	0,00
238	Avances versées commandes immo. incorp.	9 302,48	0,00	0,00	0,00	0,00

RECETTES (répartition) (Pour information)		Restes à réaliser N-1 (3)	Recettes de l'exercice
<b>TOTAL RECETTES AFFECTEES</b>		<b>c 0,00</b>	<b>d 0,00</b>
13	Subventions d'investissement	0,00	0,00
16	Emprunts et dettes assimilées	0,00	0,00
20	Immobilisations incorporelles	0,00	0,00
204	Subventions d'équipement versées	0,00	0,00
21	Immobilisations corporelles	0,00	0,00
22	Immobilisations reçues en affectation	0,00	0,00
23	Immobilisations en cours	0,00	0,00
2314	Constructions sur sol d'autrui	0,00	0,00

<b>RESULTAT = (c + d) – (a + b)</b> <b>Excédent de financement si positif</b> <b>Besoin de financement si négatif</b>	<b>-22 149 108,31</b>
---	-----------------------

(1) Ouvrir un cadre par opération.

(2) Détailler les articles conformément au plan de comptes appliqué par la commune ou l'établissement.

(3) A remplir uniquement en cas de reprise des résultats de l'exercice précédent, soit après le vote du compte administratif, soit en cas de reprise anticipée des résultats.

(4) Lorsque l'opération d'équipement constitue un chapitre faisant l'objet d'un vote, ces deux colonnes sont renseignées. Dans ce cas, le vote de l'assemblée porte uniquement sur les propositions nouvelles.

(5) Lorsque l'opération d'équipement est présentée pour information, seules ces deux colonnes sont renseignées.

<b>III – VOTE DU BUDGET</b>	<b>III</b>
<b>DETAIL DES CHAPITRES D'OPERATION D'EQUIPEMENT</b>	<b>B3</b>

**OPERATION D'EQUIPEMENT N°: 200301 (1)**  
**LIBELLE : RECONSTRUCTION CENTRE D'IVRY PARIS13 DES 2019**

Pour vote

Art. (2)	Libellé (2)	Réalisations cumulées au 01/01/N	Restes à réaliser N-1 (3) (5)	Propositions nouvelles (4)	Vote (4)	Montant pour information (5)
<b>DEPENSES</b>		212 583 544,43	a 0,00	144 712 185,70	b 144 712 185,70	b 0,00
20	Immobilisations incorporelles	0,00	0,00	0,00	0,00	0,00
204	Subventions d'équipement versées	0,00	0,00	0,00	0,00	0,00
21	Immobilisations corporelles	1 032 525,00	0,00	935 000,00	935 000,00	0,00
2111	Terrains nus	1 032 525,00	0,00	935 000,00	935 000,00	0,00
22	Immobilisations reçues en affectation	0,00	0,00	0,00	0,00	0,00
23	Immobilisations en cours	211 551 019,43	0,00	143 777 185,70	143 777 185,70	0,00
2317	Immo. corporelles reçues mise à dispo.	211 551 019,43	0,00	143 777 185,70	143 777 185,70	0,00

RECETTES (répartition) (Pour information)		Restes à réaliser N-1 (3)	Recettes de l'exercice
<b>TOTAL RECETTES AFFECTEES</b>		c 0,00	d 0,00
13	Subventions d'investissement	0,00	0,00
16	Emprunts et dettes assimilées	0,00	0,00
20	Immobilisations incorporelles	0,00	0,00
204	Subventions d'équipement versées	0,00	0,00
21	Immobilisations corporelles	0,00	0,00
22	Immobilisations reçues en affectation	0,00	0,00
23	Immobilisations en cours	0,00	0,00

<b>RESULTAT = (c + d) – (a + b)</b> <b>Excédent de financement si positif</b> <b>Besoin de financement si négatif</b>	<b>-144 712 185,70</b>
---	------------------------

(1) Ouvrir un cadre par opération.

(2) Détailler les articles conformément au plan de comptes appliqué par la commune ou l'établissement.

(3) A remplir uniquement en cas de reprise des résultats de l'exercice précédent, soit après le vote du compte administratif, soit en cas de reprise anticipée des résultats.

(4) Lorsque l'opération d'équipement constitue un chapitre faisant l'objet d'un vote, ces deux colonnes sont renseignées. Dans ce cas, le vote de l'assemblée porte uniquement sur les propositions nouvelles.

(5) Lorsque l'opération d'équipement est présentée pour information, seules ces deux colonnes sont renseignées.

<b>III – VOTE DU BUDGET</b>	<b>III</b>
<b>DETAIL DES CHAPITRES D'OPERATION D'EQUIPEMENT</b>	<b>B3</b>

**OPERATION D'EQUIPEMENT N°: 200502 (1)**  
**LIBELLE : COMETHANISATION DES 2019**

Pour vote

Art. (2)	Libellé (2)	Réalisations cumulées au 01/01/N	Restes à réaliser N-1 (3) (5)	Propositions nouvelles (4)	Vote (4)	Montant pour information (5)
<b>DEPENSES</b>		5 582 989,62	a 0,00	7 247 826,65	b 7 247 826,65	b 0,00
20	Immobilisations incorporelles	5 525 136,50	0,00	7 247 826,65	7 247 826,65	0,00
2031	Frais d'études	5 525 136,50	0,00	7 247 826,65	7 247 826,65	0,00
204	Subventions d'équipement versées	0,00	0,00	0,00	0,00	0,00
21	Immobilisations corporelles	0,00	0,00	0,00	0,00	0,00
22	Immobilisations reçues en affectation	0,00	0,00	0,00	0,00	0,00
23	Immobilisations en cours	57 853,12	0,00	0,00	0,00	0,00
238	Avances versées commandes immo. incorp.	57 853,12	0,00	0,00	0,00	0,00

RECETTES (répartition) (Pour information)		Restes à réaliser N-1 (3)	Recettes de l'exercice
<b>TOTAL RECETTES AFFECTEES</b>		c 0,00	d 0,00
13	Subventions d'investissement	0,00	0,00
16	Emprunts et dettes assimilées	0,00	0,00
20	Immobilisations incorporelles	0,00	0,00
204	Subventions d'équipement versées	0,00	0,00
21	Immobilisations corporelles	0,00	0,00
22	Immobilisations reçues en affectation	0,00	0,00
23	Immobilisations en cours	0,00	0,00

<b>RESULTAT = (c + d) – (a + b)</b> Excédent de financement si positif Besoin de financement si négatif	<b>-7 247 826,65</b>
---	----------------------

(1) Ouvrir un cadre par opération.

(2) Détailler les articles conformément au plan de comptes appliqué par la commune ou l'établissement.

(3) A remplir uniquement en cas de reprise des résultats de l'exercice précédent, soit après le vote du compte administratif, soit en cas de reprise anticipée des résultats.

(4) Lorsque l'opération d'équipement constitue un chapitre faisant l'objet d'un vote, ces deux colonnes sont renseignées. Dans ce cas, le vote de l'assemblée porte uniquement sur les propositions nouvelles.

(5) Lorsque l'opération d'équipement est présentée pour information, seules ces deux colonnes sont renseignées.

<b>III – VOTE DU BUDGET</b>	<b>III</b>
<b>DETAIL DES CHAPITRES D'OPERATION D'EQUIPEMENT</b>	<b>B3</b>

**OPERATION D'EQUIPEMENT N°: 201101 (1)**  
**LIBELLE : RENOVATION SAINT OUEN DES 2019**

**Pour vote**

Art. (2)	Libellé (2)	Réalisations cumulées au 01/01/N	Restes à réaliser N-1 (3) (5)	Propositions nouvelles (4)	Vote (4)	Montant pour information (5)
<b>DEPENSES</b>		<b>71 667 426,25</b>	<b>a 0,00</b>	<b>48 537 246,74</b>	<b>b 48 537 246,74</b>	<b>b 0,00</b>
<b>20</b>	<b>Immobilisations incorporelles</b>	<b>18 480,00</b>	<b>0,00</b>	<b>0,00</b>	<b>0,00</b>	<b>0,00</b>
2031	Frais d'études	18 480,00	0,00	0,00	0,00	0,00
<b>204</b>	<b>Subventions d'équipement versées</b>	<b>0,00</b>	<b>0,00</b>	<b>0,00</b>	<b>0,00</b>	<b>0,00</b>
<b>21</b>	<b>Immobilisations corporelles</b>	<b>2 145 762,08</b>	<b>0,00</b>	<b>30 636,52</b>	<b>30 636,52</b>	<b>0,00</b>
2111	Terrains nus	1 591 389,20	0,00	1 459,00	1 459,00	0,00
2158	Autres inst.,matériel,outil. techniques	554 372,88	0,00	29 177,52	29 177,52	0,00
<b>22</b>	<b>Immobilisations reçues en affectation</b>	<b>0,00</b>	<b>0,00</b>	<b>0,00</b>	<b>0,00</b>	<b>0,00</b>
<b>23</b>	<b>Immobilisations en cours</b>	<b>69 503 184,17</b>	<b>0,00</b>	<b>48 506 610,22</b>	<b>48 506 610,22</b>	<b>0,00</b>
2313	Constructions	27 319 288,42	0,00	26 259 297,56	26 259 297,56	0,00
2315	Installat°, matériel et outillage techni	42 066 971,59	0,00	22 247 312,66	22 247 312,66	0,00
238	Avances versées commandes immo. incorp.	116 924,16	0,00	0,00	0,00	0,00

RECETTES (répartition) (Pour information)		Restes à réaliser N-1 (3)	Recettes de l'exercice
<b>TOTAL RECETTES AFFECTEES</b>		<b>c 0,00</b>	<b>d 0,00</b>
<b>13</b>	<b>Subventions d'investissement</b>	<b>0,00</b>	<b>0,00</b>
13158	Subv. transf. Autres groupements	0,00	0,00
<b>16</b>	<b>Emprunts et dettes assimilées</b>	<b>0,00</b>	<b>0,00</b>
<b>20</b>	<b>Immobilisations incorporelles</b>	<b>0,00</b>	<b>0,00</b>
<b>204</b>	<b>Subventions d'équipement versées</b>	<b>0,00</b>	<b>0,00</b>
<b>21</b>	<b>Immobilisations corporelles</b>	<b>0,00</b>	<b>0,00</b>
<b>22</b>	<b>Immobilisations reçues en affectation</b>	<b>0,00</b>	<b>0,00</b>
<b>23</b>	<b>Immobilisations en cours</b>	<b>0,00</b>	<b>0,00</b>
2315	Installat°, matériel et outillage techni	0,00	0,00

<b>RESULTAT = (c + d) – (a + b)</b> <b>Excédent de financement si positif</b> <b>Besoin de financement si négatif</b>	<b>-48 537 246,74</b>
---	-----------------------

(1) Ouvrir un cadre par opération.

(2) Détailler les articles conformément au plan de comptes appliqué par la commune ou l'établissement.

(3) A remplir uniquement en cas de reprise des résultats de l'exercice précédent, soit après le vote du compte administratif, soit en cas de reprise anticipée des résultats.

(4) Lorsque l'opération d'équipement constitue un chapitre faisant l'objet d'un vote, ces deux colonnes sont renseignées. Dans ce cas, le vote de l'assemblée porte uniquement sur les propositions nouvelles.

(5) Lorsque l'opération d'équipement est présentée pour information, seules ces deux colonnes sont renseignées.

<b>III – VOTE DU BUDGET</b>	<b>III</b>
<b>DETAIL DES CHAPITRES D'OPERATION D'EQUIPEMENT</b>	<b>B3</b>

**OPERATION D'EQUIPEMENT N°: 201301 (1)**  
**LIBELLE : EXTENSION CONSIGNES DE TRI DES 2019**

Pour vote

Art. (2)	Libellé (2)	Réalisations cumulées au 01/01/N	Restes à réaliser N-1 (3) (5)	Propositions nouvelles (4)	Vote (4)	Montant pour information (5)
<b>DEPENSES</b>		<b>56 427 450,54</b>	<b>a 0,00</b>	<b>31 180 741,32</b>	<b>b 31 180 741,32</b>	<b>b 0,00</b>
<b>20</b>	<b>Immobilisations incorporelles</b>	<b>4 860 404,77</b>	<b>0,00</b>	<b>0,00</b>	<b>0,00</b>	<b>0,00</b>
2031	Frais d'études	4 860 404,77	0,00	0,00	0,00	0,00
<b>204</b>	<b>Subventions d'équipement versées</b>	<b>0,00</b>	<b>0,00</b>	<b>0,00</b>	<b>0,00</b>	<b>0,00</b>
<b>21</b>	<b>Immobilisations corporelles</b>	<b>0,00</b>	<b>0,00</b>	<b>0,00</b>	<b>0,00</b>	<b>0,00</b>
<b>22</b>	<b>Immobilisations reçues en affectation</b>	<b>0,00</b>	<b>0,00</b>	<b>0,00</b>	<b>0,00</b>	<b>0,00</b>
<b>23</b>	<b>Immobilisations en cours</b>	<b>51 567 045,77</b>	<b>0,00</b>	<b>31 180 741,32</b>	<b>31 180 741,32</b>	<b>0,00</b>
2313	Constructions	15 228,00	0,00	0,00	0,00	0,00
2314	Constructions sur sol d'autrui	49 796 412,40	0,00	26 849 608,52	26 849 608,52	0,00
2315	Installat°, matériel et outillage techni	61 300,80	0,00	4 331 132,80	4 331 132,80	0,00
238	Avances versées commandes immo. incorp.	1 694 104,57	0,00	0,00	0,00	0,00

RECETTES (répartition) (Pour information)		Restes à réaliser N-1 (3)	Recettes de l'exercice
<b>TOTAL RECETTES AFFECTEES</b>		<b>c 0,00</b>	<b>d 0,00</b>
<b>13</b>	<b>Subventions d'investissement</b>	<b>0,00</b>	<b>0,00</b>
1311	Subv. transf. Etat et établ. Nationaux	0,00	0,00
1312	Subv. transf. Régions	0,00	0,00
<b>16</b>	<b>Emprunts et dettes assimilées</b>	<b>0,00</b>	<b>0,00</b>
<b>20</b>	<b>Immobilisations incorporelles</b>	<b>0,00</b>	<b>0,00</b>
<b>204</b>	<b>Subventions d'équipement versées</b>	<b>0,00</b>	<b>0,00</b>
<b>21</b>	<b>Immobilisations corporelles</b>	<b>0,00</b>	<b>0,00</b>
<b>22</b>	<b>Immobilisations reçues en affectation</b>	<b>0,00</b>	<b>0,00</b>
<b>23</b>	<b>Immobilisations en cours</b>	<b>0,00</b>	<b>0,00</b>
2314	Constructions sur sol d'autrui	0,00	0,00

<b>RESULTAT = (c + d) – (a + b)</b> <b>Excédent de financement si positif</b> <b>Besoin de financement si négatif</b>	<b>-31 180 741,32</b>
---	-----------------------

(1) Ouvrir un cadre par opération.

(2) Détailler les articles conformément au plan de comptes appliqué par la commune ou l'établissement.

(3) A remplir uniquement en cas de reprise des résultats de l'exercice précédent, soit après le vote du compte administratif, soit en cas de reprise anticipée des résultats.

(4) Lorsque l'opération d'équipement constitue un chapitre faisant l'objet d'un vote, ces deux colonnes sont renseignées. Dans ce cas, le vote de l'assemblée porte uniquement sur les propositions nouvelles.

(5) Lorsque l'opération d'équipement est présentée pour information, seules ces deux colonnes sont renseignées.

<b>III – VOTE DU BUDGET</b>	<b>III</b>
<b>DETAIL DES CHAPITRES D'OPERATION D'EQUIPEMENT</b>	<b>B3</b>

**OPERATION D'EQUIPEMENT N°: 201601 (1)  
LIBELLE : RECONSTRUCTION ROMAINVILLE DES 2019**

**Pour vote**

Art. (2)	Libellé (2)	Réalisations cumulées au 01/01/N	Restes à réaliser N-1 (3) (5)	Propositions nouvelles (4)	Vote (4)	Montant pour information (5)
<b>DEPENSES</b>		3 249 629,88	a 0,00	2 701 109,12	b 2 701 109,12	b 0,00
<b>20</b>	<b>Immobilisations incorporelles</b>	3 249 029,88	0,00	2 701 109,12	2 701 109,12	0,00
2031	Frais d'études	3 249 029,88	0,00	2 701 109,12	2 701 109,12	0,00
<b>204</b>	<b>Subventions d'équipement versées</b>	0,00	0,00	0,00	0,00	0,00
<b>21</b>	<b>Immobilisations corporelles</b>	600,00	0,00	0,00	0,00	0,00
2111	Terrains nus	600,00	0,00	0,00	0,00	0,00
<b>22</b>	<b>Immobilisations reçues en affectation</b>	0,00	0,00	0,00	0,00	0,00
<b>23</b>	<b>Immobilisations en cours</b>	0,00	0,00	0,00	0,00	0,00

RECETTES (répartition) (Pour information)		Restes à réaliser N-1 (3)	Recettes de l'exercice
<b>TOTAL RECETTES AFFECTEES</b>		c 0,00	d 0,00
<b>13</b>	<b>Subventions d'investissement</b>	0,00	0,00
1318	Autres subventions d'équipement transf.	0,00	0,00
<b>16</b>	<b>Emprunts et dettes assimilées</b>	0,00	0,00
<b>20</b>	<b>Immobilisations incorporelles</b>	0,00	0,00
<b>204</b>	<b>Subventions d'équipement versées</b>	0,00	0,00
<b>21</b>	<b>Immobilisations corporelles</b>	0,00	0,00
<b>22</b>	<b>Immobilisations reçues en affectation</b>	0,00	0,00
<b>23</b>	<b>Immobilisations en cours</b>	0,00	0,00

<b>RESULTAT = (c + d) – (a + b)</b> <b>Excédent de financement si positif</b> <b>Besoin de financement si négatif</b>	<b>-2 701 109,12</b>
---	----------------------

(1) Ouvrir un cadre par opération.

(2) Détailler les articles conformément au plan de comptes appliqué par la commune ou l'établissement.

(3) A remplir uniquement en cas de reprise des résultats de l'exercice précédent, soit après le vote du compte administratif, soit en cas de reprise anticipée des résultats.

(4) Lorsque l'opération d'équipement constitue un chapitre faisant l'objet d'un vote, ces deux colonnes sont renseignées. Dans ce cas, le vote de l'assemblée porte uniquement sur les propositions nouvelles.

(5) Lorsque l'opération d'équipement est présentée pour information, seules ces deux colonnes sont renseignées.

<b>III – VOTE DU BUDGET</b>	<b>III</b>
<b>DETAIL DES CHAPITRES D'OPERATION D'EQUIPEMENT</b>	<b>B3</b>

**OPERATION D'EQUIPEMENT N°: 201902 (1)**  
**LIBELLE : FRAIS DE FONCTIONNEMENT DE LA STRUCTURE 2019**

Pour vote

Art. (2)	Libellé (2)	Réalisations cumulées au 01/01/N	Restes à réaliser N-1 (3) (5)	Propositions nouvelles (4)	Vote (4)	Montant pour information (5)
<b>DEPENSES</b>		<b>1 817 325,12</b>	<b>a 0,00</b>	<b>3 822 332,26</b>	<b>b 3 822 332,26</b>	<b>b 0,00</b>
<b>20</b>	<b>Immobilisations incorporelles</b>	<b>425 868,24</b>	<b>0,00</b>	<b>3 161 128,50</b>	<b>3 161 128,50</b>	<b>0,00</b>
2031	Frais d'études	0,00	0,00	2 346 301,90	2 346 301,90	0,00
2051	Concessions, droits similaires	425 868,24	0,00	814 826,60	814 826,60	0,00
<b>204</b>	<b>Subventions d'équipement versées</b>	<b>0,00</b>	<b>0,00</b>	<b>0,00</b>	<b>0,00</b>	<b>0,00</b>
<b>21</b>	<b>Immobilisations corporelles</b>	<b>1 391 456,88</b>	<b>0,00</b>	<b>661 203,76</b>	<b>661 203,76</b>	<b>0,00</b>
2181	Installat° générales, agencements	44 263,75	0,00	36 721,70	36 721,70	0,00
2182	Matériel de transport	54 948,00	0,00	20 000,00	20 000,00	0,00
2183	Matériel de bureau et informatique	874 775,34	0,00	265 579,84	265 579,84	0,00
2184	Mobilier	416 438,45	0,00	333 902,22	333 902,22	0,00
2188	Autres immobilisations corporelles	1 031,34	0,00	5 000,00	5 000,00	0,00
<b>22</b>	<b>Immobilisations reçues en affectation</b>	<b>0,00</b>	<b>0,00</b>	<b>0,00</b>	<b>0,00</b>	<b>0,00</b>
<b>23</b>	<b>Immobilisations en cours</b>	<b>0,00</b>	<b>0,00</b>	<b>0,00</b>	<b>0,00</b>	<b>0,00</b>

	RECETTES (répartition) (Pour information)	Restes à réaliser N-1 (3)	Recettes de l'exercice
	<b>TOTAL RECETTES AFFECTEES</b>	<b>c 0,00</b>	<b>d 0,00</b>
<b>13</b>	<b>Subventions d'investissement</b>	<b>0,00</b>	<b>0,00</b>
<b>16</b>	<b>Emprunts et dettes assimilées</b>	<b>0,00</b>	<b>0,00</b>
<b>20</b>	<b>Immobilisations incorporelles</b>	<b>0,00</b>	<b>0,00</b>
<b>204</b>	<b>Subventions d'équipement versées</b>	<b>0,00</b>	<b>0,00</b>
<b>21</b>	<b>Immobilisations corporelles</b>	<b>0,00</b>	<b>0,00</b>
<b>22</b>	<b>Immobilisations reçues en affectation</b>	<b>0,00</b>	<b>0,00</b>
<b>23</b>	<b>Immobilisations en cours</b>	<b>0,00</b>	<b>0,00</b>

<b>RESULTAT = (c + d) – (a + b)</b> <b>Excédent de financement si positif</b> <b>Besoin de financement si négatif</b>	<b>-3 822 332,26</b>
---	----------------------

(1) Ouvrir un cadre par opération.

(2) Détailler les articles conformément au plan de comptes appliqué par la commune ou l'établissement.

(3) A remplir uniquement en cas de reprise des résultats de l'exercice précédent, soit après le vote du compte administratif, soit en cas de reprise anticipée des résultats.

(4) Lorsque l'opération d'équipement constitue un chapitre faisant l'objet d'un vote, ces deux colonnes sont renseignées. Dans ce cas, le vote de l'assemblée porte uniquement sur les propositions nouvelles.

(5) Lorsque l'opération d'équipement est présentée pour information, seules ces deux colonnes sont renseignées.

<b>III – VOTE DU BUDGET</b>	<b>III</b>
<b>DETAIL DES CHAPITRES D'OPERATION D'EQUIPEMENT</b>	<b>B3</b>

**OPERATION D'EQUIPEMENT N°: 201903 (1)  
LIBELLE : PLANS PREVENTION**

Pour vote

Art. (2)	Libellé (2)	Réalisations cumulées au 01/01/N	Restes à réaliser N-1 (3) (5)	Propositions nouvelles (4)	Vote (4)	Montant pour information (5)
<b>DEPENSES</b>		2 094 442,37	a 0,00	12 225 124,88	b 12 225 124,88	b 0,00
<b>20</b>	<b>Immobilisations incorporelles</b>	<b>0,00</b>	<b>0,00</b>	<b>0,00</b>	<b>0,00</b>	<b>0,00</b>
<b>204</b>	<b>Subventions d'équipement versées</b>	<b>2 094 442,37</b>	<b>0,00</b>	<b>10 920 124,88</b>	<b>10 920 124,88</b>	<b>0,00</b>
204131	Subv. Dpt : Bien mobilier, matériel	42 560,00	0,00	398 459,20	398 459,20	0,00
2041481	Subv.Cne : Bien mobilier, matériel	124 121,28	0,00	726 314,34	726 314,34	0,00
2041482	Subv.Cne : Bâtiments, installations	203 897,85	0,00	817 826,45	817 826,45	0,00
2041581	Autres grpts-Biens mob., mat. et études	336 891,64	0,00	2 937 350,70	2 937 350,70	0,00
2041582	Autres grpts - Bâtiments et installat°	353 788,43	0,00	4 009 257,00	4 009 257,00	0,00
20421	Privé : Bien mobilier, matériel	64 975,13	0,00	403 671,29	403 671,29	0,00
20422	Privé : Bâtiments, installations	968 208,04	0,00	1 627 245,90	1 627 245,90	0,00
<b>21</b>	<b>Immobilisations corporelles</b>	<b>0,00</b>	<b>0,00</b>	<b>1 305 000,00</b>	<b>1 305 000,00</b>	<b>0,00</b>
2158	Autres inst.,matériel,outil. techniques	0,00	0,00	1 185 000,00	1 185 000,00	0,00
2183	Matériel de bureau et informatique	0,00	0,00	0,00	0,00	0,00
2188	Autres immobilisations corporelles	0,00	0,00	120 000,00	120 000,00	0,00
<b>22</b>	<b>Immobilisations reçues en affectation</b>	<b>0,00</b>	<b>0,00</b>	<b>0,00</b>	<b>0,00</b>	<b>0,00</b>
<b>23</b>	<b>Immobilisations en cours</b>	<b>0,00</b>	<b>0,00</b>	<b>0,00</b>	<b>0,00</b>	<b>0,00</b>

RECETTES (répartition) (Pour information)		Restes à réaliser N-1 (3)	Recettes de l'exercice
<b>TOTAL RECETTES AFFECTEES</b>		<b>c 0,00</b>	<b>d 0,00</b>
<b>13</b>	<b>Subventions d'investissement</b>	<b>0,00</b>	<b>0,00</b>
<b>16</b>	<b>Emprunts et dettes assimilées</b>	<b>0,00</b>	<b>0,00</b>
<b>20</b>	<b>Immobilisations incorporelles</b>	<b>0,00</b>	<b>0,00</b>
<b>204</b>	<b>Subventions d'équipement versées</b>	<b>0,00</b>	<b>0,00</b>
<b>21</b>	<b>Immobilisations corporelles</b>	<b>0,00</b>	<b>0,00</b>
<b>22</b>	<b>Immobilisations reçues en affectation</b>	<b>0,00</b>	<b>0,00</b>
<b>23</b>	<b>Immobilisations en cours</b>	<b>0,00</b>	<b>0,00</b>

<b>RESULTAT = (c + d) – (a + b)</b> <b>Excédent de financement si positif</b> <b>Besoin de financement si négatif</b>	<b>-12 225 124,88</b>
---	-----------------------

(1) Ouvrir un cadre par opération.

(2) Détailler les articles conformément au plan de comptes appliqué par la commune ou l'établissement.

(3) A remplir uniquement en cas de reprise des résultats de l'exercice précédent, soit après le vote du compte administratif, soit en cas de reprise anticipée des résultats.

(4) Lorsque l'opération d'équipement constitue un chapitre faisant l'objet d'un vote, ces deux colonnes sont renseignées. Dans ce cas, le vote de l'assemblée porte uniquement sur les propositions nouvelles.

(5) Lorsque l'opération d'équipement est présentée pour information, seules ces deux colonnes sont renseignées.

<b>III – VOTE DU BUDGET</b>	<b>III</b>
<b>DETAIL DES CHAPITRES D'OPERATION D'EQUIPEMENT</b>	<b>B3</b>

**OPERATION D'EQUIPEMENT N°: 201904 (1)**  
**LIBELLE : BIODECHETS**

**Pour vote**

Art. (2)	Libellé (2)	Réalisations cumulées au 01/01/N	Restes à réaliser N-1 (3) (5)	Propositions nouvelles (4)	Vote (4)	Montant pour information (5)
<b>DEPENSES</b>		597 500,00	a 0,00	329 600,00	b 329 600,00	b 0,00
20	Immobilisations incorporelles	0,00	0,00	0,00	0,00	0,00
204	Subventions d'équipement versées	597 500,00	0,00	329 600,00	329 600,00	0,00
20422	Privé : Bâtiments, installations	597 500,00	0,00	329 600,00	329 600,00	0,00
21	Immobilisations corporelles	0,00	0,00	0,00	0,00	0,00
22	Immobilisations reçues en affectation	0,00	0,00	0,00	0,00	0,00
23	Immobilisations en cours	0,00	0,00	0,00	0,00	0,00

RECETTES (répartition) (Pour information)		Restes à réaliser N-1 (3)	Recettes de l'exercice
<b>TOTAL RECETTES AFFECTEES</b>		c 0,00	d 0,00
13	Subventions d'investissement	0,00	0,00
16	Emprunts et dettes assimilées	0,00	0,00
20	Immobilisations incorporelles	0,00	0,00
204	Subventions d'équipement versées	0,00	0,00
21	Immobilisations corporelles	0,00	0,00
22	Immobilisations reçues en affectation	0,00	0,00
23	Immobilisations en cours	0,00	0,00

<b>RESULTAT = (c + d) – (a + b)</b> <b>Excédent de financement si positif</b> <b>Besoin de financement si négatif</b>	<b>-329 600,00</b>
---	--------------------

(1) Ouvrir un cadre par opération.

(2) Détailler les articles conformément au plan de comptes appliqué par la commune ou l'établissement.

(3) A remplir uniquement en cas de reprise des résultats de l'exercice précédent, soit après le vote du compte administratif, soit en cas de reprise anticipée des résultats.

(4) Lorsque l'opération d'équipement constitue un chapitre faisant l'objet d'un vote, ces deux colonnes sont renseignées. Dans ce cas, le vote de l'assemblée porte uniquement sur les propositions nouvelles.

(5) Lorsque l'opération d'équipement est présentée pour information, seules ces deux colonnes sont renseignées.

<b>III – VOTE DU BUDGET</b>	<b>III</b>
<b>DETAIL DES CHAPITRES D'OPERATION D'EQUIPEMENT</b>	<b>B3</b>

**OPERATION D'EQUIPEMENT N°: 31 (1)**  
**LIBELLE : Amélioration continue de Nanterre avant 2019**

**Pour vote**

Art. (2)	Libellé (2)	Réalisations cumulées au 01/01/N	Restes à réaliser N-1 (3) (5)	Propositions nouvelles (4)	Vote (4)	Montant pour information (5)
<b>DEPENSES</b>		<b>6 052 717,27</b>	<b>a 0,00</b>	<b>0,00</b>	<b>b 0,00</b>	<b>b 0,00</b>
<b>20</b>	<b>Immobilisations incorporelles</b>	<b>195 269,12</b>	<b>0,00</b>	<b>0,00</b>	<b>0,00</b>	<b>0,00</b>
2031	Frais d'études	195 269,12	0,00	0,00	0,00	0,00
<b>204</b>	<b>Subventions d'équipement versées</b>	<b>0,00</b>	<b>0,00</b>	<b>0,00</b>	<b>0,00</b>	<b>0,00</b>
<b>21</b>	<b>Immobilisations corporelles</b>	<b>35 026,63</b>	<b>0,00</b>	<b>0,00</b>	<b>0,00</b>	<b>0,00</b>
2184	Mobilier	12 967,89	0,00	0,00	0,00	0,00
2188	Autres immobilisations corporelles	22 058,74	0,00	0,00	0,00	0,00
<b>22</b>	<b>Immobilisations reçues en affectation</b>	<b>0,00</b>	<b>0,00</b>	<b>0,00</b>	<b>0,00</b>	<b>0,00</b>
<b>23</b>	<b>Immobilisations en cours</b>	<b>5 822 421,52</b>	<b>0,00</b>	<b>0,00</b>	<b>0,00</b>	<b>0,00</b>
2313	Constructions	1 197 402,01	0,00	0,00	0,00	0,00
2315	Installat°, matériel et outillage techni	4 575 182,24	0,00	0,00	0,00	0,00
238	Avances versées commandes immo. incorp.	49 837,27	0,00	0,00	0,00	0,00

RECETTES (répartition) (Pour information)		Restes à réaliser N-1 (3)	Recettes de l'exercice
<b>TOTAL RECETTES AFFECTEES</b>		<b>c 0,00</b>	<b>d 0,00</b>
<b>13</b>	<b>Subventions d'investissement</b>	<b>0,00</b>	<b>0,00</b>
<b>16</b>	<b>Emprunts et dettes assimilées</b>	<b>0,00</b>	<b>0,00</b>
<b>20</b>	<b>Immobilisations incorporelles</b>	<b>0,00</b>	<b>0,00</b>
<b>204</b>	<b>Subventions d'équipement versées</b>	<b>0,00</b>	<b>0,00</b>
<b>21</b>	<b>Immobilisations corporelles</b>	<b>0,00</b>	<b>0,00</b>
<b>22</b>	<b>Immobilisations reçues en affectation</b>	<b>0,00</b>	<b>0,00</b>
<b>23</b>	<b>Immobilisations en cours</b>	<b>0,00</b>	<b>0,00</b>
2313	Constructions	0,00	0,00
2315	Installat°, matériel et outillage techni	0,00	0,00

<b>RESULTAT = (c + d) – (a + b)</b> <b>Excédent de financement si positif</b> <b>Besoin de financement si négatif</b>	<b>0,00</b>
---	-------------

(1) Ouvrir un cadre par opération.

(2) Détailler les articles conformément au plan de comptes appliqué par la commune ou l'établissement.

(3) A remplir uniquement en cas de reprise des résultats de l'exercice précédent, soit après le vote du compte administratif, soit en cas de reprise anticipée des résultats.

(4) Lorsque l'opération d'équipement constitue un chapitre faisant l'objet d'un vote, ces deux colonnes sont renseignées. Dans ce cas, le vote de l'assemblée porte uniquement sur les propositions nouvelles.

(5) Lorsque l'opération d'équipement est présentée pour information, seules ces deux colonnes sont renseignées.

<b>III – VOTE DU BUDGET</b>	<b>III</b>
<b>DETAIL DES CHAPITRES D'OPERATION D'EQUIPEMENT</b>	<b>B3</b>

**OPERATION D'EQUIPEMENT N°: 39 (1)**  
**LIBELLE : Amélioration continue Isséane avant 2019**

**Pour vote**

Art. (2)	Libellé (2)	Réalisations cumulées au 01/01/N	Restes à réaliser N-1 (3) (5)	Propositions nouvelles (4)	Vote (4)	Montant pour information (5)
<b>DEPENSES</b>		11 785 697,14	a 0,00	0,00	b 0,00	b 0,00
<b>20</b>	<b>Immobilisations incorporelles</b>	<b>227 688,90</b>	<b>0,00</b>	<b>0,00</b>	<b>0,00</b>	<b>0,00</b>
2031	Frais d'études	227 688,90	0,00	0,00	0,00	0,00
<b>204</b>	<b>Subventions d'équipement versées</b>	<b>0,00</b>	<b>0,00</b>	<b>0,00</b>	<b>0,00</b>	<b>0,00</b>
<b>21</b>	<b>Immobilisations corporelles</b>	<b>0,00</b>	<b>0,00</b>	<b>0,00</b>	<b>0,00</b>	<b>0,00</b>
<b>22</b>	<b>Immobilisations reçues en affectation</b>	<b>0,00</b>	<b>0,00</b>	<b>0,00</b>	<b>0,00</b>	<b>0,00</b>
<b>23</b>	<b>Immobilisations en cours</b>	<b>11 558 008,24</b>	<b>0,00</b>	<b>0,00</b>	<b>0,00</b>	<b>0,00</b>
2313	Constructions	2 516 484,99	0,00	0,00	0,00	0,00
2315	Installat°, matériel et outillage techni	8 851 411,68	0,00	0,00	0,00	0,00
238	Avances versées commandes immo. incorp.	190 111,57	0,00	0,00	0,00	0,00

RECETTES (répartition) (Pour information)		Restes à réaliser N-1 (3)	Recettes de l'exercice
<b>TOTAL RECETTES AFFECTEES</b>		<b>c 0,00</b>	<b>d 0,00</b>
<b>13</b>	<b>Subventions d'investissement</b>	<b>0,00</b>	<b>0,00</b>
1318	Autres subventions d'équipement transf.	0,00	0,00
<b>16</b>	<b>Emprunts et dettes assimilées</b>	<b>0,00</b>	<b>0,00</b>
<b>20</b>	<b>Immobilisations incorporelles</b>	<b>0,00</b>	<b>0,00</b>
<b>204</b>	<b>Subventions d'équipement versées</b>	<b>0,00</b>	<b>0,00</b>
<b>21</b>	<b>Immobilisations corporelles</b>	<b>0,00</b>	<b>0,00</b>
<b>22</b>	<b>Immobilisations reçues en affectation</b>	<b>0,00</b>	<b>0,00</b>
<b>23</b>	<b>Immobilisations en cours</b>	<b>0,00</b>	<b>0,00</b>
2313	Constructions	0,00	0,00
2315	Installat°, matériel et outillage techni	0,00	0,00

<b>RESULTAT = (c + d) – (a + b)</b> <b>Excédent de financement si positif</b> <b>Besoin de financement si négatif</b>	<b>0,00</b>
---	-------------

(1) Ouvrir un cadre par opération.

(2) Détailler les articles conformément au plan de comptes appliqué par la commune ou l'établissement.

(3) A remplir uniquement en cas de reprise des résultats de l'exercice précédent, soit après le vote du compte administratif, soit en cas de reprise anticipée des résultats.

(4) Lorsque l'opération d'équipement constitue un chapitre faisant l'objet d'un vote, ces deux colonnes sont renseignées. Dans ce cas, le vote de l'assemblée porte uniquement sur les propositions nouvelles.

(5) Lorsque l'opération d'équipement est présentée pour information, seules ces deux colonnes sont renseignées.

<b>III – VOTE DU BUDGET</b>	<b>III</b>
<b>DETAIL DES CHAPITRES D'OPERATION D'EQUIPEMENT</b>	<b>B3</b>

**OPERATION D'EQUIPEMENT N°: 44 (1)**  
**LIBELLE : Reconstruction Romainville avant 2019**

**Pour vote**

Art. (2)	Libellé (2)	Réalisations cumulées au 01/01/N	Restes à réaliser N-1 (3) (5)	Propositions nouvelles (4)	Vote (4)	Montant pour information (5)
<b>DEPENSES</b>		5 889 603,86	a 0,00	0,00	b 0,00	b 0,00
20	Immobilisations incorporelles	5 889 603,86	0,00	0,00	0,00	0,00
2031	Frais d'études	5 889 603,86	0,00	0,00	0,00	0,00
204	Subventions d'équipement versées	0,00	0,00	0,00	0,00	0,00
21	Immobilisations corporelles	0,00	0,00	0,00	0,00	0,00
22	Immobilisations reçues en affectation	0,00	0,00	0,00	0,00	0,00
23	Immobilisations en cours	0,00	0,00	0,00	0,00	0,00

RECETTES (répartition) (Pour information)		Restes à réaliser N-1 (3)	Recettes de l'exercice
<b>TOTAL RECETTES AFFECTEES</b>		c 0,00	d 0,00
13	Subventions d'investissement	0,00	0,00
16	Emprunts et dettes assimilées	0,00	0,00
20	Immobilisations incorporelles	0,00	0,00
204	Subventions d'équipement versées	0,00	0,00
21	Immobilisations corporelles	0,00	0,00
22	Immobilisations reçues en affectation	0,00	0,00
23	Immobilisations en cours	0,00	0,00

<b>RESULTAT = (c + d) – (a + b)</b> Excédent de financement si positif Besoin de financement si négatif	<b>0,00</b>
---	-------------

(1) Ouvrir un cadre par opération.

(2) Détailler les articles conformément au plan de comptes appliqué par la commune ou l'établissement.

(3) A remplir uniquement en cas de reprise des résultats de l'exercice précédent, soit après le vote du compte administratif, soit en cas de reprise anticipée des résultats.

(4) Lorsque l'opération d'équipement constitue un chapitre faisant l'objet d'un vote, ces deux colonnes sont renseignées. Dans ce cas, le vote de l'assemblée porte uniquement sur les propositions nouvelles.

(5) Lorsque l'opération d'équipement est présentée pour information, seules ces deux colonnes sont renseignées.

<b>III – VOTE DU BUDGET</b>	<b>III</b>
<b>DETAIL DES CHAPITRES D'OPERATION D'EQUIPEMENT</b>	<b>B3</b>

**OPERATION D'EQUIPEMENT N°: 45 (1)**  
**LIBELLE : Cométhanisation Syctom-SIAAP avant 2019**

**Pour vote**

Art. (2)	Libellé (2)	Réalisations cumulées au 01/01/N	Restes à réaliser N-1 (3) (5)	Propositions nouvelles (4)	Vote (4)	Montant pour information (5)
<b>DEPENSES</b>		3 089 477,93	a 0,00	0,00	b 0,00	b 0,00
20	Immobilisations incorporelles	3 089 477,93	0,00	0,00	0,00	0,00
2031	Frais d'études	3 089 477,93	0,00	0,00	0,00	0,00
204	Subventions d'équipement versées	0,00	0,00	0,00	0,00	0,00
21	Immobilisations corporelles	0,00	0,00	0,00	0,00	0,00
22	Immobilisations reçues en affectation	0,00	0,00	0,00	0,00	0,00
23	Immobilisations en cours	0,00	0,00	0,00	0,00	0,00

RECETTES (répartition) (Pour information)		Restes à réaliser N-1 (3)	Recettes de l'exercice
<b>TOTAL RECETTES AFFECTEES</b>		c 0,00	d 0,00
13	Subventions d'investissement	0,00	0,00
16	Emprunts et dettes assimilées	0,00	0,00
20	Immobilisations incorporelles	0,00	0,00
204	Subventions d'équipement versées	0,00	0,00
21	Immobilisations corporelles	0,00	0,00
22	Immobilisations reçues en affectation	0,00	0,00
23	Immobilisations en cours	0,00	0,00

<b>RESULTAT = (c + d) – (a + b)</b> Excédent de financement si positif Besoin de financement si négatif	<b>0,00</b>
---	-------------

(1) Ouvrir un cadre par opération.

(2) Détailler les articles conformément au plan de comptes appliqué par la commune ou l'établissement.

(3) A remplir uniquement en cas de reprise des résultats de l'exercice précédent, soit après le vote du compte administratif, soit en cas de reprise anticipée des résultats.

(4) Lorsque l'opération d'équipement constitue un chapitre faisant l'objet d'un vote, ces deux colonnes sont renseignées. Dans ce cas, le vote de l'assemblée porte uniquement sur les propositions nouvelles.

(5) Lorsque l'opération d'équipement est présentée pour information, seules ces deux colonnes sont renseignées.

**IV – ANNEXES**

**PRESENTATION CROISEE PAR FONCTION – VUE D'ENSEMBLE (1)**

**IV  
A1**

Libellé	01 Opérations non ventilables	0 Services généraux administrat° publiques	1 Sécurité et salubrité publiques	2 Enseignement - Formation	3 Culture	4 Sport et jeunesse	5 Interventions sociales et santé	6 Famille	7 Logement	8 Aménagt et services urbains, environnem	9 Action économique	TOTAL
---------	--	--	--	----------------------------------	--------------	---------------------------	--	--------------	---------------	--	---------------------------	-------

**INVESTISSEMENT**

**DEPENSES**

Dépenses réelles	0	0	0	0	0	0	0	0	0	314 574 132	0	314 574 132
- Equipements municipaux (2)		0	0	0	0	0	0	0	0	261 655 550	0	261 655 550
- Equip. non municipaux (c/204) (3)		0	0	0	0	0	0	0	0	11 249 725	0	11 249 725
- Opérations financières	0											0
Dépenses d'ordre	0											9 600 000
<b>Total dépenses de l'exercice</b>	<b>0</b>	<b>0</b>	<b>0</b>	<b>0</b>	<b>0</b>	<b>0</b>	<b>0</b>	<b>0</b>	<b>0</b>	<b>324 174 132</b>	<b>0</b>	<b>324 174 132</b>
<b>RAR N-1 et reports</b>	<b>0</b>	<b>0</b>	<b>0</b>	<b>0</b>	<b>0</b>	<b>0</b>	<b>0</b>	<b>0</b>	<b>0</b>	<b>0</b>	<b>0</b>	<b>0</b>
<b>Total cumulé dépenses d'investissement</b>	<b>0</b>	<b>0</b>	<b>0</b>	<b>0</b>	<b>0</b>	<b>0</b>	<b>0</b>	<b>0</b>	<b>0</b>	<b>324 174 132</b>	<b>0</b>	<b>324 174 132</b>

**RECETTES**

<b>Total recettes de l'exercice</b>	<b>0</b>	<b>0</b>	<b>0</b>	<b>0</b>	<b>0</b>	<b>0</b>	<b>0</b>	<b>0</b>	<b>0</b>	<b>324 174 132</b>	<b>0</b>	<b>324 174 132</b>
<b>RAR N-1 et reports</b>	<b>0</b>	<b>0</b>	<b>0</b>	<b>0</b>	<b>0</b>	<b>0</b>	<b>0</b>	<b>0</b>	<b>0</b>	<b>0</b>	<b>0</b>	<b>0</b>
<b>Total cumulé recettes d'investissement</b>	<b>0</b>	<b>0</b>	<b>0</b>	<b>0</b>	<b>0</b>	<b>0</b>	<b>0</b>	<b>0</b>	<b>0</b>	<b>324 174 132</b>	<b>0</b>	<b>324 174 132</b>

**FONCTIONNEMENT**

**DEPENSES**

<b>Total dépenses de l'exercice</b>	<b>0</b>	<b>0</b>	<b>0</b>	<b>0</b>	<b>0</b>	<b>0</b>	<b>0</b>	<b>0</b>	<b>0</b>	<b>381 214 344</b>	<b>0</b>	<b>381 214 344</b>
<b>RAR N-1 et reports</b>	<b>0</b>	<b>0</b>	<b>0</b>	<b>0</b>	<b>0</b>	<b>0</b>	<b>0</b>	<b>0</b>	<b>0</b>	<b>0</b>	<b>0</b>	<b>0</b>
<b>Total cumulé dépenses de fonctionnement</b>	<b>0</b>	<b>0</b>	<b>0</b>	<b>0</b>	<b>0</b>	<b>0</b>	<b>0</b>	<b>0</b>	<b>0</b>	<b>381 214 344</b>	<b>0</b>	<b>381 214 344</b>

**RECETTES**

<b>Total recettes de l'exercice</b>	<b>0</b>	<b>0</b>	<b>0</b>	<b>0</b>	<b>0</b>	<b>0</b>	<b>0</b>	<b>0</b>	<b>0</b>	<b>381 214 344</b>	<b>0</b>	<b>381 214 344</b>
<b>RAR N-1 et reports</b>	<b>0</b>	<b>0</b>	<b>0</b>	<b>0</b>	<b>0</b>	<b>0</b>	<b>0</b>	<b>0</b>	<b>0</b>	<b>0</b>	<b>0</b>	<b>0</b>
<b>Total cumulé recettes de fonctionnement</b>	<b>0</b>	<b>0</b>	<b>0</b>	<b>0</b>	<b>0</b>	<b>0</b>	<b>0</b>	<b>0</b>	<b>0</b>	<b>381 214 344</b>	<b>0</b>	<b>381 214 344</b>

(1) La production de cet état est obligatoire pour les communes de 3 500 habitants et plus, les groupements comprenant au moins une telle commune, leurs établissements et services administratifs hormis les caisses des écoles et les services à activité unique érigés en établissement public ou budget annexe (L. 2312-3, R. 2311-1 et R. 2311-10). Dans les communes de 3 500 habitants et plus, le croisement par fonction est fait à un chiffre (correspondant à la fonction). Dans les communes de 10 000 habitants et plus, le croisement par fonction est fait au niveau le plus détaillé de la nomenclature fonctionnelle (sous-fonction ou rubrique). Les groupements et leurs établissements publics suivent les règles de production et de présentation applicable à la commune membre comptant le plus grand nombre d'habitants (articles L. 5211-36 a1 et R. 5211-14 + L. 5711-1 et R. 5711-2 du CGCT).

(2) Ou biens de la structure intercommunale.

(3) Ou biens ne relevant pas de la structure intercommunale.

<b>IV – ANNEXES</b>	<b>IV</b>
<b>PRESENTATION CROISEE PAR FONCTION – VUE D'ENSEMBLE</b>	<b>A1</b>

Art. (1)	Libellé	01 Opérations non ventilables	0 Services généraux administrat° publiques	1 Sécurité et salubrité publiques	2 Enseignement - Formation	3 Culture	4 Sport et jeunesse	5 Interventions sociales et santé	6 Famille	7 Logement	8 Aménagt et services urbains, environnem	9 Action économique	TOTAL
----------	---------	--	--	--	----------------------------------	--------------	---------------------------	--	--------------	---------------	--	---------------------------	-------

INVESTISSEMENT													
DEPENSES													
<b>Total dépenses investissement</b>		0	0	0	0	0	0	0	0	0	324 174 132	0	324 174 132
Dépenses réelles		0	0	0	0	0	0	0	0	0	314 574 132	0	314 574 132
010	Stocks	0	0	0	0	0	0	0	0	0	0	0	0
020	Dépenses imprévues	0	0	0	0	0	0	0	0	0	0	0	0
10	Dotations, fonds divers et réserves	0	0	0	0	0	0	0	0	0	0	0	0
13	Subventions d'investissement	0	0	0	0	0	0	0	0	0	0	0	0
16	Emprunts et dettes assimilées	0	0	0	0	0	0	0	0	0	32 483 529	0	32 483 529
18	Compte de liaison : affectat° (BA,régie)	0	0	0	0	0	0	0	0	0	0	0	0
20	Immobilisations incorporelles	0	0	0	0	0	0	0	0	0	0	0	0
204	Subventions d'équipement versées	0	0	0	0	0	0	0	0	0	0	0	0
21	Immobilisations corporelles	0	0	0	0	0	0	0	0	0	0	0	0
22	Immobilisations reçues en affectation	0	0	0	0	0	0	0	0	0	0	0	0
23	Immobilisations en cours	0	0	0	0	0	0	0	0	0	0	0	0
26	Participat° et créances rattachées	0	0	0	0	0	0	0	0	0	0	0	0
27	Autres immobilisations financières	0	0	0	0	0	0	0	0	0	2 640 000	0	2 640 000
Opérations d'équipement		0	0	0	0	0	0	0	0	0	272 905 275	0	272 905 275
200201	AMELIORATION CONTINUE DES 2019	0	0	0	0	0	0	0	0	0	22 149 108	0	22 149 108
200301	RECONSTRUCTION CENTRE D'IVRY PARIS13 DES 2019	0	0	0	0	0	0	0	0	0	144 712 186	0	144 712 186
200502	COMETHANISATION DES 2019	0	0	0	0	0	0	0	0	0	7 247 827	0	7 247 827
201101	RENOVATION SAINT OUEN DES 2019	0	0	0	0	0	0	0	0	0	48 537 247	0	48 537 247
201301	EXTENSION CONSIGNES DE TRI DES 2019	0	0	0	0	0	0	0	0	0	31 180 741	0	31 180 741
201601	RECONSTRUCTION ROMAINVILLE DES 2019	0	0	0	0	0	0	0	0	0	2 701 109	0	2 701 109
201902	FRAIS DE FONCTIONNEMENT DE LA STRUCTURE 2019	0	0	0	0	0	0	0	0	0	3 822 332	0	3 822 332
201903	PLANS PREVENTION	0	0	0	0	0	0	0	0	0	12 225 125	0	12 225 125
201904	BIODECHETS	0	0	0	0	0	0	0	0	0	329 600	0	329 600

**SYCTOM, L'AGENCE METROPOL. DES DECHETS - BUDGET SYCTOM - BP - 2021**

Art. (1)	Libellé	01 Opérations non ventilables	0 Services généraux administrat° publiques	1 Sécurité et salubrité publiques	2 Enseignement - Formation	3 Culture	4 Sport et jeunesse	5 Interventions sociales et santé	6 Famille	7 Logement	8 Aménagt et services urbains, environnem	9 Action économique	TOTAL
	Opérations pour compte de tiers	0	0	0	0	0	0	0	0	0	6 545 328	0	6 545 328
458145	PART SIAAP DEPENSES - OPE 45	0	0	0	0	0	0	0	0	0	6 492 000	0	6 492 000
458146	PART SIGEIF DEPENSES - OPE 46	0	0	0	0	0	0	0	0	0	53 328	0	53 328
	<i>Dépenses d'ordre</i>	0	0	0	0	0	0	0	0	0	9 600 000	0	9 600 000
040	<i>Opérat° ordre transfert entre sections</i>	0	0	0	0	0	0	0	0	0	0	0	0
041	<i>Opérations patrimoniales</i>	0	0	0	0	0	0	0	0	0	9 600 000	0	9 600 000

<b>RECETTES</b>													
<b>Total recettes investissement</b>		0	0	0	0	0	0	0	0	0	324 174 132	0	324 174 132
	Recettes réelles	0	0	0	0	0	0	0	0	0	247 749 134	0	247 749 134
010	Stocks	0	0	0	0	0	0	0	0	0	0	0	0
024	Produits des cessions d'immobilisations	0	0	0	0	0	0	0	0	0	0	0	0
10	Dotations, fonds divers et réserves	0	0	0	0	0	0	0	0	0	44 400 000	0	44 400 000
13	Subventions d'investissement	0	0	0	0	0	0	0	0	0	2 634 000	0	2 634 000
16	Emprunts et dettes assimilées	0	0	0	0	0	0	0	0	0	194 169 806	0	194 169 806
18	Compte de liaison : affectat° (BA,régie)	0	0	0	0	0	0	0	0	0	0	0	0
20	Immobilisations incorporelles	0	0	0	0	0	0	0	0	0	0	0	0
204	Subventions d'équipement versées	0	0	0	0	0	0	0	0	0	0	0	0
21	Immobilisations corporelles	0	0	0	0	0	0	0	0	0	0	0	0
22	Immobilisations reçues en affectation	0	0	0	0	0	0	0	0	0	0	0	0
23	Immobilisations en cours	0	0	0	0	0	0	0	0	0	0	0	0
26	Participat° et créances rattachées	0	0	0	0	0	0	0	0	0	0	0	0
27	Autres immobilisations financières	0	0	0	0	0	0	0	0	0	0	0	0
	Opérations pour compte de tiers	0	0	0	0	0	0	0	0	0	6 545 328	0	6 545 328
458245	PART SIAAP RECETTES - OPE 45	0	0	0	0	0	0	0	0	0	6 492 000	0	6 492 000
458246	PART SIGEIF RECETTES - OPE 46	0	0	0	0	0	0	0	0	0	53 328	0	53 328
	<i>Recettes d'ordre</i>	0	0	0	0	0	0	0	0	0	76 424 998	0	76 424 998
021	<i>Virement de la sect° de fonctionnement</i>	0	0	0	0	0	0	0	0	0	0	0	0
040	<i>Opérat° ordre transfert entre sections</i>	0	0	0	0	0	0	0	0	0	66 824 998	0	66 824 998
041	<i>Opérations patrimoniales</i>	0	0	0	0	0	0	0	0	0	9 600 000	0	9 600 000

<b>FONCTIONNEMENT</b>													
<b>DEPENSES</b>													
<b>Total dépenses de fonctionnement</b>		0	0	0	0	0	0	0	0	0	381 214 344	0	381 214 344

**SYCTOM, L'AGENCE METROPOL. DES DECHETS - BUDGET SYCTOM - BP - 2021**

Art. (1)	Libellé	01 Opérations non ventilables	0 Services généraux administrat° publiques	1 Sécurité et salubrité publiques	2 Enseignement - Formation	3 Culture	4 Sport et jeunesse	5 Interventions sociales et santé	6 Famille	7 Logement	8 Aménagt et services urbains, environnem	9 Action économique	TOTAL
Dépenses réelles		0	0	0	0	0	0	0	0	0	314 389 347	0	314 389 347
011	Charges à caractère général	0	0	0	0	0	0	0	0	0	278 035 998	0	278 035 998
012	Charges de personnel, frais assimilés	0	0	0	0	0	0	0	0	0	9 168 636	0	9 168 636
014	Atténuations de produits	0	0	0	0	0	0	0	0	0	0	0	0
022	Dépenses imprévues	0	0	0	0	0	0	0	0	0	0	0	0
65	Autres charges de gestion courante	0	0	0	0	0	0	0	0	0	10 579 300	0	10 579 300
656	Frais fonctionnement des groupes d'élus	0	0	0	0	0	0	0	0	0	0	0	0
66	Charges financières	0	0	0	0	0	0	0	0	0	14 000 913	0	14 000 913
67	Charges exceptionnelles	0	0	0	0	0	0	0	0	0	2 604 500	0	2 604 500
68	Dot. aux amortissements et provisions	0	0	0	0	0	0	0	0	0	0	0	0
Dépenses d'ordre		0	0	0	0	0	0	0	0	0	66 824 998	0	66 824 998
023	Virement à la section d'investissement	0	0	0	0	0	0	0	0	0	0	0	0
042	Opérat° ordre transfert entre sections	0	0	0	0	0	0	0	0	0	66 824 998	0	66 824 998
043	Opérat° ordre intérieur de la section	0	0	0	0	0	0	0	0	0	0	0	0

<b>RECETTES</b>													
<b>Total recettes de fonctionnement</b>		<b>0</b>	<b>0</b>	<b>0</b>	<b>0</b>	<b>0</b>	<b>0</b>	<b>0</b>	<b>0</b>	<b>0</b>	<b>381 214 344</b>	<b>0</b>	<b>381 214 344</b>
Recettes réelles		0	0	0	0	0	0	0	0	0	381 214 344	0	381 214 344
013	Atténuations de charges	0	0	0	0	0	0	0	0	0	403 000	0	403 000
70	Produits des services, du domaine, vente	0	0	0	0	0	0	0	0	0	248 552 463	0	248 552 463
73	Impôts et taxes	0	0	0	0	0	0	0	0	0	0	0	0
74	Dotations et participations	0	0	0	0	0	0	0	0	0	36 119 000	0	36 119 000
75	Autres produits de gestion courante	0	0	0	0	0	0	0	0	0	82 573 923	0	82 573 923
76	Produits financiers	0	0	0	0	0	0	0	0	0	100 000	0	100 000
77	Produits exceptionnels	0	0	0	0	0	0	0	0	0	13 465 958	0	13 465 958
78	Reprise sur amortissements et provisions	0	0	0	0	0	0	0	0	0	0	0	0
Recettes d'ordre		0	0	0	0	0	0	0	0	0	0	0	0
042	Opérat° ordre transfert entre sections	0	0	0	0	0	0	0	0	0	0	0	0
043	Opérat° ordre intérieur de la section	0	0	0	0	0	0	0	0	0	0	0	0

(1) Pour le croisement par nature, le détail est fait selon le niveau de vote choisi par l'assemblée délibérante (chapitre, article ou article spécialisé).

<b>IV – ANNEXES</b>	<b>IV</b>
<b>ELEMENTS DU BILAN PRESENTATION CROISEE PAR FONCTION – DETAIL FONCTIONNEMENT</b>	<b>A1.1</b>

**FONCTION 0 – Services généraux des administrations publiques locales**

(1)	Libellé	01 Opérations non ventilables	02 Administration générale	03 Justice	04 Coopérat° décentralisée, act° européen.	05 Plan de relance (crise sanitaire)	Total
<b>DEPENSES (2)</b>		0,00	0,00	0,00	0,00	0,00	0,00
Dépenses de l'exercice		0,00	0,00	0,00	0,00	0,00	0,00
011	Charges à caractère général	0,00	0,00	0,00	0,00	0,00	0,00
012	Charges de personnel, frais assimilés	0,00	0,00	0,00	0,00	0,00	0,00
014	Atténuations de produits	0,00	0,00	0,00	0,00	0,00	0,00
022	Dépenses imprévues	0,00	0,00	0,00	0,00	0,00	0,00
023	Virement à la section d'investissement	0,00	0,00	0,00	0,00	0,00	0,00
042	Opérat° ordre transfert entre sections	0,00	0,00	0,00	0,00	0,00	0,00
043	Opérat° ordre intérieur de la section	0,00	0,00	0,00	0,00	0,00	0,00
65	Autres charges de gestion courante	0,00	0,00	0,00	0,00	0,00	0,00
656	Frais fonctionnement des groupes d'élus	0,00	0,00	0,00	0,00	0,00	0,00
66	Charges financières	0,00	0,00	0,00	0,00	0,00	0,00
67	Charges exceptionnelles	0,00	0,00	0,00	0,00	0,00	0,00
68	Dot. aux amortissements et provisions	0,00	0,00	0,00	0,00	0,00	0,00
Restes à réaliser – reports		0,00	0,00	0,00	0,00	0,00	0,00
<b>RECETTES (2)</b>		0,00	0,00	0,00	0,00	0,00	0,00
Recettes de l'exercice		0,00	0,00	0,00	0,00	0,00	0,00
013	Atténuations de charges	0,00	0,00	0,00	0,00	0,00	0,00
042	Opérat° ordre transfert entre sections	0,00	0,00	0,00	0,00	0,00	0,00
043	Opérat° ordre intérieur de la section	0,00	0,00	0,00	0,00	0,00	0,00
70	Produits des services, du domaine, vente	0,00	0,00	0,00	0,00	0,00	0,00
73	Impôts et taxes	0,00	0,00	0,00	0,00	0,00	0,00
74	Dotations et participations	0,00	0,00	0,00	0,00	0,00	0,00
75	Autres produits de gestion courante	0,00	0,00	0,00	0,00	0,00	0,00
76	Produits financiers	0,00	0,00	0,00	0,00	0,00	0,00
77	Produits exceptionnels	0,00	0,00	0,00	0,00	0,00	0,00
78	Reprise sur amortissements et provisions	0,00	0,00	0,00	0,00	0,00	0,00
Restes à réaliser – reports		0,00	0,00	0,00	0,00	0,00	0,00
<b>SOLDE (2)</b>		0,00	0,00	0,00	0,00	0,00	0,00

SYCTOM, L'AGENCE METROPOL. DES DECHETS - BUDGET SYCTOM - BP - 2021

(1)	Libellé	Sous-fonction 02						Sous-fonction 04	
		020 Administrat° générale collectivité	021 Assemblée locale	022 Administration générale de l'état	023 Information, communication, publicité	024 Fêtes et cérémonies	025 Aides aux assoc. (non classées ailleurs)	026 Cimetières et pompes funèbres	041 Subvention globale
<b>DEPENSES (2)</b>		0,00	0,00	0,00	0,00	0,00	0,00	0,00	0,00
Dépenses de l'exercice		0,00	0,00	0,00	0,00	0,00	0,00	0,00	0,00
011	Charges à caractère général	0,00	0,00	0,00	0,00	0,00	0,00	0,00	0,00
012	Charges de personnel, frais assimilés	0,00	0,00	0,00	0,00	0,00	0,00	0,00	0,00
014	Atténuations de produits	0,00	0,00	0,00	0,00	0,00	0,00	0,00	0,00
022	Dépenses imprévues	0,00	0,00	0,00	0,00	0,00	0,00	0,00	0,00
023	<i>Virement à la section d'investissement</i>	0,00	0,00	0,00	0,00	0,00	0,00	0,00	0,00
042	<i>Opérat° ordre transfert entre sections</i>	0,00	0,00	0,00	0,00	0,00	0,00	0,00	0,00
043	<i>Opérat° ordre intérieur de la section</i>	0,00	0,00	0,00	0,00	0,00	0,00	0,00	0,00
65	Autres charges de gestion courante	0,00	0,00	0,00	0,00	0,00	0,00	0,00	0,00
656	Frais fonctionnement des groupes d'élus	0,00	0,00	0,00	0,00	0,00	0,00	0,00	0,00
66	Charges financières	0,00	0,00	0,00	0,00	0,00	0,00	0,00	0,00
67	Charges exceptionnelles	0,00	0,00	0,00	0,00	0,00	0,00	0,00	0,00
68	Dot. aux amortissements et provisions	0,00	0,00	0,00	0,00	0,00	0,00	0,00	0,00
Restes à réaliser – reports		0,00	0,00	0,00	0,00	0,00	0,00	0,00	0,00
<b>RECETTES (2)</b>		0,00	0,00	0,00	0,00	0,00	0,00	0,00	0,00
Recettes de l'exercice		0,00	0,00	0,00	0,00	0,00	0,00	0,00	0,00
013	Atténuations de charges	0,00	0,00	0,00	0,00	0,00	0,00	0,00	0,00
042	<i>Opérat° ordre transfert entre sections</i>	0,00	0,00	0,00	0,00	0,00	0,00	0,00	0,00
043	<i>Opérat° ordre intérieur de la section</i>	0,00	0,00	0,00	0,00	0,00	0,00	0,00	0,00
70	Produits des services, du domaine, vente	0,00	0,00	0,00	0,00	0,00	0,00	0,00	0,00
73	Impôts et taxes	0,00	0,00	0,00	0,00	0,00	0,00	0,00	0,00
74	Dotations et participations	0,00	0,00	0,00	0,00	0,00	0,00	0,00	0,00
75	Autres produits de gestion courante	0,00	0,00	0,00	0,00	0,00	0,00	0,00	0,00
76	Produits financiers	0,00	0,00	0,00	0,00	0,00	0,00	0,00	0,00
77	Produits exceptionnels	0,00	0,00	0,00	0,00	0,00	0,00	0,00	0,00
78	Reprise sur amortissements et provisions	0,00	0,00	0,00	0,00	0,00	0,00	0,00	0,00
Restes à réaliser – reports		0,00	0,00	0,00	0,00	0,00	0,00	0,00	0,00
<b>SOLDE (2)</b>		0,00	0,00	0,00	0,00	0,00	0,00	0,00	0,00

**SYCTOM, L'AGENCE METROPOL. DES DECHETS - BUDGET SYCTOM - BP - 2021**

(1) Pour le croisement par nature, le détail est fait selon le niveau de vote choisi par l'assemblée délibérante (chapitre, article ou article spécialisé).

(2) Le solde correspond à la différence entre les recettes et les dépenses. Les dépenses et les recettes correspondent à la somme des dépenses et des recettes de l'exercice ainsi que des restes à réaliser et des reports (lignes budgétaires 001 et 002). Les lignes reports 001 et 002 apparaissent à la colonne 01-Non ventilables.

<b>IV – ANNEXES</b>	<b>IV</b>
<b>ELEMENTS DU BILAN PRESENTATION CROISEE PAR FONCTION – DETAIL FONCTIONNEMENT</b>	<b>A1.1</b>

**FONCTION 1 – Sécurité et salubrité publiques**

(1)	Libellé	11 Sécurité intérieure	12 Hygiène et salubrité publique	13 Plan de relance (crise sanitaire)	Total
<b>DEPENSES (2)</b>		0,00	0,00	0,00	0,00
Dépenses de l'exercice		0,00	0,00	0,00	0,00
011	Charges à caractère général	0,00	0,00	0,00	0,00
012	Charges de personnel, frais assimilés	0,00	0,00	0,00	0,00
014	Atténuations de produits	0,00	0,00	0,00	0,00
022	Dépenses imprévues	0,00	0,00	0,00	0,00
023	Virement à la section d'investissement	0,00	0,00	0,00	0,00
042	Opérat° ordre transfert entre sections	0,00	0,00	0,00	0,00
043	Opérat° ordre intérieur de la section	0,00	0,00	0,00	0,00
65	Autres charges de gestion courante	0,00	0,00	0,00	0,00
656	Frais fonctionnement des groupes d'élus	0,00	0,00	0,00	0,00
66	Charges financières	0,00	0,00	0,00	0,00
67	Charges exceptionnelles	0,00	0,00	0,00	0,00
68	Dot. aux amortissements et provisions	0,00	0,00	0,00	0,00
Restes à réaliser – reports		0,00	0,00	0,00	0,00
<b>RECETTES (2)</b>		0,00	0,00	0,00	0,00
Recettes de l'exercice		0,00	0,00	0,00	0,00
013	Atténuations de charges	0,00	0,00	0,00	0,00
042	Opérat° ordre transfert entre sections	0,00	0,00	0,00	0,00
043	Opérat° ordre intérieur de la section	0,00	0,00	0,00	0,00
70	Produits des services, du domaine, vente	0,00	0,00	0,00	0,00
73	Impôts et taxes	0,00	0,00	0,00	0,00
74	Dotations et participations	0,00	0,00	0,00	0,00
75	Autres produits de gestion courante	0,00	0,00	0,00	0,00
76	Produits financiers	0,00	0,00	0,00	0,00
77	Produits exceptionnels	0,00	0,00	0,00	0,00
78	Reprise sur amortissements et provisions	0,00	0,00	0,00	0,00
Restes à réaliser – reports		0,00	0,00	0,00	0,00
<b>SOLDE (2)</b>		0,00	0,00	0,00	0,00

(1)	Libellé	Sous-fonction 11				
		110 Services communs	111 Police nationale	112 Police municipale	113 Pompiers, incendies et secours	114 Autres services de protection civile
<b>DEPENSES (2)</b>		0,00	0,00	0,00	0,00	0,00

SYCTOM, L'AGENCE METROPOL. DES DECHETS - BUDGET SYCTOM - BP - 2021

(1)	Libellé	Sous-fonction 11				
		110 Services communs	111 Police nationale	112 Police municipale	113 Pompiers, incendies et secours	114 Autres services de protection civile
	Dépenses de l'exercice	0,00	0,00	0,00	0,00	0,00
011	Charges à caractère général	0,00	0,00	0,00	0,00	0,00
012	Charges de personnel, frais assimilés	0,00	0,00	0,00	0,00	0,00
014	Atténuations de produits	0,00	0,00	0,00	0,00	0,00
022	Dépenses imprévues	0,00	0,00	0,00	0,00	0,00
023	Virement à la section d'investissement	0,00	0,00	0,00	0,00	0,00
042	Opérat° ordre transfert entre sections	0,00	0,00	0,00	0,00	0,00
043	Opérat° ordre intérieur de la section	0,00	0,00	0,00	0,00	0,00
65	Autres charges de gestion courante	0,00	0,00	0,00	0,00	0,00
656	Frais fonctionnement des groupes d'élus	0,00	0,00	0,00	0,00	0,00
66	Charges financières	0,00	0,00	0,00	0,00	0,00
67	Charges exceptionnelles	0,00	0,00	0,00	0,00	0,00
68	Dot. aux amortissements et provisions	0,00	0,00	0,00	0,00	0,00
	Restes à réaliser – reports	0,00	0,00	0,00	0,00	0,00
	<b>RECETTES (2)</b>	<b>0,00</b>	<b>0,00</b>	<b>0,00</b>	<b>0,00</b>	<b>0,00</b>
	Recettes de l'exercice	0,00	0,00	0,00	0,00	0,00
013	Atténuations de charges	0,00	0,00	0,00	0,00	0,00
042	Opérat° ordre transfert entre sections	0,00	0,00	0,00	0,00	0,00
043	Opérat° ordre intérieur de la section	0,00	0,00	0,00	0,00	0,00
70	Produits des services, du domaine, vente	0,00	0,00	0,00	0,00	0,00
73	Impôts et taxes	0,00	0,00	0,00	0,00	0,00
74	Dotations et participations	0,00	0,00	0,00	0,00	0,00
75	Autres produits de gestion courante	0,00	0,00	0,00	0,00	0,00
76	Produits financiers	0,00	0,00	0,00	0,00	0,00
77	Produits exceptionnels	0,00	0,00	0,00	0,00	0,00
78	Reprise sur amortissements et provisions	0,00	0,00	0,00	0,00	0,00
	Restes à réaliser – reports	0,00	0,00	0,00	0,00	0,00
	<b>SOLDE (2)</b>	<b>0,00</b>	<b>0,00</b>	<b>0,00</b>	<b>0,00</b>	<b>0,00</b>

(1) Pour le croisement par nature, le détail est fait selon le niveau de vote choisi par l'assemblée délibérante (chapitre, article ou article spécialisé).

(2) Le solde correspond à la différence entre les recettes et les dépenses. Les dépenses et les recettes correspondent à la somme des dépenses et des recettes de l'exercice ainsi que des restes à réaliser et des reports (lignes budgétaires 001 et 002). Les lignes reports 001 et 002 apparaissent à la colonne 01-Non ventilables.

<b>IV – ANNEXES</b>	<b>IV</b>
<b>ELEMENTS DU BILAN PRESENTATION CROISEE PAR FONCTION – DETAIL FONCTIONNEMENT</b>	<b>A1.1</b>

**FONCTION 2 – Enseignement - Formation**

(1)	Libellé	20 Services communs	21 Enseignement du premier degré	22 Enseignement du deuxième degré	23 Enseignement supérieur	24 Formation continue	25 Services annexes de l'enseignement	26 Plan de relance (crise sanitaire)	Total
	<b>DEPENSES (2)</b>	0,00	0,00	0,00	0,00	0,00	0,00	0,00	0,00
	Dépenses de l'exercice	0,00	0,00	0,00	0,00	0,00	0,00	0,00	0,00
011	Charges à caractère général	0,00	0,00	0,00	0,00	0,00	0,00	0,00	0,00
012	Charges de personnel, frais assimilés	0,00	0,00	0,00	0,00	0,00	0,00	0,00	0,00
014	Atténuations de produits	0,00	0,00	0,00	0,00	0,00	0,00	0,00	0,00
022	Dépenses imprévues	0,00	0,00	0,00	0,00	0,00	0,00	0,00	0,00
023	Virement à la section d'investissement	0,00	0,00	0,00	0,00	0,00	0,00	0,00	0,00
042	Opérat° ordre transfert entre sections	0,00	0,00	0,00	0,00	0,00	0,00	0,00	0,00
043	Opérat° ordre intérieur de la section	0,00	0,00	0,00	0,00	0,00	0,00	0,00	0,00
65	Autres charges de gestion courante	0,00	0,00	0,00	0,00	0,00	0,00	0,00	0,00
656	Frais fonctionnement des groupes d'élus	0,00	0,00	0,00	0,00	0,00	0,00	0,00	0,00
66	Charges financières	0,00	0,00	0,00	0,00	0,00	0,00	0,00	0,00
67	Charges exceptionnelles	0,00	0,00	0,00	0,00	0,00	0,00	0,00	0,00
68	Dot. aux amortissements et provisions	0,00	0,00	0,00	0,00	0,00	0,00	0,00	0,00
	Restes à réaliser – reports	0,00	0,00	0,00	0,00	0,00	0,00	0,00	0,00
	<b>RECETTES (2)</b>	0,00	0,00	0,00	0,00	0,00	0,00	0,00	0,00
	Recettes de l'exercice	0,00	0,00	0,00	0,00	0,00	0,00	0,00	0,00
013	Atténuations de charges	0,00	0,00	0,00	0,00	0,00	0,00	0,00	0,00
042	Opérat° ordre transfert entre sections	0,00	0,00	0,00	0,00	0,00	0,00	0,00	0,00
043	Opérat° ordre intérieur de la section	0,00	0,00	0,00	0,00	0,00	0,00	0,00	0,00
70	Produits des services, du domaine, vente	0,00	0,00	0,00	0,00	0,00	0,00	0,00	0,00
73	Impôts et taxes	0,00	0,00	0,00	0,00	0,00	0,00	0,00	0,00
74	Dotations et participations	0,00	0,00	0,00	0,00	0,00	0,00	0,00	0,00
75	Autres produits de gestion courante	0,00	0,00	0,00	0,00	0,00	0,00	0,00	0,00

**SYCTOM, L'AGENCE METROPOL. DES DECHETS - BUDGET SYCTOM - BP - 2021**

(1)	Libellé	20 Services communs	21 Enseignement du premier degré	22 Enseignement du deuxième degré	23 Enseignement supérieur	24 Formation continue	25 Services annexes de l'enseignement	26 Plan de relance (crise sanitaire)	Total
76	Produits financiers	0,00	0,00	0,00	0,00	0,00	0,00	0,00	0,00
77	Produits exceptionnels	0,00	0,00	0,00	0,00	0,00	0,00	0,00	0,00
78	Reprise sur amortissements et provisions	0,00	0,00	0,00	0,00	0,00	0,00	0,00	0,00
	Restes à réaliser – reports	0,00	0,00	0,00	0,00	0,00	0,00	0,00	0,00
	<b>SOLDE (2)</b>	0,00	0,00	0,00	0,00	0,00	0,00	0,00	0,00

(1)	Libellé	Sous-fonction 21			Sous-fonction 25				
		211 Ecoles maternelles	212 Ecoles primaires	213 Classes regroupées	251 Hébergement et restauration scolaire	252 Transports scolaires	253 Sport scolaire	254 Médecine scolaire	255 Classes de découverte et autres services
	<b>DEPENSES (2)</b>	0,00	0,00	0,00	0,00	0,00	0,00	0,00	0,00
	Dépenses de l'exercice	0,00	0,00	0,00	0,00	0,00	0,00	0,00	0,00
011	Charges à caractère général	0,00	0,00	0,00	0,00	0,00	0,00	0,00	0,00
012	Charges de personnel, frais assimilés	0,00	0,00	0,00	0,00	0,00	0,00	0,00	0,00
014	Atténuations de produits	0,00	0,00	0,00	0,00	0,00	0,00	0,00	0,00
022	Dépenses imprévues	0,00	0,00	0,00	0,00	0,00	0,00	0,00	0,00
023	Virement à la section d'investissement	0,00	0,00	0,00	0,00	0,00	0,00	0,00	0,00
042	Opérat° ordre transfert entre sections	0,00	0,00	0,00	0,00	0,00	0,00	0,00	0,00
043	Opérat° ordre intérieur de la section	0,00	0,00	0,00	0,00	0,00	0,00	0,00	0,00
65	Autres charges de gestion courante	0,00	0,00	0,00	0,00	0,00	0,00	0,00	0,00
656	Frais fonctionnement des groupes d'élus	0,00	0,00	0,00	0,00	0,00	0,00	0,00	0,00
66	Charges financières	0,00	0,00	0,00	0,00	0,00	0,00	0,00	0,00
67	Charges exceptionnelles	0,00	0,00	0,00	0,00	0,00	0,00	0,00	0,00
68	Dot. aux amortissements et provisions	0,00	0,00	0,00	0,00	0,00	0,00	0,00	0,00
	Restes à réaliser – reports	0,00	0,00	0,00	0,00	0,00	0,00	0,00	0,00
	<b>RECETTES (2)</b>	0,00	0,00	0,00	0,00	0,00	0,00	0,00	0,00
	Recettes de l'exercice	0,00	0,00	0,00	0,00	0,00	0,00	0,00	0,00
013	Atténuations de charges	0,00	0,00	0,00	0,00	0,00	0,00	0,00	0,00
042	Opérat° ordre transfert entre sections	0,00	0,00	0,00	0,00	0,00	0,00	0,00	0,00
043	Opérat° ordre intérieur de la section	0,00	0,00	0,00	0,00	0,00	0,00	0,00	0,00
70	Produits des services, du domaine, vente	0,00	0,00	0,00	0,00	0,00	0,00	0,00	0,00
73	Impôts et taxes	0,00	0,00	0,00	0,00	0,00	0,00	0,00	0,00
74	Dotations et participations	0,00	0,00	0,00	0,00	0,00	0,00	0,00	0,00
75	Autres produits de gestion courante	0,00	0,00	0,00	0,00	0,00	0,00	0,00	0,00
76	Produits financiers	0,00	0,00	0,00	0,00	0,00	0,00	0,00	0,00
77	Produits exceptionnels	0,00	0,00	0,00	0,00	0,00	0,00	0,00	0,00
78	Reprise sur amortissements et provisions	0,00	0,00	0,00	0,00	0,00	0,00	0,00	0,00
	Restes à réaliser – reports	0,00	0,00	0,00	0,00	0,00	0,00	0,00	0,00
	<b>SOLDE (2)</b>	0,00	0,00	0,00	0,00	0,00	0,00	0,00	0,00

(1) Pour le croisement par nature, le détail est fait selon le niveau de vote choisi par l'assemblée délibérante (chapitre, article ou article spécialisé).

**SYCTOM, L'AGENCE METROPOL. DES DECHETS - BUDGET SYCTOM - BP - 2021**

(2) Le solde correspond à la différence entre les recettes et les dépenses. Les dépenses et les recettes correspondent à la somme des dépenses et des recettes de l'exercice ainsi que des restes à réaliser et des reports (lignes budgétaires 001 et 002). Les lignes reports 001 et 002 apparaissent à la colonne 01-Non ventilables.

<b>IV – ANNEXES</b>	<b>IV</b>
<b>ELEMENTS DU BILAN PRESENTATION CROISEE PAR FONCTION – DETAIL FONCTIONNEMENT</b>	<b>A1.1</b>

**FONCTION 3 – Culture**

(1)	Libellé	30 Services communs	31 Expression artistique	32 Conservation et diffusion des patrimoine	33 Action culturelle	34 Plan de relance (crise sanitaire)	Total
<b>DEPENSES (2)</b>		0,00	0,00	0,00	0,00	0,00	0,00
Dépenses de l'exercice		0,00	0,00	0,00	0,00	0,00	0,00
011	Charges à caractère général	0,00	0,00	0,00	0,00	0,00	0,00
012	Charges de personnel, frais assimilés	0,00	0,00	0,00	0,00	0,00	0,00
014	Atténuations de produits	0,00	0,00	0,00	0,00	0,00	0,00
022	Dépenses imprévues	0,00	0,00	0,00	0,00	0,00	0,00
023	Virement à la section d'investissement	0,00	0,00	0,00	0,00	0,00	0,00
042	Opérat° ordre transfert entre sections	0,00	0,00	0,00	0,00	0,00	0,00
043	Opérat° ordre intérieur de la section	0,00	0,00	0,00	0,00	0,00	0,00
65	Autres charges de gestion courante	0,00	0,00	0,00	0,00	0,00	0,00
656	Frais fonctionnement des groupes d'élus	0,00	0,00	0,00	0,00	0,00	0,00
66	Charges financières	0,00	0,00	0,00	0,00	0,00	0,00
67	Charges exceptionnelles	0,00	0,00	0,00	0,00	0,00	0,00
68	Dot. aux amortissements et provisions	0,00	0,00	0,00	0,00	0,00	0,00
Restes à réaliser – reports		0,00	0,00	0,00	0,00	0,00	0,00
<b>RECETTES (2)</b>		0,00	0,00	0,00	0,00	0,00	0,00
Recettes de l'exercice		0,00	0,00	0,00	0,00	0,00	0,00
013	Atténuations de charges	0,00	0,00	0,00	0,00	0,00	0,00
042	Opérat° ordre transfert entre sections	0,00	0,00	0,00	0,00	0,00	0,00
043	Opérat° ordre intérieur de la section	0,00	0,00	0,00	0,00	0,00	0,00
70	Produits des services, du domaine, vente	0,00	0,00	0,00	0,00	0,00	0,00
73	Impôts et taxes	0,00	0,00	0,00	0,00	0,00	0,00
74	Dotations et participations	0,00	0,00	0,00	0,00	0,00	0,00
75	Autres produits de gestion courante	0,00	0,00	0,00	0,00	0,00	0,00
76	Produits financiers	0,00	0,00	0,00	0,00	0,00	0,00
77	Produits exceptionnels	0,00	0,00	0,00	0,00	0,00	0,00
78	Reprise sur amortissements et provisions	0,00	0,00	0,00	0,00	0,00	0,00
Restes à réaliser – reports		0,00	0,00	0,00	0,00	0,00	0,00
<b>SOLDE (2)</b>		0,00	0,00	0,00	0,00	0,00	0,00

SYCTOM, L'AGENCE METROPOL. DES DECHETS - BUDGET SYCTOM - BP - 2021

(1)	Libellé	Sous-fonction 31				Sous-fonction 32			
		311 Expression musicale, lyrique et choré.	312 Arts plastiques, activités artistiques	313 Théâtres	314 Cinémas et autres salles de spectacles	321 Bibliothèques et médiathèques	322 Musées	323 Archives	324 Entretien du patrimoine culturel
<b>DEPENSES (2)</b>		0,00	0,00	0,00	0,00	0,00	0,00	0,00	0,00
Dépenses de l'exercice		0,00	0,00	0,00	0,00	0,00	0,00	0,00	0,00
011	Charges à caractère général	0,00	0,00	0,00	0,00	0,00	0,00	0,00	0,00
012	Charges de personnel, frais assimilés	0,00	0,00	0,00	0,00	0,00	0,00	0,00	0,00
014	Atténuations de produits	0,00	0,00	0,00	0,00	0,00	0,00	0,00	0,00
022	Dépenses imprévues	0,00	0,00	0,00	0,00	0,00	0,00	0,00	0,00
023	Virement à la section d'investissement	0,00	0,00	0,00	0,00	0,00	0,00	0,00	0,00
042	Opérat° ordre transfert entre sections	0,00	0,00	0,00	0,00	0,00	0,00	0,00	0,00
043	Opérat° ordre intérieur de la section	0,00	0,00	0,00	0,00	0,00	0,00	0,00	0,00
65	Autres charges de gestion courante	0,00	0,00	0,00	0,00	0,00	0,00	0,00	0,00
656	Frais fonctionnement des groupes d'élus	0,00	0,00	0,00	0,00	0,00	0,00	0,00	0,00
66	Charges financières	0,00	0,00	0,00	0,00	0,00	0,00	0,00	0,00
67	Charges exceptionnelles	0,00	0,00	0,00	0,00	0,00	0,00	0,00	0,00
68	Dot. aux amortissements et provisions	0,00	0,00	0,00	0,00	0,00	0,00	0,00	0,00
Restes à réaliser – reports		0,00	0,00	0,00	0,00	0,00	0,00	0,00	0,00
<b>RECETTES (2)</b>		0,00	0,00	0,00	0,00	0,00	0,00	0,00	0,00
Recettes de l'exercice		0,00	0,00	0,00	0,00	0,00	0,00	0,00	0,00
013	Atténuations de charges	0,00	0,00	0,00	0,00	0,00	0,00	0,00	0,00
042	Opérat° ordre transfert entre sections	0,00	0,00	0,00	0,00	0,00	0,00	0,00	0,00
043	Opérat° ordre intérieur de la section	0,00	0,00	0,00	0,00	0,00	0,00	0,00	0,00
70	Produits des services, du domaine, vente	0,00	0,00	0,00	0,00	0,00	0,00	0,00	0,00
73	Impôts et taxes	0,00	0,00	0,00	0,00	0,00	0,00	0,00	0,00
74	Dotations et participations	0,00	0,00	0,00	0,00	0,00	0,00	0,00	0,00
75	Autres produits de gestion courante	0,00	0,00	0,00	0,00	0,00	0,00	0,00	0,00
76	Produits financiers	0,00	0,00	0,00	0,00	0,00	0,00	0,00	0,00
77	Produits exceptionnels	0,00	0,00	0,00	0,00	0,00	0,00	0,00	0,00
78	Reprise sur amortissements et provisions	0,00	0,00	0,00	0,00	0,00	0,00	0,00	0,00
Restes à réaliser – reports		0,00	0,00	0,00	0,00	0,00	0,00	0,00	0,00
<b>SOLDE (2)</b>		0,00	0,00	0,00	0,00	0,00	0,00	0,00	0,00

(1) Pour le croisement par nature, le détail est fait selon le niveau de vote choisi par l'assemblée délibérante (chapitre, article ou article spécialisé).

(2) Le solde correspond à la différence entre les recettes et les dépenses. Les dépenses et les recettes correspondent à la somme des dépenses et des recettes de l'exercice ainsi que des restes à réaliser et des reports (lignes budgétaires 001 et 002). Les lignes reports 001 et 002 apparaissent à la colonne 01-Non ventilables.

<b>IV – ANNEXES</b>	<b>IV</b>
<b>ELEMENTS DU BILAN PRESENTATION CROISEE PAR FONCTION – DETAIL FONCTIONNEMENT</b>	<b>A1.1</b>

**FONCTION 4 – Sport et jeunesse**

(1)	Libellé	40 Services communs	41 Sports	42 Jeunesse	43 Plan de relance (crise sanitaire)	Total
	<b>DEPENSES (2)</b>	0,00	0,00	0,00	0,00	0,00
	Dépenses de l'exercice	0,00	0,00	0,00	0,00	0,00
011	Charges à caractère général	0,00	0,00	0,00	0,00	0,00
012	Charges de personnel, frais assimilés	0,00	0,00	0,00	0,00	0,00
014	Atténuations de produits	0,00	0,00	0,00	0,00	0,00
022	Dépenses imprévues	0,00	0,00	0,00	0,00	0,00
023	Virement à la section d'investissement	0,00	0,00	0,00	0,00	0,00
042	Opérat° ordre transfert entre sections	0,00	0,00	0,00	0,00	0,00
043	Opérat° ordre intérieur de la section	0,00	0,00	0,00	0,00	0,00
65	Autres charges de gestion courante	0,00	0,00	0,00	0,00	0,00
656	Frais fonctionnement des groupes d'élus	0,00	0,00	0,00	0,00	0,00
66	Charges financières	0,00	0,00	0,00	0,00	0,00
67	Charges exceptionnelles	0,00	0,00	0,00	0,00	0,00
68	Dot. aux amortissements et provisions	0,00	0,00	0,00	0,00	0,00
	Restes à réaliser – reports	0,00	0,00	0,00	0,00	0,00
	<b>RECETTES (2)</b>	0,00	0,00	0,00	0,00	0,00
	Recettes de l'exercice	0,00	0,00	0,00	0,00	0,00
013	Atténuations de charges	0,00	0,00	0,00	0,00	0,00
042	Opérat° ordre transfert entre sections	0,00	0,00	0,00	0,00	0,00
043	Opérat° ordre intérieur de la section	0,00	0,00	0,00	0,00	0,00
70	Produits des services, du domaine, vente	0,00	0,00	0,00	0,00	0,00
73	Impôts et taxes	0,00	0,00	0,00	0,00	0,00
74	Dotations et participations	0,00	0,00	0,00	0,00	0,00
75	Autres produits de gestion courante	0,00	0,00	0,00	0,00	0,00
76	Produits financiers	0,00	0,00	0,00	0,00	0,00
77	Produits exceptionnels	0,00	0,00	0,00	0,00	0,00
78	Reprise sur amortissements et provisions	0,00	0,00	0,00	0,00	0,00
	Restes à réaliser – reports	0,00	0,00	0,00	0,00	0,00
	<b>SOLDE (2)</b>	0,00	0,00	0,00	0,00	0,00

**SYCTOM, L'AGENCE METROPOL. DES DECHETS - BUDGET SYCTOM - BP - 2021**

(1)	Libellé	Sous-fonction 41					Sous-fonction 42		
		411 Salles de sport, gymnases	412 Stades	413 Piscines	414 Autres équipements sportifs ou de loisir	415 Manifestations sportives	421 Centres de loisirs	422 Autres activités pour les jeunes	423 Colonies de vacances
<b>DEPENSES (2)</b>		0,00	0,00	0,00	0,00	0,00	0,00	0,00	0,00
Dépenses de l'exercice		0,00	0,00	0,00	0,00	0,00	0,00	0,00	0,00
011	Charges à caractère général	0,00	0,00	0,00	0,00	0,00	0,00	0,00	0,00
012	Charges de personnel, frais assimilés	0,00	0,00	0,00	0,00	0,00	0,00	0,00	0,00
014	Atténuations de produits	0,00	0,00	0,00	0,00	0,00	0,00	0,00	0,00
022	Dépenses imprévues	0,00	0,00	0,00	0,00	0,00	0,00	0,00	0,00
023	Virement à la section d'investissement	0,00	0,00	0,00	0,00	0,00	0,00	0,00	0,00
042	Opérat° ordre transfert entre sections	0,00	0,00	0,00	0,00	0,00	0,00	0,00	0,00
043	Opérat° ordre intérieur de la section	0,00	0,00	0,00	0,00	0,00	0,00	0,00	0,00
65	Autres charges de gestion courante	0,00	0,00	0,00	0,00	0,00	0,00	0,00	0,00
656	Frais fonctionnement des groupes d'élus	0,00	0,00	0,00	0,00	0,00	0,00	0,00	0,00
66	Charges financières	0,00	0,00	0,00	0,00	0,00	0,00	0,00	0,00
67	Charges exceptionnelles	0,00	0,00	0,00	0,00	0,00	0,00	0,00	0,00
68	Dot. aux amortissements et provisions	0,00	0,00	0,00	0,00	0,00	0,00	0,00	0,00
Restes à réaliser – reports		0,00	0,00	0,00	0,00	0,00	0,00	0,00	0,00
<b>RECETTES (2)</b>		0,00	0,00	0,00	0,00	0,00	0,00	0,00	0,00
Recettes de l'exercice		0,00	0,00	0,00	0,00	0,00	0,00	0,00	0,00
013	Atténuations de charges	0,00	0,00	0,00	0,00	0,00	0,00	0,00	0,00
042	Opérat° ordre transfert entre sections	0,00	0,00	0,00	0,00	0,00	0,00	0,00	0,00
043	Opérat° ordre intérieur de la section	0,00	0,00	0,00	0,00	0,00	0,00	0,00	0,00
70	Produits des services, du domaine, vente	0,00	0,00	0,00	0,00	0,00	0,00	0,00	0,00
73	Impôts et taxes	0,00	0,00	0,00	0,00	0,00	0,00	0,00	0,00
74	Dotations et participations	0,00	0,00	0,00	0,00	0,00	0,00	0,00	0,00
75	Autres produits de gestion courante	0,00	0,00	0,00	0,00	0,00	0,00	0,00	0,00
76	Produits financiers	0,00	0,00	0,00	0,00	0,00	0,00	0,00	0,00
77	Produits exceptionnels	0,00	0,00	0,00	0,00	0,00	0,00	0,00	0,00
78	Reprise sur amortissements et provisions	0,00	0,00	0,00	0,00	0,00	0,00	0,00	0,00
Restes à réaliser – reports		0,00	0,00	0,00	0,00	0,00	0,00	0,00	0,00
<b>SOLDE (2)</b>		0,00	0,00	0,00	0,00	0,00	0,00	0,00	0,00

(1) Pour le croisement par nature, le détail est fait selon le niveau de vote choisi par l'assemblée délibérante (chapitre, article ou article spécialisé).

(2) Le solde correspond à la différence entre les recettes et les dépenses. Les dépenses et les recettes correspondent à la somme des dépenses et des recettes de l'exercice ainsi que des restes à réaliser et des reports (lignes budgétaires 001 et 002). Les lignes reports 001 et 002 apparaissent à la colonne 01-Non ventilables.

<b>IV – ANNEXES</b>	<b>IV</b>
<b>ELEMENTS DU BILAN PRESENTATION CROISEE PAR FONCTION – DETAIL FONCTIONNEMENT</b>	<b>A1.1</b>

**FONCTION 5 – Interventions sociales et santé**

(1)	Libellé	51 Santé	52 Interventions sociales	53 Plan de relance (crise sanitaire)	Total
<b>DEPENSES (2)</b>		0,00	0,00	0,00	0,00
Dépenses de l'exercice		0,00	0,00	0,00	0,00
011	Charges à caractère général	0,00	0,00	0,00	0,00
012	Charges de personnel, frais assimilés	0,00	0,00	0,00	0,00
014	Atténuations de produits	0,00	0,00	0,00	0,00
022	Dépenses imprévues	0,00	0,00	0,00	0,00
023	Virement à la section d'investissement	0,00	0,00	0,00	0,00
042	Opérat° ordre transfert entre sections	0,00	0,00	0,00	0,00
043	Opérat° ordre intérieur de la section	0,00	0,00	0,00	0,00
65	Autres charges de gestion courante	0,00	0,00	0,00	0,00
656	Frais fonctionnement des groupes d'élus	0,00	0,00	0,00	0,00
66	Charges financières	0,00	0,00	0,00	0,00
67	Charges exceptionnelles	0,00	0,00	0,00	0,00
68	Dot. aux amortissements et provisions	0,00	0,00	0,00	0,00
Restes à réaliser – reports		0,00	0,00	0,00	0,00
<b>RECETTES (2)</b>		0,00	0,00	0,00	0,00
Recettes de l'exercice		0,00	0,00	0,00	0,00
013	Atténuations de charges	0,00	0,00	0,00	0,00
042	Opérat° ordre transfert entre sections	0,00	0,00	0,00	0,00
043	Opérat° ordre intérieur de la section	0,00	0,00	0,00	0,00
70	Produits des services, du domaine, vente	0,00	0,00	0,00	0,00
73	Impôts et taxes	0,00	0,00	0,00	0,00
74	Dotations et participations	0,00	0,00	0,00	0,00
75	Autres produits de gestion courante	0,00	0,00	0,00	0,00
76	Produits financiers	0,00	0,00	0,00	0,00
77	Produits exceptionnels	0,00	0,00	0,00	0,00
78	Reprise sur amortissements et provisions	0,00	0,00	0,00	0,00
Restes à réaliser – reports		0,00	0,00	0,00	0,00
<b>SOLDE (2)</b>		0,00	0,00	0,00	0,00

**SYCTOM, L'AGENCE METROPOL. DES DECHETS - BUDGET SYCTOM - BP - 2021**

(1)	Libellé	Sous-fonction 51			Sous-fonction 52				
		510 Services communs	511 Dispensaires, autres établiss sanitaires	512 Actions de prévention sanitaire	520 Services communs	521 Services à caractère social handicapés	522 Act° pour l'enfance et l'adolescence	523 Act° pour personnes en difficulté	524 Autres services
<b>DEPENSES (2)</b>		0,00	0,00	0,00	0,00	0,00	0,00	0,00	0,00
Dépenses de l'exercice		0,00	0,00	0,00	0,00	0,00	0,00	0,00	0,00
011	Charges à caractère général	0,00	0,00	0,00	0,00	0,00	0,00	0,00	0,00
012	Charges de personnel, frais assimilés	0,00	0,00	0,00	0,00	0,00	0,00	0,00	0,00
014	Atténuations de produits	0,00	0,00	0,00	0,00	0,00	0,00	0,00	0,00
022	Dépenses imprévues	0,00	0,00	0,00	0,00	0,00	0,00	0,00	0,00
023	Virement à la section d'investissement	0,00	0,00	0,00	0,00	0,00	0,00	0,00	0,00
042	Opérat° ordre transfert entre sections	0,00	0,00	0,00	0,00	0,00	0,00	0,00	0,00
043	Opérat° ordre intérieur de la section	0,00	0,00	0,00	0,00	0,00	0,00	0,00	0,00
65	Autres charges de gestion courante	0,00	0,00	0,00	0,00	0,00	0,00	0,00	0,00
656	Frais fonctionnement des groupes d'élus	0,00	0,00	0,00	0,00	0,00	0,00	0,00	0,00
66	Charges financières	0,00	0,00	0,00	0,00	0,00	0,00	0,00	0,00
67	Charges exceptionnelles	0,00	0,00	0,00	0,00	0,00	0,00	0,00	0,00
68	Dot. aux amortissements et provisions	0,00	0,00	0,00	0,00	0,00	0,00	0,00	0,00
Restes à réaliser – reports		0,00	0,00	0,00	0,00	0,00	0,00	0,00	0,00
<b>RECETTES (2)</b>		0,00	0,00	0,00	0,00	0,00	0,00	0,00	0,00
Recettes de l'exercice		0,00	0,00	0,00	0,00	0,00	0,00	0,00	0,00
013	Atténuations de charges	0,00	0,00	0,00	0,00	0,00	0,00	0,00	0,00
042	Opérat° ordre transfert entre sections	0,00	0,00	0,00	0,00	0,00	0,00	0,00	0,00
043	Opérat° ordre intérieur de la section	0,00	0,00	0,00	0,00	0,00	0,00	0,00	0,00
70	Produits des services, du domaine, vente	0,00	0,00	0,00	0,00	0,00	0,00	0,00	0,00
73	Impôts et taxes	0,00	0,00	0,00	0,00	0,00	0,00	0,00	0,00
74	Dotations et participations	0,00	0,00	0,00	0,00	0,00	0,00	0,00	0,00
75	Autres produits de gestion courante	0,00	0,00	0,00	0,00	0,00	0,00	0,00	0,00
76	Produits financiers	0,00	0,00	0,00	0,00	0,00	0,00	0,00	0,00
77	Produits exceptionnels	0,00	0,00	0,00	0,00	0,00	0,00	0,00	0,00
78	Reprise sur amortissements et provisions	0,00	0,00	0,00	0,00	0,00	0,00	0,00	0,00
Restes à réaliser – reports		0,00	0,00	0,00	0,00	0,00	0,00	0,00	0,00
<b>SOLDE (2)</b>		0,00	0,00	0,00	0,00	0,00	0,00	0,00	0,00

(1) Pour le croisement par nature, le détail est fait selon le niveau de vote choisi par l'assemblée délibérante (chapitre, article ou article spécialisé).

(2) Le solde correspond à la différence entre les recettes et les dépenses. Les dépenses et les recettes correspondent à la somme des dépenses et des recettes de l'exercice ainsi que des restes à réaliser et des reports (lignes budgétaires 001 et 002). Les lignes reports 001 et 002 apparaissent à la colonne 01-Non ventilables.

<b>IV – ANNEXES</b>	<b>IV</b>
<b>ELEMENTS DU BILAN PRESENTATION CROISEE PAR FONCTION – DETAIL FONCTIONNEMENT</b>	<b>A1.1</b>

**FONCTION 6 – Famille**

(1)	Libellé	60 Services communs	61 Services en faveur des personnes âgées	62 Actions en faveur de la maternité	63 Aides à la famille	64 Crèches et garderies	65 Plan de relance (crise sanitaire)	Total
	<b>DEPENSES (2)</b>	0,00	0,00	0,00	0,00	0,00	0,00	0,00
	Dépenses de l'exercice	0,00	0,00	0,00	0,00	0,00	0,00	0,00
011	Charges à caractère général	0,00	0,00	0,00	0,00	0,00	0,00	0,00
012	Charges de personnel, frais assimilés	0,00	0,00	0,00	0,00	0,00	0,00	0,00
014	Atténuations de produits	0,00	0,00	0,00	0,00	0,00	0,00	0,00
022	Dépenses imprévues	0,00	0,00	0,00	0,00	0,00	0,00	0,00
023	Virement à la section d'investissement	0,00	0,00	0,00	0,00	0,00	0,00	0,00
042	Opérat° ordre transfert entre sections	0,00	0,00	0,00	0,00	0,00	0,00	0,00
043	Opérat° ordre intérieur de la section	0,00	0,00	0,00	0,00	0,00	0,00	0,00
65	Autres charges de gestion courante	0,00	0,00	0,00	0,00	0,00	0,00	0,00
656	Frais fonctionnement des groupes d'élus	0,00	0,00	0,00	0,00	0,00	0,00	0,00
66	Charges financières	0,00	0,00	0,00	0,00	0,00	0,00	0,00
67	Charges exceptionnelles	0,00	0,00	0,00	0,00	0,00	0,00	0,00
68	Dot. aux amortissements et provisions	0,00	0,00	0,00	0,00	0,00	0,00	0,00
	Restes à réaliser – reports	0,00	0,00	0,00	0,00	0,00	0,00	0,00
	<b>RECETTES (2)</b>	0,00	0,00	0,00	0,00	0,00	0,00	0,00
	Recettes de l'exercice	0,00	0,00	0,00	0,00	0,00	0,00	0,00
013	Atténuations de charges	0,00	0,00	0,00	0,00	0,00	0,00	0,00
042	Opérat° ordre transfert entre sections	0,00	0,00	0,00	0,00	0,00	0,00	0,00
043	Opérat° ordre intérieur de la section	0,00	0,00	0,00	0,00	0,00	0,00	0,00
70	Produits des services, du domaine, vente	0,00	0,00	0,00	0,00	0,00	0,00	0,00
73	Impôts et taxes	0,00	0,00	0,00	0,00	0,00	0,00	0,00
74	Dotations et participations	0,00	0,00	0,00	0,00	0,00	0,00	0,00
75	Autres produits de gestion courante	0,00	0,00	0,00	0,00	0,00	0,00	0,00
76	Produits financiers	0,00	0,00	0,00	0,00	0,00	0,00	0,00
77	Produits exceptionnels	0,00	0,00	0,00	0,00	0,00	0,00	0,00
78	Reprise sur amortissements et provisions	0,00	0,00	0,00	0,00	0,00	0,00	0,00
	Restes à réaliser – reports	0,00	0,00	0,00	0,00	0,00	0,00	0,00
	<b>SOLDE (2)</b>	0,00	0,00	0,00	0,00	0,00	0,00	0,00

(1) Pour le croisement par nature, le détail est fait selon le niveau de vote choisi par l'assemblée délibérante (chapitre, article ou article spécialisé).

**SYCTOM, L'AGENCE METROPOL. DES DECHETS - BUDGET SYCTOM - BP - 2021**

(2) Le solde correspond à la différence entre les recettes et les dépenses. Les dépenses et les recettes correspondent à la somme des dépenses et des recettes de l'exercice ainsi que des restes à réaliser et des reports (lignes budgétaires 001 et 002). Les lignes reports 001 et 002 apparaissent à la colonne 01-Non ventilables.

<b>IV – ANNEXES</b>	<b>IV</b>
<b>ELEMENTS DU BILAN PRESENTATION CROISEE PAR FONCTION – DETAIL FONCTIONNEMENT</b>	<b>A1.1</b>

**FONCTION 7 – Logement**

(1)	Libellé	70 Services communs	71 Parc privé de la ville	72 Aide au secteur locatif	73 Aides à l'accession à la propriété	74 Plan de relance (crise sanitaire)	Total
<b>DEPENSES (2)</b>		<b>0,00</b>	<b>0,00</b>	<b>0,00</b>	<b>0,00</b>	<b>0,00</b>	<b>0,00</b>
Dépenses de l'exercice		0,00	0,00	0,00	0,00	0,00	0,00
011	Charges à caractère général	0,00	0,00	0,00	0,00	0,00	0,00
012	Charges de personnel, frais assimilés	0,00	0,00	0,00	0,00	0,00	0,00
014	Atténuations de produits	0,00	0,00	0,00	0,00	0,00	0,00
022	Dépenses imprévues	0,00	0,00	0,00	0,00	0,00	0,00
023	Virement à la section d'investissement	0,00	0,00	0,00	0,00	0,00	0,00
042	Opérat° ordre transfert entre sections	0,00	0,00	0,00	0,00	0,00	0,00
043	Opérat° ordre intérieur de la section	0,00	0,00	0,00	0,00	0,00	0,00
65	Autres charges de gestion courante	0,00	0,00	0,00	0,00	0,00	0,00
656	Frais fonctionnement des groupes d'élus	0,00	0,00	0,00	0,00	0,00	0,00
66	Charges financières	0,00	0,00	0,00	0,00	0,00	0,00
67	Charges exceptionnelles	0,00	0,00	0,00	0,00	0,00	0,00
68	Dot. aux amortissements et provisions	0,00	0,00	0,00	0,00	0,00	0,00
Restes à réaliser – reports		0,00	0,00	0,00	0,00	0,00	0,00
<b>RECETTES (2)</b>		<b>0,00</b>	<b>0,00</b>	<b>0,00</b>	<b>0,00</b>	<b>0,00</b>	<b>0,00</b>
Recettes de l'exercice		0,00	0,00	0,00	0,00	0,00	0,00
013	Atténuations de charges	0,00	0,00	0,00	0,00	0,00	0,00
042	Opérat° ordre transfert entre sections	0,00	0,00	0,00	0,00	0,00	0,00
043	Opérat° ordre intérieur de la section	0,00	0,00	0,00	0,00	0,00	0,00
70	Produits des services, du domaine, vente	0,00	0,00	0,00	0,00	0,00	0,00
73	Impôts et taxes	0,00	0,00	0,00	0,00	0,00	0,00
74	Dotations et participations	0,00	0,00	0,00	0,00	0,00	0,00
75	Autres produits de gestion courante	0,00	0,00	0,00	0,00	0,00	0,00
76	Produits financiers	0,00	0,00	0,00	0,00	0,00	0,00
77	Produits exceptionnels	0,00	0,00	0,00	0,00	0,00	0,00
78	Reprise sur amortissements et provisions	0,00	0,00	0,00	0,00	0,00	0,00
Restes à réaliser – reports		0,00	0,00	0,00	0,00	0,00	0,00
<b>SOLDE (2)</b>		<b>0,00</b>	<b>0,00</b>	<b>0,00</b>	<b>0,00</b>	<b>0,00</b>	<b>0,00</b>

(1) Pour le croisement par nature, le détail est fait selon le niveau de vote choisi par l'assemblée délibérante (chapitre, article ou article spécialisé).

(2) Le solde correspond à la différence entre les recettes et les dépenses. Les dépenses et les recettes correspondent à la somme des dépenses et des recettes de l'exercice ainsi que des restes à réaliser et des reports (lignes budgétaires 001 et 002). Les lignes reports 001 et 002 apparaissent à la colonne 01-Non ventilables.

<b>IV – ANNEXES</b>	<b>IV</b>
<b>ELEMENTS DU BILAN PRESENTATION CROISEE PAR FONCTION – DETAIL FONCTIONNEMENT</b>	<b>A1.1</b>

**FONCTION 8 – Aménagement et services urbains, environnement**

(1)	Libellé	81 Services urbains	82 Aménagement urbain	83 Environnement	84 Plan de relance (crise sanitaire)	Total
	<b>DEPENSES (2)</b>	381 214 344,30	0,00	0,00	0,00	381 214 344,30
	Dépenses de l'exercice	381 214 344,30	0,00	0,00	0,00	381 214 344,30
011	Charges à caractère général	278 035 998,38	0,00	0,00	0,00	278 035 998,38
012	Charges de personnel, frais assimilés	9 168 635,50	0,00	0,00	0,00	9 168 635,50
014	Atténuations de produits	0,00	0,00	0,00	0,00	0,00
022	Dépenses imprévues	0,00	0,00	0,00	0,00	0,00
023	Virement à la section d'investissement	0,00	0,00	0,00	0,00	0,00
042	Opérat° ordre transfert entre sections	66 824 997,54	0,00	0,00	0,00	66 824 997,54
043	Opérat° ordre intérieur de la section	0,00	0,00	0,00	0,00	0,00
65	Autres charges de gestion courante	10 579 300,00	0,00	0,00	0,00	10 579 300,00
656	Frais fonctionnement des groupes d'élus	0,00	0,00	0,00	0,00	0,00
66	Charges financières	14 000 912,88	0,00	0,00	0,00	14 000 912,88
67	Charges exceptionnelles	2 604 500,00	0,00	0,00	0,00	2 604 500,00
68	Dot. aux amortissements et provisions	0,00	0,00	0,00	0,00	0,00
	Restes à réaliser – reports	0,00	0,00	0,00	0,00	0,00
	<b>RECETTES (2)</b>	381 214 344,30	0,00	0,00	0,00	381 214 344,30
	Recettes de l'exercice	381 214 344,30	0,00	0,00	0,00	381 214 344,30
013	Atténuations de charges	403 000,00	0,00	0,00	0,00	403 000,00
042	Opérat° ordre transfert entre sections	0,00	0,00	0,00	0,00	0,00
043	Opérat° ordre intérieur de la section	0,00	0,00	0,00	0,00	0,00
70	Produits des services, du domaine, vente	248 552 463,00	0,00	0,00	0,00	248 552 463,00
73	Impôts et taxes	0,00	0,00	0,00	0,00	0,00
74	Dotations et participations	36 119 000,00	0,00	0,00	0,00	36 119 000,00
75	Autres produits de gestion courante	82 573 923,40	0,00	0,00	0,00	82 573 923,40
76	Produits financiers	100 000,00	0,00	0,00	0,00	100 000,00
77	Produits exceptionnels	13 465 957,90	0,00	0,00	0,00	13 465 957,90
78	Reprise sur amortissements et provisions	0,00	0,00	0,00	0,00	0,00
	Restes à réaliser – reports	0,00	0,00	0,00	0,00	0,00
	<b>SOLDE (2)</b>	0,00	0,00	0,00	0,00	0,00

(1)	Libellé	Sous-fonction 81						
		810 Services communs	811 Eau et assainissement	812 Collecte et traitement ordures ménagères	813 Propreté urbaine	814 Eclairage public	815 Transports urbains	816 Autres réseaux et services divers
	<b>DEPENSES (2)</b>	0,00	0,00	381 214 344,30	0,00	0,00	0,00	0,00

SYCTOM, L'AGENCE METROPOL. DES DECHETS - BUDGET SYCTOM - BP - 2021

(1)	Libellé	Sous-fonction 81						
		810 Services communs	811 Eau et assainissement	812 Collecte et traitement ordures ménagères	813 Propreté urbaine	814 Eclairage public	815 Transports urbains	816 Autres réseaux et services divers
	Dépenses de l'exercice	0,00	0,00	381 214 344,30	0,00	0,00	0,00	0,00
011	Charges à caractère général	0,00	0,00	278 035 998,38	0,00	0,00	0,00	0,00
012	Charges de personnel, frais assimilés	0,00	0,00	9 168 635,50	0,00	0,00	0,00	0,00
014	Atténuations de produits	0,00	0,00	0,00	0,00	0,00	0,00	0,00
022	Dépenses imprévues	0,00	0,00	0,00	0,00	0,00	0,00	0,00
023	Virement à la section d'investissement	0,00	0,00	0,00	0,00	0,00	0,00	0,00
042	Opérat° ordre transfert entre sections	0,00	0,00	66 824 997,54	0,00	0,00	0,00	0,00
043	Opérat° ordre intérieur de la section	0,00	0,00	0,00	0,00	0,00	0,00	0,00
65	Autres charges de gestion courante	0,00	0,00	10 579 300,00	0,00	0,00	0,00	0,00
656	Frais fonctionnement des groupes d'élus	0,00	0,00	0,00	0,00	0,00	0,00	0,00
66	Charges financières	0,00	0,00	14 000 912,88	0,00	0,00	0,00	0,00
67	Charges exceptionnelles	0,00	0,00	2 604 500,00	0,00	0,00	0,00	0,00
68	Dot. aux amortissements et provisions	0,00	0,00	0,00	0,00	0,00	0,00	0,00
	Restes à réaliser – reports	0,00	0,00	0,00	0,00	0,00	0,00	0,00
	<b>RECETTES (2)</b>	<b>0,00</b>	<b>0,00</b>	<b>381 214 344,30</b>	<b>0,00</b>	<b>0,00</b>	<b>0,00</b>	<b>0,00</b>
	Recettes de l'exercice	0,00	0,00	381 214 344,30	0,00	0,00	0,00	0,00
013	Atténuations de charges	0,00	0,00	403 000,00	0,00	0,00	0,00	0,00
042	Opérat° ordre transfert entre sections	0,00	0,00	0,00	0,00	0,00	0,00	0,00
043	Opérat° ordre intérieur de la section	0,00	0,00	0,00	0,00	0,00	0,00	0,00
70	Produits des services, du domaine, vente	0,00	0,00	248 552 463,00	0,00	0,00	0,00	0,00
73	Impôts et taxes	0,00	0,00	0,00	0,00	0,00	0,00	0,00
74	Dotations et participations	0,00	0,00	36 119 000,00	0,00	0,00	0,00	0,00
75	Autres produits de gestion courante	0,00	0,00	82 573 923,40	0,00	0,00	0,00	0,00
76	Produits financiers	0,00	0,00	100 000,00	0,00	0,00	0,00	0,00
77	Produits exceptionnels	0,00	0,00	13 465 957,90	0,00	0,00	0,00	0,00
78	Reprise sur amortissements et provisions	0,00	0,00	0,00	0,00	0,00	0,00	0,00
	Restes à réaliser – reports	0,00	0,00	0,00	0,00	0,00	0,00	0,00
	<b>SOLDE (2)</b>	<b>0,00</b>	<b>0,00</b>	<b>0,00</b>	<b>0,00</b>	<b>0,00</b>	<b>0,00</b>	<b>0,00</b>

**SYCTOM, L'AGENCE METROPOL. DES DECHETS - BUDGET SYCTOM - BP - 2021**

(1)	Libellé	Sous-fonction 82					Sous fonction 83			
		820 Services communs	821 Equipements de voirie	822 Voirie communale et routes	823 Espaces verts urbains	824 Autres opérations d'aménagement urbain	830 Services communs	831 Aménagement des eaux	832 Act° spécif. lutte contre la pollution	833 Préservation du milieu naturel
	<b>DEPENSES (2)</b>	0,00	0,00	0,00	0,00	0,00	0,00	0,00	0,00	0,00
	Dépenses de l'exercice	0,00	0,00	0,00	0,00	0,00	0,00	0,00	0,00	0,00
011	Charges à caractère général	0,00	0,00	0,00	0,00	0,00	0,00	0,00	0,00	0,00
012	Charges de personnel, frais assimilés	0,00	0,00	0,00	0,00	0,00	0,00	0,00	0,00	0,00
014	Atténuations de produits	0,00	0,00	0,00	0,00	0,00	0,00	0,00	0,00	0,00
022	Dépenses imprévues	0,00	0,00	0,00	0,00	0,00	0,00	0,00	0,00	0,00
023	Virement à la section d'investissement	0,00	0,00	0,00	0,00	0,00	0,00	0,00	0,00	0,00
042	Opérat° ordre transfert entre sections	0,00	0,00	0,00	0,00	0,00	0,00	0,00	0,00	0,00
043	Opérat° ordre intérieur de la section	0,00	0,00	0,00	0,00	0,00	0,00	0,00	0,00	0,00
65	Autres charges de gestion courante	0,00	0,00	0,00	0,00	0,00	0,00	0,00	0,00	0,00
656	Frais fonctionnement des groupes d'élus	0,00	0,00	0,00	0,00	0,00	0,00	0,00	0,00	0,00
66	Charges financières	0,00	0,00	0,00	0,00	0,00	0,00	0,00	0,00	0,00
67	Charges exceptionnelles	0,00	0,00	0,00	0,00	0,00	0,00	0,00	0,00	0,00
68	Dot. aux amortissements et provisions	0,00	0,00	0,00	0,00	0,00	0,00	0,00	0,00	0,00
	Restes à réaliser – reports	0,00	0,00	0,00	0,00	0,00	0,00	0,00	0,00	0,00
	<b>RECETTES (2)</b>	0,00	0,00	0,00	0,00	0,00	0,00	0,00	0,00	0,00
	Recettes de l'exercice	0,00	0,00	0,00	0,00	0,00	0,00	0,00	0,00	0,00
013	Atténuations de charges	0,00	0,00	0,00	0,00	0,00	0,00	0,00	0,00	0,00
042	Opérat° ordre transfert entre sections	0,00	0,00	0,00	0,00	0,00	0,00	0,00	0,00	0,00
043	Opérat° ordre intérieur de la section	0,00	0,00	0,00	0,00	0,00	0,00	0,00	0,00	0,00
70	Produits des services, du domaine, vente	0,00	0,00	0,00	0,00	0,00	0,00	0,00	0,00	0,00
73	Impôts et taxes	0,00	0,00	0,00	0,00	0,00	0,00	0,00	0,00	0,00
74	Dotations et participations	0,00	0,00	0,00	0,00	0,00	0,00	0,00	0,00	0,00
75	Autres produits de gestion courante	0,00	0,00	0,00	0,00	0,00	0,00	0,00	0,00	0,00
76	Produits financiers	0,00	0,00	0,00	0,00	0,00	0,00	0,00	0,00	0,00
77	Produits exceptionnels	0,00	0,00	0,00	0,00	0,00	0,00	0,00	0,00	0,00
78	Reprise sur amortissements et provisions	0,00	0,00	0,00	0,00	0,00	0,00	0,00	0,00	0,00
	Restes à réaliser – reports	0,00	0,00	0,00	0,00	0,00	0,00	0,00	0,00	0,00
	<b>SOLDE (2)</b>	0,00	0,00	0,00	0,00	0,00	0,00	0,00	0,00	0,00

(1) Pour le croisement par nature, le détail est fait selon le niveau de vote choisi par l'assemblée délibérante (chapitre, article ou article spécialisé).

(2) Le solde correspond à la différence entre les recettes et les dépenses. Les dépenses et les recettes correspondent à la somme des dépenses et des recettes de l'exercice ainsi que des restes à réaliser et des reports (lignes budgétaires 001 et 002). Les lignes reports 001 et 002 apparaissent à la colonne 01-Non ventilables.

<b>IV – ANNEXES</b>	<b>IV</b>
<b>ELEMENTS DU BILAN PRESENTATION CROISEE PAR FONCTION – DETAIL FONCTIONNEMENT</b>	<b>A1.1</b>

**FONCTION 9 – Action économique**

(1)	Libellé	90 Interventions économiques	91 Foire et marchés	92 Aides à l'agriculture et aux industries	93 Aides à l'énergie, indus. manufact., BTP	94 Aides commerce et services marchands	95 Aides au tourisme	96 Aides aux services publics	97 Plan de relance (crise sanitaire)	Total
<b>DEPENSES (2)</b>		<b>0,00</b>	<b>0,00</b>	<b>0,00</b>	<b>0,00</b>	<b>0,00</b>	<b>0,00</b>	<b>0,00</b>	<b>0,00</b>	<b>0,00</b>
Dépenses de l'exercice		0,00	0,00	0,00	0,00	0,00	0,00	0,00	0,00	0,00
011	Charges à caractère général	0,00	0,00	0,00	0,00	0,00	0,00	0,00	0,00	0,00
012	Charges de personnel, frais assimilés	0,00	0,00	0,00	0,00	0,00	0,00	0,00	0,00	0,00
014	Atténuations de produits	0,00	0,00	0,00	0,00	0,00	0,00	0,00	0,00	0,00
022	Dépenses imprévues	0,00	0,00	0,00	0,00	0,00	0,00	0,00	0,00	0,00
023	Virement à la section d'investissement	0,00	0,00	0,00	0,00	0,00	0,00	0,00	0,00	0,00
042	Opérat° ordre transfert entre sections	0,00	0,00	0,00	0,00	0,00	0,00	0,00	0,00	0,00
043	Opérat° ordre intérieur de la section	0,00	0,00	0,00	0,00	0,00	0,00	0,00	0,00	0,00
65	Autres charges de gestion courante	0,00	0,00	0,00	0,00	0,00	0,00	0,00	0,00	0,00
656	Frais fonctionnement des groupes d'élus	0,00	0,00	0,00	0,00	0,00	0,00	0,00	0,00	0,00
66	Charges financières	0,00	0,00	0,00	0,00	0,00	0,00	0,00	0,00	0,00
67	Charges exceptionnelles	0,00	0,00	0,00	0,00	0,00	0,00	0,00	0,00	0,00
68	Dot. aux amortissements et provisions	0,00	0,00	0,00	0,00	0,00	0,00	0,00	0,00	0,00
Restes à réaliser – reports		0,00	0,00	0,00	0,00	0,00	0,00	0,00	0,00	0,00
<b>RECETTES (2)</b>		<b>0,00</b>	<b>0,00</b>	<b>0,00</b>	<b>0,00</b>	<b>0,00</b>	<b>0,00</b>	<b>0,00</b>	<b>0,00</b>	<b>0,00</b>
Recettes de l'exercice		0,00	0,00	0,00	0,00	0,00	0,00	0,00	0,00	0,00
013	Atténuations de charges	0,00	0,00	0,00	0,00	0,00	0,00	0,00	0,00	0,00
042	Opérat° ordre transfert entre sections	0,00	0,00	0,00	0,00	0,00	0,00	0,00	0,00	0,00
043	Opérat° ordre intérieur de la section	0,00	0,00	0,00	0,00	0,00	0,00	0,00	0,00	0,00
70	Produits des services, du domaine, vente	0,00	0,00	0,00	0,00	0,00	0,00	0,00	0,00	0,00
73	Impôts et taxes	0,00	0,00	0,00	0,00	0,00	0,00	0,00	0,00	0,00
74	Dotations et participations	0,00	0,00	0,00	0,00	0,00	0,00	0,00	0,00	0,00

**SYCTOM, L'AGENCE METROPOL. DES DECHETS - BUDGET SYCTOM - BP - 2021**

(1)	Libellé	90 Interventions économiques	91 Foire et marchés	92 Aides à l'agriculture et aux industries	93 Aides à l'énergie, indus. manufact., BTP	94 Aides commerce et services marchands	95 Aides au tourisme	96 Aides aux services publics	97 Plan de relance (crise sanitaire)	Total
75	Autres produits de gestion courante	0,00	0,00	0,00	0,00	0,00	0,00	0,00	0,00	0,00
76	Produits financiers	0,00	0,00	0,00	0,00	0,00	0,00	0,00	0,00	0,00
77	Produits exceptionnels	0,00	0,00	0,00	0,00	0,00	0,00	0,00	0,00	0,00
78	Reprise sur amortissements et provisions	0,00	0,00	0,00	0,00	0,00	0,00	0,00	0,00	0,00
	<b>Restes à réaliser – reports</b>	<b>0,00</b>	<b>0,00</b>	<b>0,00</b>	<b>0,00</b>	<b>0,00</b>	<b>0,00</b>	<b>0,00</b>	<b>0,00</b>	<b>0,00</b>
	<b>SOLDE (2)</b>	<b>0,00</b>	<b>0,00</b>	<b>0,00</b>	<b>0,00</b>	<b>0,00</b>	<b>0,00</b>	<b>0,00</b>	<b>0,00</b>	<b>0,00</b>

(1) Pour le croisement par nature, le détail est fait selon le niveau de vote choisi par l'assemblée délibérante (chapitre, article ou article spécialisé).

(2) Le solde correspond à la différence entre les recettes et les dépenses. Les dépenses et les recettes correspondent à la somme des dépenses et des recettes de l'exercice ainsi que des restes à réaliser et des reports (lignes budgétaires 001 et 002). Les lignes reports 001 et 002 apparaissent à la colonne 01-Non ventilables.

<b>IV – ANNEXES</b>	<b>IV</b>
<b>ELEMENTS DU BILAN PRESENTATION CROISEE PAR FONCTION – DETAIL INVESTISSEMENT</b>	<b>A1.2</b>

**FONCTION 0 – Services généraux des administrations publiques locales**

(1)	Libellé	01 Opérations non ventilables	02 Administration générale	03 Justice	04 Coopérat° décentralisée, act° européen.	05 Plan de relance (crise sanitaire)	Total
<b>DEPENSES (2)</b>		0,00	0,00	0,00	0,00	0,00	0,00
Dépenses de l'exercice		0,00	0,00	0,00	0,00	0,00	0,00
010	Stocks	0,00	0,00	0,00	0,00	0,00	0,00
020	Dépenses imprévues	0,00	0,00	0,00	0,00	0,00	0,00
040	<i>Opérat° ordre transfert entre sections</i>	0,00	0,00	0,00	0,00	0,00	0,00
041	<i>Opérations patrimoniales</i>	0,00	0,00	0,00	0,00	0,00	0,00
10	Dotations, fonds divers et réserves	0,00	0,00	0,00	0,00	0,00	0,00
13	Subventions d'investissement	0,00	0,00	0,00	0,00	0,00	0,00
16	Emprunts et dettes assimilées	0,00	0,00	0,00	0,00	0,00	0,00
18	Compte de liaison : affectat° (BA,régie)	0,00	0,00	0,00	0,00	0,00	0,00
20	Immobilisations incorporelles	0,00	0,00	0,00	0,00	0,00	0,00
204	Subventions d'équipement versées	0,00	0,00	0,00	0,00	0,00	0,00
21	Immobilisations corporelles	0,00	0,00	0,00	0,00	0,00	0,00
22	Immobilisations reçues en affectation	0,00	0,00	0,00	0,00	0,00	0,00
23	Immobilisations en cours	0,00	0,00	0,00	0,00	0,00	0,00
26	Participat° et créances rattachées	0,00	0,00	0,00	0,00	0,00	0,00
27	Autres immobilisations financières	0,00	0,00	0,00	0,00	0,00	0,00
Opérations d'équipement		0,00	0,00	0,00	0,00	0,00	0,00
Opérations pour compte de tiers		0,00	0,00	0,00	0,00	0,00	0,00
Restes à réaliser – reports		0,00	0,00	0,00	0,00	0,00	0,00
<b>RECETTES (2)</b>		0,00	0,00	0,00	0,00	0,00	0,00
Recettes de l'exercice		0,00	0,00	0,00	0,00	0,00	0,00
010	Stocks	0,00	0,00	0,00	0,00	0,00	0,00
021	<i>Virement de la sect° de fonctionnement</i>	0,00	0,00	0,00	0,00	0,00	0,00
024	Produits des cessions d'immobilisations	0,00	0,00	0,00	0,00	0,00	0,00
040	<i>Opérat° ordre transfert entre sections</i>	0,00	0,00	0,00	0,00	0,00	0,00
041	<i>Opérations patrimoniales</i>	0,00	0,00	0,00	0,00	0,00	0,00
10	Dotations, fonds divers et réserves	0,00	0,00	0,00	0,00	0,00	0,00
13	Subventions d'investissement	0,00	0,00	0,00	0,00	0,00	0,00
16	Emprunts et dettes assimilées	0,00	0,00	0,00	0,00	0,00	0,00

SYCTOM, L'AGENCE METROPOL. DES DECHETS - BUDGET SYCTOM - BP - 2021

(1)	Libellé	01 Opérations non ventilables	02 Administration générale	03 Justice	04 Coopérat° décentralisée, act° européen.	05 Plan de relance (crise sanitaire)	Total
18	Compte de liaison : affectat° (BA,régie)	0,00	0,00	0,00	0,00	0,00	0,00
20	Immobilisations incorporelles	0,00	0,00	0,00	0,00	0,00	0,00
204	Subventions d'équipement versées	0,00	0,00	0,00	0,00	0,00	0,00
21	Immobilisations corporelles	0,00	0,00	0,00	0,00	0,00	0,00
22	Immobilisations reçues en affectation	0,00	0,00	0,00	0,00	0,00	0,00
23	Immobilisations en cours	0,00	0,00	0,00	0,00	0,00	0,00
26	Participat° et créances rattachées	0,00	0,00	0,00	0,00	0,00	0,00
27	Autres immobilisations financières	0,00	0,00	0,00	0,00	0,00	0,00
Opérations pour compte de tiers		0,00	0,00	0,00	0,00	0,00	0,00
Restes à réaliser – reports		0,00	0,00	0,00	0,00	0,00	0,00
<b>SOLDE (2)</b>		<b>0,00</b>	<b>0,00</b>	<b>0,00</b>	<b>0,00</b>	<b>0,00</b>	<b>0,00</b>

(1)	Libellé	Sous-fonction 02						Sous-fonction 04	
		020 Administrat° générale collectivité	021 Assemblée locale	022 Administration générale de l'état	023 Information, communication, publicité	024 Fêtes et cérémonies	025 Aides aux assoc. (non classées ailleurs)	026 Cimetières et pompes funèbres	041 Subvention globale
<b>DEPENSES (2)</b>		0,00	0,00	0,00	0,00	0,00	0,00	0,00	0,00
Dépenses de l'exercice		0,00	0,00	0,00	0,00	0,00	0,00	0,00	0,00
010	Stocks	0,00	0,00	0,00	0,00	0,00	0,00	0,00	0,00
020	Dépenses imprévues	0,00	0,00	0,00	0,00	0,00	0,00	0,00	0,00
040	Opérat° ordre transfert entre sections	0,00	0,00	0,00	0,00	0,00	0,00	0,00	0,00
041	Opérations patrimoniales	0,00	0,00	0,00	0,00	0,00	0,00	0,00	0,00
10	Dotations, fonds divers et réserves	0,00	0,00	0,00	0,00	0,00	0,00	0,00	0,00
13	Subventions d'investissement	0,00	0,00	0,00	0,00	0,00	0,00	0,00	0,00
16	Emprunts et dettes assimilées	0,00	0,00	0,00	0,00	0,00	0,00	0,00	0,00
18	Compte de liaison : affectat° (BA,régie)	0,00	0,00	0,00	0,00	0,00	0,00	0,00	0,00
20	Immobilisations incorporelles	0,00	0,00	0,00	0,00	0,00	0,00	0,00	0,00
204	Subventions d'équipement versées	0,00	0,00	0,00	0,00	0,00	0,00	0,00	0,00
21	Immobilisations corporelles	0,00	0,00	0,00	0,00	0,00	0,00	0,00	0,00
22	Immobilisations reçues en affectation	0,00	0,00	0,00	0,00	0,00	0,00	0,00	0,00

SYCTOM, L'AGENCE METROPOL. DES DECHETS - BUDGET SYCTOM - BP - 2021

(1)	Libellé	Sous-fonction 02							Sous-fonction 04	
		020 Administrat° générale collectivité	021 Assemblée locale	022 Administration générale de l'état	023 Information, communication, publicité	024 Fêtes et cérémonies	025 Aides aux assoc. (non classées ailleurs)	026 Cimetières et pompes funèbres	041 Subvention globale	048 Autres act° de coopérat° décentralisée
23	Immobilisations en cours	0,00	0,00	0,00	0,00	0,00	0,00	0,00	0,00	0,00
26	Participat° et créances rattachées	0,00	0,00	0,00	0,00	0,00	0,00	0,00	0,00	0,00
27	Autres immobilisations financières	0,00	0,00	0,00	0,00	0,00	0,00	0,00	0,00	0,00
	Opérations d'équipement	0,00	0,00	0,00	0,00	0,00	0,00	0,00	0,00	0,00
	Opérations pour compte de tiers	0,00	0,00	0,00	0,00	0,00	0,00	0,00	0,00	0,00
	Restes à réaliser – reports	0,00	0,00	0,00	0,00	0,00	0,00	0,00	0,00	0,00
	<b>RECETTES (2)</b>	0,00	0,00	0,00	0,00	0,00	0,00	0,00	0,00	0,00
	Recettes de l'exercice	0,00	0,00	0,00	0,00	0,00	0,00	0,00	0,00	0,00
010	Stocks	0,00	0,00	0,00	0,00	0,00	0,00	0,00	0,00	0,00
021	Virement de la sect° de fonctionnement	0,00	0,00	0,00	0,00	0,00	0,00	0,00	0,00	0,00
024	Produits des cessions d'immobilisations	0,00	0,00	0,00	0,00	0,00	0,00	0,00	0,00	0,00
040	Opérat° ordre transfert entre sections	0,00	0,00	0,00	0,00	0,00	0,00	0,00	0,00	0,00
041	Opérations patrimoniales	0,00	0,00	0,00	0,00	0,00	0,00	0,00	0,00	0,00
10	Dotations, fonds divers et réserves	0,00	0,00	0,00	0,00	0,00	0,00	0,00	0,00	0,00
13	Subventions d'investissement	0,00	0,00	0,00	0,00	0,00	0,00	0,00	0,00	0,00
16	Emprunts et dettes assimilées	0,00	0,00	0,00	0,00	0,00	0,00	0,00	0,00	0,00
18	Compte de liaison : affectat° (BA,régie)	0,00	0,00	0,00	0,00	0,00	0,00	0,00	0,00	0,00
20	Immobilisations incorporelles	0,00	0,00	0,00	0,00	0,00	0,00	0,00	0,00	0,00
204	Subventions d'équipement versées	0,00	0,00	0,00	0,00	0,00	0,00	0,00	0,00	0,00
21	Immobilisations corporelles	0,00	0,00	0,00	0,00	0,00	0,00	0,00	0,00	0,00
22	Immobilisations reçues en affectation	0,00	0,00	0,00	0,00	0,00	0,00	0,00	0,00	0,00
23	Immobilisations en cours	0,00	0,00	0,00	0,00	0,00	0,00	0,00	0,00	0,00
26	Participat° et créances rattachées	0,00	0,00	0,00	0,00	0,00	0,00	0,00	0,00	0,00
27	Autres immobilisations financières	0,00	0,00	0,00	0,00	0,00	0,00	0,00	0,00	0,00

**SYCTOM, L'AGENCE METROPOL. DES DECHETS - BUDGET SYCTOM - BP - 2021**

(1)	Libellé	Sous-fonction 02						Sous-fonction 04	
		020 Administrat° générale collectivité	021 Assemblée locale	022 Administration générale de l'état	023 Information, communication, publicité	024 Fêtes et cérémonies	025 Aides aux assoc. (non classées ailleurs)	026 Cimetières et pompes funèbres	041 Subvention globale
	Opérations pour compte de tiers	0,00	0,00	0,00	0,00	0,00	0,00	0,00	0,00
	Restes à réaliser – reports	0,00	0,00	0,00	0,00	0,00	0,00	0,00	0,00
	<b>SOLDE (2)</b>	<b>0,00</b>	<b>0,00</b>	<b>0,00</b>	<b>0,00</b>	<b>0,00</b>	<b>0,00</b>	<b>0,00</b>	<b>0,00</b>

(1) Pour le croisement par nature, le détail est fait selon le niveau de vote choisi par l'assemblée délibérante (chapitre, article ou article spécialisé).

(2) Le solde correspond à la différence entre les recettes et les dépenses. Les dépenses et les recettes correspondent à la somme des dépenses et des recettes de l'exercice ainsi que des restes à réaliser et des reports (lignes budgétaires 001 et 002). Les lignes reports 001 et 002 apparaissent à la colonne 01-Non ventilables.

<b>IV – ANNEXES</b>	<b>IV</b>
<b>ELEMENTS DU BILAN PRESENTATION CROISEE PAR FONCTION – DETAIL INVESTISSEMENT</b>	<b>A1.2</b>

**FONCTION 1 – Sécurité et salubrité publiques**

(1)	Libellé	11 Sécurité intérieure	12 Hygiène et salubrité publique	13 Plan de relance (crise sanitaire)	Total
<b>DEPENSES (2)</b>		0,00	0,00	0,00	0,00
Dépenses de l'exercice		0,00	0,00	0,00	0,00
010	Stocks	0,00	0,00	0,00	0,00
020	Dépenses imprévues	0,00	0,00	0,00	0,00
040	Opérat° ordre transfert entre sections	0,00	0,00	0,00	0,00
041	Opérations patrimoniales	0,00	0,00	0,00	0,00
10	Dotations, fonds divers et réserves	0,00	0,00	0,00	0,00
13	Subventions d'investissement	0,00	0,00	0,00	0,00
16	Emprunts et dettes assimilées	0,00	0,00	0,00	0,00
18	Compte de liaison : affectat° (BA,régie)	0,00	0,00	0,00	0,00
20	Immobilisations incorporelles	0,00	0,00	0,00	0,00
204	Subventions d'équipement versées	0,00	0,00	0,00	0,00
21	Immobilisations corporelles	0,00	0,00	0,00	0,00
22	Immobilisations reçues en affectation	0,00	0,00	0,00	0,00
23	Immobilisations en cours	0,00	0,00	0,00	0,00
26	Participat° et créances rattachées	0,00	0,00	0,00	0,00
27	Autres immobilisations financières	0,00	0,00	0,00	0,00
Opérations d'équipement		0,00	0,00	0,00	0,00
Opérations pour compte de tiers		0,00	0,00	0,00	0,00
Restes à réaliser – reports		0,00	0,00	0,00	0,00
<b>RECETTES (2)</b>		0,00	0,00	0,00	0,00
Recettes de l'exercice		0,00	0,00	0,00	0,00
010	Stocks	0,00	0,00	0,00	0,00
021	Virement de la sect° de fonctionnement	0,00	0,00	0,00	0,00
024	Produits des cessions d'immobilisations	0,00	0,00	0,00	0,00
040	Opérat° ordre transfert entre sections	0,00	0,00	0,00	0,00
041	Opérations patrimoniales	0,00	0,00	0,00	0,00
10	Dotations, fonds divers et réserves	0,00	0,00	0,00	0,00
13	Subventions d'investissement	0,00	0,00	0,00	0,00
16	Emprunts et dettes assimilées	0,00	0,00	0,00	0,00
18	Compte de liaison : affectat° (BA,régie)	0,00	0,00	0,00	0,00

SYCTOM, L'AGENCE METROPOL. DES DECHETS - BUDGET SYCTOM - BP - 2021

(1)	Libellé	11 Sécurité intérieure	12 Hygiène et salubrité publique	13 Plan de relance (crise sanitaire)	Total
20	Immobilisations incorporelles	0,00	0,00	0,00	0,00
204	Subventions d'équipement versées	0,00	0,00	0,00	0,00
21	Immobilisations corporelles	0,00	0,00	0,00	0,00
22	Immobilisations reçues en affectation	0,00	0,00	0,00	0,00
23	Immobilisations en cours	0,00	0,00	0,00	0,00
26	Participat° et créances rattachées	0,00	0,00	0,00	0,00
27	Autres immobilisations financières	0,00	0,00	0,00	0,00
Opérations pour compte de tiers		0,00	0,00	0,00	0,00
Restes à réaliser – reports		0,00	0,00	0,00	0,00
<b>SOLDE (2)</b>		<b>0,00</b>	<b>0,00</b>	<b>0,00</b>	<b>0,00</b>

(1)	Libellé	Sous-fonction 11				
		110 Services communs	111 Police nationale	112 Police municipale	113 Pompiers, incendies et secours	114 Autres services de protection civile
<b>DEPENSES (2)</b>		<b>0,00</b>	<b>0,00</b>	<b>0,00</b>	<b>0,00</b>	<b>0,00</b>
Dépenses de l'exercice		0,00	0,00	0,00	0,00	0,00
010	Stocks	0,00	0,00	0,00	0,00	0,00
020	Dépenses imprévues	0,00	0,00	0,00	0,00	0,00
040	Opérat° ordre transfert entre sections	0,00	0,00	0,00	0,00	0,00
041	Opérations patrimoniales	0,00	0,00	0,00	0,00	0,00
10	Dotations, fonds divers et réserves	0,00	0,00	0,00	0,00	0,00
13	Subventions d'investissement	0,00	0,00	0,00	0,00	0,00
16	Emprunts et dettes assimilées	0,00	0,00	0,00	0,00	0,00
18	Compte de liaison : affectat° (BA,régie)	0,00	0,00	0,00	0,00	0,00
20	Immobilisations incorporelles	0,00	0,00	0,00	0,00	0,00
204	Subventions d'équipement versées	0,00	0,00	0,00	0,00	0,00
21	Immobilisations corporelles	0,00	0,00	0,00	0,00	0,00
22	Immobilisations reçues en affectation	0,00	0,00	0,00	0,00	0,00
23	Immobilisations en cours	0,00	0,00	0,00	0,00	0,00
26	Participat° et créances rattachées	0,00	0,00	0,00	0,00	0,00
27	Autres immobilisations financières	0,00	0,00	0,00	0,00	0,00
Opérations d'équipement		0,00	0,00	0,00	0,00	0,00
Opérations pour compte de tiers		0,00	0,00	0,00	0,00	0,00
Restes à réaliser – reports		0,00	0,00	0,00	0,00	0,00
<b>RECETTES (2)</b>		<b>0,00</b>	<b>0,00</b>	<b>0,00</b>	<b>0,00</b>	<b>0,00</b>
Recettes de l'exercice		0,00	0,00	0,00	0,00	0,00
010	Stocks	0,00	0,00	0,00	0,00	0,00
021	Virement de la sect° de fonctionnement	0,00	0,00	0,00	0,00	0,00

**SYCTOM, L'AGENCE METROPOL. DES DECHETS - BUDGET SYCTOM - BP - 2021**

(1)	Libellé	Sous-fonction 11				
		110 Services communs	111 Police nationale	112 Police municipale	113 Pompiers, incendies et secours	114 Autres services de protection civile
024	Produits des cessions d'immobilisations	0,00	0,00	0,00	0,00	0,00
040	Opérat° ordre transfert entre sections	0,00	0,00	0,00	0,00	0,00
041	Opérations patrimoniales	0,00	0,00	0,00	0,00	0,00
10	Dotations, fonds divers et réserves	0,00	0,00	0,00	0,00	0,00
13	Subventions d'investissement	0,00	0,00	0,00	0,00	0,00
16	Emprunts et dettes assimilées	0,00	0,00	0,00	0,00	0,00
18	Compte de liaison : affectat° (BA,régie)	0,00	0,00	0,00	0,00	0,00
20	Immobilisations incorporelles	0,00	0,00	0,00	0,00	0,00
204	Subventions d'équipement versées	0,00	0,00	0,00	0,00	0,00
21	Immobilisations corporelles	0,00	0,00	0,00	0,00	0,00
22	Immobilisations reçues en affectation	0,00	0,00	0,00	0,00	0,00
23	Immobilisations en cours	0,00	0,00	0,00	0,00	0,00
26	Participat° et créances rattachées	0,00	0,00	0,00	0,00	0,00
27	Autres immobilisations financières	0,00	0,00	0,00	0,00	0,00
	Opérations pour compte de tiers	0,00	0,00	0,00	0,00	0,00
	Restes à réaliser – reports	0,00	0,00	0,00	0,00	0,00
	<b>SOLDE (2)</b>	<b>0,00</b>	<b>0,00</b>	<b>0,00</b>	<b>0,00</b>	<b>0,00</b>

(1) Pour le croisement par nature, le détail est fait selon le niveau de vote choisi par l'assemblée délibérante (chapitre, article ou article spécialisé).

(2) Le solde correspond à la différence entre les recettes et les dépenses. Les dépenses et les recettes correspondent à la somme des dépenses et des recettes de l'exercice ainsi que des restes à réaliser et des reports (lignes budgétaires 001 et 002). Les lignes reports 001 et 002 apparaissent à la colonne 01-Non ventilables.

<b>IV – ANNEXES</b>	<b>IV</b>
<b>ELEMENTS DU BILAN PRESENTATION CROISEE PAR FONCTION – DETAIL INVESTISSEMENT</b>	<b>A1.2</b>

**FONCTION 2 – Enseignement - Formation**

(1)	Libellé	20 Services communs	21 Enseignement du premier degré	22 Enseignement du deuxième degré	23 Enseignement supérieur	24 Formation continue	25 Services annexes de l'enseignement	26 Plan de relance (crise sanitaire)	Total
	<b>DEPENSES (2)</b>	0,00	0,00	0,00	0,00	0,00	0,00	0,00	0,00
	Dépenses de l'exercice	0,00	0,00	0,00	0,00	0,00	0,00	0,00	0,00
010	Stocks	0,00	0,00	0,00	0,00	0,00	0,00	0,00	0,00
020	Dépenses imprévues	0,00	0,00	0,00	0,00	0,00	0,00	0,00	0,00
040	Opérat° ordre transfert entre sections	0,00	0,00	0,00	0,00	0,00	0,00	0,00	0,00
041	Opérations patrimoniales	0,00	0,00	0,00	0,00	0,00	0,00	0,00	0,00
10	Dotations, fonds divers et réserves	0,00	0,00	0,00	0,00	0,00	0,00	0,00	0,00
13	Subventions d'investissement	0,00	0,00	0,00	0,00	0,00	0,00	0,00	0,00
16	Emprunts et dettes assimilées	0,00	0,00	0,00	0,00	0,00	0,00	0,00	0,00
18	Compte de liaison : affectat° (BA,régie)	0,00	0,00	0,00	0,00	0,00	0,00	0,00	0,00
20	Immobilisations incorporelles	0,00	0,00	0,00	0,00	0,00	0,00	0,00	0,00
204	Subventions d'équipement versées	0,00	0,00	0,00	0,00	0,00	0,00	0,00	0,00
21	Immobilisations corporelles	0,00	0,00	0,00	0,00	0,00	0,00	0,00	0,00
22	Immobilisations reçues en affectation	0,00	0,00	0,00	0,00	0,00	0,00	0,00	0,00
23	Immobilisations en cours	0,00	0,00	0,00	0,00	0,00	0,00	0,00	0,00
26	Participat° et créances rattachées	0,00	0,00	0,00	0,00	0,00	0,00	0,00	0,00
27	Autres immobilisations financières	0,00	0,00	0,00	0,00	0,00	0,00	0,00	0,00
	Opérations d'équipement	0,00	0,00	0,00	0,00	0,00	0,00	0,00	0,00
	Opérations pour compte de tiers	0,00	0,00	0,00	0,00	0,00	0,00	0,00	0,00
	Restes à réaliser – reports	0,00	0,00	0,00	0,00	0,00	0,00	0,00	0,00
	<b>RECETTES (2)</b>	0,00	0,00	0,00	0,00	0,00	0,00	0,00	0,00
	Recettes de l'exercice	0,00	0,00	0,00	0,00	0,00	0,00	0,00	0,00
010	Stocks	0,00	0,00	0,00	0,00	0,00	0,00	0,00	0,00

**SYCTOM, L'AGENCE METROPOL. DES DECHETS - BUDGET SYCTOM - BP - 2021**

(1)	Libellé	20 Services communs	21 Enseignement du premier degré	22 Enseignement du deuxième degré	23 Enseignement supérieur	24 Formation continue	25 Services annexes de l'enseignement	26 Plan de relance (crise sanitaire)	Total
021	Virement de la sect° de fonctionnement	0,00	0,00	0,00	0,00	0,00	0,00	0,00	0,00
024	Produits des cessions d'immobilisations	0,00	0,00	0,00	0,00	0,00	0,00	0,00	0,00
040	Opérat° ordre transfert entre sections	0,00	0,00	0,00	0,00	0,00	0,00	0,00	0,00
041	Opérations patrimoniales	0,00	0,00	0,00	0,00	0,00	0,00	0,00	0,00
10	Dotations, fonds divers et réserves	0,00	0,00	0,00	0,00	0,00	0,00	0,00	0,00
13	Subventions d'investissement	0,00	0,00	0,00	0,00	0,00	0,00	0,00	0,00
16	Emprunts et dettes assimilées	0,00	0,00	0,00	0,00	0,00	0,00	0,00	0,00
18	Compte de liaison : affectat° (BA,régie)	0,00	0,00	0,00	0,00	0,00	0,00	0,00	0,00
20	Immobilisations incorporelles	0,00	0,00	0,00	0,00	0,00	0,00	0,00	0,00
204	Subventions d'équipement versées	0,00	0,00	0,00	0,00	0,00	0,00	0,00	0,00
21	Immobilisations corporelles	0,00	0,00	0,00	0,00	0,00	0,00	0,00	0,00
22	Immobilisations reçues en affectation	0,00	0,00	0,00	0,00	0,00	0,00	0,00	0,00
23	Immobilisations en cours	0,00	0,00	0,00	0,00	0,00	0,00	0,00	0,00
26	Participat° et créances rattachées	0,00	0,00	0,00	0,00	0,00	0,00	0,00	0,00
27	Autres immobilisations financières	0,00	0,00	0,00	0,00	0,00	0,00	0,00	0,00
Opérations pour compte de tiers		0,00	0,00	0,00	0,00	0,00	0,00	0,00	0,00
Restes à réaliser – reports		0,00	0,00	0,00	0,00	0,00	0,00	0,00	0,00
<b>SOLDE (2)</b>		<b>0,00</b>	<b>0,00</b>	<b>0,00</b>	<b>0,00</b>	<b>0,00</b>	<b>0,00</b>	<b>0,00</b>	<b>0,00</b>

(1)	Libellé	Sous-fonction 21			Sous-fonction 25				
		211 Ecoles maternelles	212 Ecoles primaires	213 Classes regroupées	251 Hébergement et restauration scolaire	252 Transports scolaires	253 Sport scolaire	254 Médecine scolaire	255 Classes de découverte et autres services
<b>DEPENSES (2)</b>		<b>0,00</b>	<b>0,00</b>	<b>0,00</b>	<b>0,00</b>	<b>0,00</b>	<b>0,00</b>	<b>0,00</b>	<b>0,00</b>
Dépenses de l'exercice		0,00	0,00	0,00	0,00	0,00	0,00	0,00	0,00
010	Stocks	0,00	0,00	0,00	0,00	0,00	0,00	0,00	0,00
020	Dépenses imprévues	0,00	0,00	0,00	0,00	0,00	0,00	0,00	0,00
040	Opérat° ordre transfert entre sections	0,00	0,00	0,00	0,00	0,00	0,00	0,00	0,00
041	Opérations patrimoniales	0,00	0,00	0,00	0,00	0,00	0,00	0,00	0,00

SYCTOM, L'AGENCE METROPOL. DES DECHETS - BUDGET SYCTOM - BP - 2021

(1)	Libellé	Sous-fonction 21			Sous-fonction 25				
		211 Ecoles maternelles	212 Ecoles primaires	213 Classes regroupées	251 Hébergement et restauration scolaire	252 Transports scolaires	253 Sport scolaire	254 Médecine scolaire	255 Classes de découverte et autres services
10	Dotations, fonds divers et réserves	0,00	0,00	0,00	0,00	0,00	0,00	0,00	0,00
13	Subventions d'investissement	0,00	0,00	0,00	0,00	0,00	0,00	0,00	0,00
16	Emprunts et dettes assimilées	0,00	0,00	0,00	0,00	0,00	0,00	0,00	0,00
18	Compte de liaison : affectat° (BA,régie)	0,00	0,00	0,00	0,00	0,00	0,00	0,00	0,00
20	Immobilisations incorporelles	0,00	0,00	0,00	0,00	0,00	0,00	0,00	0,00
204	Subventions d'équipement versées	0,00	0,00	0,00	0,00	0,00	0,00	0,00	0,00
21	Immobilisations corporelles	0,00	0,00	0,00	0,00	0,00	0,00	0,00	0,00
22	Immobilisations reçues en affectation	0,00	0,00	0,00	0,00	0,00	0,00	0,00	0,00
23	Immobilisations en cours	0,00	0,00	0,00	0,00	0,00	0,00	0,00	0,00
26	Participat° et créances rattachées	0,00	0,00	0,00	0,00	0,00	0,00	0,00	0,00
27	Autres immobilisations financières	0,00	0,00	0,00	0,00	0,00	0,00	0,00	0,00
Opérations d'équipement		0,00	0,00	0,00	0,00	0,00	0,00	0,00	0,00
Opérations pour compte de tiers		0,00	0,00	0,00	0,00	0,00	0,00	0,00	0,00
Restes à réaliser – reports		0,00	0,00	0,00	0,00	0,00	0,00	0,00	0,00
<b>RECETTES (2)</b>		<b>0,00</b>	<b>0,00</b>	<b>0,00</b>	<b>0,00</b>	<b>0,00</b>	<b>0,00</b>	<b>0,00</b>	<b>0,00</b>
Recettes de l'exercice		0,00	0,00	0,00	0,00	0,00	0,00	0,00	0,00
010	Stocks	0,00	0,00	0,00	0,00	0,00	0,00	0,00	0,00
021	Virement de la sect° de fonctionnement	0,00	0,00	0,00	0,00	0,00	0,00	0,00	0,00
024	Produits des cessions d'immobilisations	0,00	0,00	0,00	0,00	0,00	0,00	0,00	0,00
040	Opérat° ordre transfert entre sections	0,00	0,00	0,00	0,00	0,00	0,00	0,00	0,00
041	Opérations patrimoniales	0,00	0,00	0,00	0,00	0,00	0,00	0,00	0,00
10	Dotations, fonds divers et réserves	0,00	0,00	0,00	0,00	0,00	0,00	0,00	0,00
13	Subventions d'investissement	0,00	0,00	0,00	0,00	0,00	0,00	0,00	0,00
16	Emprunts et dettes assimilées	0,00	0,00	0,00	0,00	0,00	0,00	0,00	0,00
18	Compte de liaison : affectat° (BA,régie)	0,00	0,00	0,00	0,00	0,00	0,00	0,00	0,00
20	Immobilisations incorporelles	0,00	0,00	0,00	0,00	0,00	0,00	0,00	0,00
204	Subventions d'équipement versées	0,00	0,00	0,00	0,00	0,00	0,00	0,00	0,00
21	Immobilisations corporelles	0,00	0,00	0,00	0,00	0,00	0,00	0,00	0,00
22	Immobilisations reçues en affectation	0,00	0,00	0,00	0,00	0,00	0,00	0,00	0,00
23	Immobilisations en cours	0,00	0,00	0,00	0,00	0,00	0,00	0,00	0,00
26	Participat° et créances rattachées	0,00	0,00	0,00	0,00	0,00	0,00	0,00	0,00
27	Autres immobilisations financières	0,00	0,00	0,00	0,00	0,00	0,00	0,00	0,00
Opérations pour compte de tiers		0,00	0,00	0,00	0,00	0,00	0,00	0,00	0,00
Restes à réaliser – reports		0,00	0,00	0,00	0,00	0,00	0,00	0,00	0,00
<b>SOLDE (2)</b>		<b>0,00</b>	<b>0,00</b>	<b>0,00</b>	<b>0,00</b>	<b>0,00</b>	<b>0,00</b>	<b>0,00</b>	<b>0,00</b>

**SYCTOM, L'AGENCE METROPOL. DES DECHETS - BUDGET SYCTOM - BP - 2021**

(1) Pour le croisement par nature, le détail est fait selon le niveau de vote choisi par l'assemblée délibérante (chapitre, article ou article spécialisé).

(2) Le solde correspond à la différence entre les recettes et les dépenses. Les dépenses et les recettes correspondent à la somme des dépenses et des recettes de l'exercice ainsi que des restes à réaliser et des reports (lignes budgétaires 001 et 002). Les lignes reports 001 et 002 apparaissent à la colonne 01-Non ventilables.

<b>IV – ANNEXES</b>	<b>IV</b>
<b>ELEMENTS DU BILAN PRESENTATION CROISEE PAR FONCTION – DETAIL INVESTISSEMENT</b>	<b>A1.2</b>

**FONCTION 3 – Culture**

(1)	Libellé	30 Services communs	31 Expression artistique	32 Conservation et diffusion des patrimoine	33 Action culturelle	34 Plan de relance (crise sanitaire)	Total
<b>DEPENSES (2)</b>		0,00	0,00	0,00	0,00	0,00	0,00
Dépenses de l'exercice		0,00	0,00	0,00	0,00	0,00	0,00
010	Stocks	0,00	0,00	0,00	0,00	0,00	0,00
020	Dépenses imprévues	0,00	0,00	0,00	0,00	0,00	0,00
040	<i>Opérat° ordre transfert entre sections</i>	0,00	0,00	0,00	0,00	0,00	0,00
041	<i>Opérations patrimoniales</i>	0,00	0,00	0,00	0,00	0,00	0,00
10	Dotations, fonds divers et réserves	0,00	0,00	0,00	0,00	0,00	0,00
13	Subventions d'investissement	0,00	0,00	0,00	0,00	0,00	0,00
16	Emprunts et dettes assimilées	0,00	0,00	0,00	0,00	0,00	0,00
18	Compte de liaison : affectat° (BA,régie)	0,00	0,00	0,00	0,00	0,00	0,00
20	Immobilisations incorporelles	0,00	0,00	0,00	0,00	0,00	0,00
204	Subventions d'équipement versées	0,00	0,00	0,00	0,00	0,00	0,00
21	Immobilisations corporelles	0,00	0,00	0,00	0,00	0,00	0,00
22	Immobilisations reçues en affectation	0,00	0,00	0,00	0,00	0,00	0,00
23	Immobilisations en cours	0,00	0,00	0,00	0,00	0,00	0,00
26	Participat° et créances rattachées	0,00	0,00	0,00	0,00	0,00	0,00
27	Autres immobilisations financières	0,00	0,00	0,00	0,00	0,00	0,00
Opérations d'équipement		0,00	0,00	0,00	0,00	0,00	0,00
Opérations pour compte de tiers		0,00	0,00	0,00	0,00	0,00	0,00
Restes à réaliser – reports		0,00	0,00	0,00	0,00	0,00	0,00
<b>RECETTES (2)</b>		0,00	0,00	0,00	0,00	0,00	0,00
Recettes de l'exercice		0,00	0,00	0,00	0,00	0,00	0,00
010	Stocks	0,00	0,00	0,00	0,00	0,00	0,00
021	<i>Virement de la sect° de fonctionnement</i>	0,00	0,00	0,00	0,00	0,00	0,00
024	Produits des cessions d'immobilisations	0,00	0,00	0,00	0,00	0,00	0,00
040	<i>Opérat° ordre transfert entre sections</i>	0,00	0,00	0,00	0,00	0,00	0,00
041	<i>Opérations patrimoniales</i>	0,00	0,00	0,00	0,00	0,00	0,00
10	Dotations, fonds divers et réserves	0,00	0,00	0,00	0,00	0,00	0,00
13	Subventions d'investissement	0,00	0,00	0,00	0,00	0,00	0,00
16	Emprunts et dettes assimilées	0,00	0,00	0,00	0,00	0,00	0,00

SYCTOM, L'AGENCE METROPOL. DES DECHETS - BUDGET SYCTOM - BP - 2021

(1)	Libellé	30 Services communs	31 Expression artistique	32 Conservation et diffusion des patrimoine	33 Action culturelle	34 Plan de relance (crise sanitaire)	Total
18	Compte de liaison : affectat° (BA,régie)	0,00	0,00	0,00	0,00	0,00	0,00
20	Immobilisations incorporelles	0,00	0,00	0,00	0,00	0,00	0,00
204	Subventions d'équipement versées	0,00	0,00	0,00	0,00	0,00	0,00
21	Immobilisations corporelles	0,00	0,00	0,00	0,00	0,00	0,00
22	Immobilisations reçues en affectation	0,00	0,00	0,00	0,00	0,00	0,00
23	Immobilisations en cours	0,00	0,00	0,00	0,00	0,00	0,00
26	Participat° et créances rattachées	0,00	0,00	0,00	0,00	0,00	0,00
27	Autres immobilisations financières	0,00	0,00	0,00	0,00	0,00	0,00
Opérations pour compte de tiers		0,00	0,00	0,00	0,00	0,00	0,00
Restes à réaliser – reports		0,00	0,00	0,00	0,00	0,00	0,00
<b>SOLDE (2)</b>		<b>0,00</b>	<b>0,00</b>	<b>0,00</b>	<b>0,00</b>	<b>0,00</b>	<b>0,00</b>

(1)	Libellé	Sous-fonction 31				Sous-fonction 32			
		311 Expression musicale, lyrique et choré.	312 Arts plastiques, activités artistiques	313 Théâtres	314 Cinémas et autres salles de spectacles	321 Bibliothèques et médiathèques	322 Musées	323 Archives	324 Entretien du patrimoine culturel
<b>DEPENSES (2)</b>		0,00	0,00	0,00	0,00	0,00	0,00	0,00	0,00
Dépenses de l'exercice		0,00	0,00	0,00	0,00	0,00	0,00	0,00	0,00
010	Stocks	0,00	0,00	0,00	0,00	0,00	0,00	0,00	0,00
020	Dépenses imprévues	0,00	0,00	0,00	0,00	0,00	0,00	0,00	0,00
040	Opérat° ordre transfert entre sections	0,00	0,00	0,00	0,00	0,00	0,00	0,00	0,00
041	Opérations patrimoniales	0,00	0,00	0,00	0,00	0,00	0,00	0,00	0,00
10	Dotations, fonds divers et réserves	0,00	0,00	0,00	0,00	0,00	0,00	0,00	0,00
13	Subventions d'investissement	0,00	0,00	0,00	0,00	0,00	0,00	0,00	0,00
16	Emprunts et dettes assimilées	0,00	0,00	0,00	0,00	0,00	0,00	0,00	0,00
18	Compte de liaison : affectat° (BA,régie)	0,00	0,00	0,00	0,00	0,00	0,00	0,00	0,00
20	Immobilisations incorporelles	0,00	0,00	0,00	0,00	0,00	0,00	0,00	0,00
204	Subventions d'équipement versées	0,00	0,00	0,00	0,00	0,00	0,00	0,00	0,00
21	Immobilisations corporelles	0,00	0,00	0,00	0,00	0,00	0,00	0,00	0,00
22	Immobilisations reçues en affectation	0,00	0,00	0,00	0,00	0,00	0,00	0,00	0,00
23	Immobilisations en cours	0,00	0,00	0,00	0,00	0,00	0,00	0,00	0,00
26	Participat° et créances rattachées	0,00	0,00	0,00	0,00	0,00	0,00	0,00	0,00
27	Autres immobilisations financières	0,00	0,00	0,00	0,00	0,00	0,00	0,00	0,00
Opérations d'équipement		0,00	0,00	0,00	0,00	0,00	0,00	0,00	0,00
Opérations pour compte de tiers		0,00	0,00	0,00	0,00	0,00	0,00	0,00	0,00
Restes à réaliser – reports		0,00	0,00	0,00	0,00	0,00	0,00	0,00	0,00
<b>RECETTES (2)</b>		<b>0,00</b>	<b>0,00</b>	<b>0,00</b>	<b>0,00</b>	<b>0,00</b>	<b>0,00</b>	<b>0,00</b>	<b>0,00</b>
Recettes de l'exercice		0,00	0,00	0,00	0,00	0,00	0,00	0,00	0,00

**SYCTOM, L'AGENCE METROPOL. DES DECHETS - BUDGET SYCTOM - BP - 2021**

(1)	Libellé	Sous-fonction 31				Sous-fonction 32			
		311 Expression musicale, lyrique et choré.	312 Arts plastiques, activités artistiques	313 Théâtres	314 Cinémas et autres salles de spectacles	321 Bibliothèques et médiathèques	322 Musées	323 Archives	324 Entretien du patrimoine culturel
010	Stocks	0,00	0,00	0,00	0,00	0,00	0,00	0,00	0,00
021	Virement de la sect° de fonctionnement	0,00	0,00	0,00	0,00	0,00	0,00	0,00	0,00
024	Produits des cessions d'immobilisations	0,00	0,00	0,00	0,00	0,00	0,00	0,00	0,00
040	Opérat° ordre transfert entre sections	0,00	0,00	0,00	0,00	0,00	0,00	0,00	0,00
041	Opérations patrimoniales	0,00	0,00	0,00	0,00	0,00	0,00	0,00	0,00
10	Dotations, fonds divers et réserves	0,00	0,00	0,00	0,00	0,00	0,00	0,00	0,00
13	Subventions d'investissement	0,00	0,00	0,00	0,00	0,00	0,00	0,00	0,00
16	Emprunts et dettes assimilées	0,00	0,00	0,00	0,00	0,00	0,00	0,00	0,00
18	Compte de liaison : affectat° (BA,régie)	0,00	0,00	0,00	0,00	0,00	0,00	0,00	0,00
20	Immobilisations incorporelles	0,00	0,00	0,00	0,00	0,00	0,00	0,00	0,00
204	Subventions d'équipement versées	0,00	0,00	0,00	0,00	0,00	0,00	0,00	0,00
21	Immobilisations corporelles	0,00	0,00	0,00	0,00	0,00	0,00	0,00	0,00
22	Immobilisations reçues en affectation	0,00	0,00	0,00	0,00	0,00	0,00	0,00	0,00
23	Immobilisations en cours	0,00	0,00	0,00	0,00	0,00	0,00	0,00	0,00
26	Participat° et créances rattachées	0,00	0,00	0,00	0,00	0,00	0,00	0,00	0,00
27	Autres immobilisations financières	0,00	0,00	0,00	0,00	0,00	0,00	0,00	0,00
Opérations pour compte de tiers		0,00	0,00	0,00	0,00	0,00	0,00	0,00	0,00
Restes à réaliser – reports		0,00	0,00	0,00	0,00	0,00	0,00	0,00	0,00
<b>SOLDE (2)</b>		<b>0,00</b>	<b>0,00</b>	<b>0,00</b>	<b>0,00</b>	<b>0,00</b>	<b>0,00</b>	<b>0,00</b>	<b>0,00</b>

(1) Pour le croisement par nature, le détail est fait selon le niveau de vote choisi par l'assemblée délibérante (chapitre, article ou article spécialisé).

(2) Le solde correspond à la différence entre les recettes et les dépenses. Les dépenses et les recettes correspondent à la somme des dépenses et des recettes de l'exercice ainsi que des restes à réaliser et des reports (lignes budgétaires 001 et 002). Les lignes reports 001 et 002 apparaissent à la colonne 01-Non ventilables.

<b>IV – ANNEXES</b>	<b>IV</b>
<b>ELEMENTS DU BILAN PRESENTATION CROISEE PAR FONCTION – DETAIL INVESTISSEMENT</b>	<b>A1.2</b>

## FONCTION 4 – Sport et jeunesse

(1)	Libellé	40 Services communs	41 Sports	42 Jeunesse	43 Plan de relance (crise sanitaire)	Total
<b>DEPENSES (2)</b>		0,00	0,00	0,00	0,00	0,00
Dépenses de l'exercice		0,00	0,00	0,00	0,00	0,00
010	Stocks	0,00	0,00	0,00	0,00	0,00
020	Dépenses imprévues	0,00	0,00	0,00	0,00	0,00
040	Opérat° ordre transfert entre sections	0,00	0,00	0,00	0,00	0,00
041	Opérations patrimoniales	0,00	0,00	0,00	0,00	0,00
10	Dotations, fonds divers et réserves	0,00	0,00	0,00	0,00	0,00
13	Subventions d'investissement	0,00	0,00	0,00	0,00	0,00
16	Emprunts et dettes assimilées	0,00	0,00	0,00	0,00	0,00
18	Compte de liaison : affectat° (BA,régie)	0,00	0,00	0,00	0,00	0,00
20	Immobilisations incorporelles	0,00	0,00	0,00	0,00	0,00
204	Subventions d'équipement versées	0,00	0,00	0,00	0,00	0,00
21	Immobilisations corporelles	0,00	0,00	0,00	0,00	0,00
22	Immobilisations reçues en affectation	0,00	0,00	0,00	0,00	0,00
23	Immobilisations en cours	0,00	0,00	0,00	0,00	0,00
26	Participat° et créances rattachées	0,00	0,00	0,00	0,00	0,00
27	Autres immobilisations financières	0,00	0,00	0,00	0,00	0,00
Opérations d'équipement		0,00	0,00	0,00	0,00	0,00
Opérations pour compte de tiers		0,00	0,00	0,00	0,00	0,00
Restes à réaliser – reports		0,00	0,00	0,00	0,00	0,00
<b>RECETTES (2)</b>		0,00	0,00	0,00	0,00	0,00
Recettes de l'exercice		0,00	0,00	0,00	0,00	0,00
010	Stocks	0,00	0,00	0,00	0,00	0,00
021	Virement de la sect° de fonctionnement	0,00	0,00	0,00	0,00	0,00
024	Produits des cessions d'immobilisations	0,00	0,00	0,00	0,00	0,00
040	Opérat° ordre transfert entre sections	0,00	0,00	0,00	0,00	0,00
041	Opérations patrimoniales	0,00	0,00	0,00	0,00	0,00
10	Dotations, fonds divers et réserves	0,00	0,00	0,00	0,00	0,00
13	Subventions d'investissement	0,00	0,00	0,00	0,00	0,00
16	Emprunts et dettes assimilées	0,00	0,00	0,00	0,00	0,00
18	Compte de liaison : affectat° (BA,régie)	0,00	0,00	0,00	0,00	0,00

SYCTOM, L'AGENCE METROPOL. DES DECHETS - BUDGET SYCTOM - BP - 2021

(1)	Libellé	40 Services communs	41 Sports	42 Jeunesse	43 Plan de relance (crise sanitaire)	Total
20	Immobilisations incorporelles	0,00	0,00	0,00	0,00	0,00
204	Subventions d'équipement versées	0,00	0,00	0,00	0,00	0,00
21	Immobilisations corporelles	0,00	0,00	0,00	0,00	0,00
22	Immobilisations reçues en affectation	0,00	0,00	0,00	0,00	0,00
23	Immobilisations en cours	0,00	0,00	0,00	0,00	0,00
26	Participat° et créances rattachées	0,00	0,00	0,00	0,00	0,00
27	Autres immobilisations financières	0,00	0,00	0,00	0,00	0,00
Opérations pour compte de tiers		0,00	0,00	0,00	0,00	0,00
Restes à réaliser – reports		0,00	0,00	0,00	0,00	0,00
<b>SOLDE (2)</b>		<b>0,00</b>	<b>0,00</b>	<b>0,00</b>	<b>0,00</b>	<b>0,00</b>

(1)	Libellé	Sous-fonction 41					Sous-fonction 42		
		411 Salles de sport, gymnases	412 Stades	413 Piscines	414 Autres équipements sportifs ou de loisir	415 Manifestations sportives	421 Centres de loisirs	422 Autres activités pour les jeunes	423 Colonies de vacances
<b>DEPENSES (2)</b>		0,00	0,00	0,00	0,00	0,00	0,00	0,00	0,00
Dépenses de l'exercice		0,00	0,00	0,00	0,00	0,00	0,00	0,00	0,00
010	Stocks	0,00	0,00	0,00	0,00	0,00	0,00	0,00	0,00
020	Dépenses imprévues	0,00	0,00	0,00	0,00	0,00	0,00	0,00	0,00
040	Opérat° ordre transfert entre sections	0,00	0,00	0,00	0,00	0,00	0,00	0,00	0,00
041	Opérations patrimoniales	0,00	0,00	0,00	0,00	0,00	0,00	0,00	0,00
10	Dotations, fonds divers et réserves	0,00	0,00	0,00	0,00	0,00	0,00	0,00	0,00
13	Subventions d'investissement	0,00	0,00	0,00	0,00	0,00	0,00	0,00	0,00
16	Emprunts et dettes assimilées	0,00	0,00	0,00	0,00	0,00	0,00	0,00	0,00
18	Compte de liaison : affectat° (BA,régie)	0,00	0,00	0,00	0,00	0,00	0,00	0,00	0,00
20	Immobilisations incorporelles	0,00	0,00	0,00	0,00	0,00	0,00	0,00	0,00
204	Subventions d'équipement versées	0,00	0,00	0,00	0,00	0,00	0,00	0,00	0,00
21	Immobilisations corporelles	0,00	0,00	0,00	0,00	0,00	0,00	0,00	0,00
22	Immobilisations reçues en affectation	0,00	0,00	0,00	0,00	0,00	0,00	0,00	0,00
23	Immobilisations en cours	0,00	0,00	0,00	0,00	0,00	0,00	0,00	0,00
26	Participat° et créances rattachées	0,00	0,00	0,00	0,00	0,00	0,00	0,00	0,00
27	Autres immobilisations financières	0,00	0,00	0,00	0,00	0,00	0,00	0,00	0,00
Opérations d'équipement		0,00	0,00	0,00	0,00	0,00	0,00	0,00	0,00
Opérations pour compte de tiers		0,00	0,00	0,00	0,00	0,00	0,00	0,00	0,00
Restes à réaliser – reports		0,00	0,00	0,00	0,00	0,00	0,00	0,00	0,00
<b>RECETTES (2)</b>		0,00	0,00	0,00	0,00	0,00	0,00	0,00	0,00
Recettes de l'exercice		0,00	0,00	0,00	0,00	0,00	0,00	0,00	0,00
010	Stocks	0,00	0,00	0,00	0,00	0,00	0,00	0,00	0,00

**SYCTOM, L'AGENCE METROPOL. DES DECHETS - BUDGET SYCTOM - BP - 2021**

(1)	Libellé	Sous-fonction 41					Sous-fonction 42		
		411 Salles de sport, gymnases	412 Stades	413 Piscines	414 Autres équipements sportifs ou de loisir	415 Manifestations sportives	421 Centres de loisirs	422 Autres activités pour les jeunes	423 Colonies de vacances
021	Virement de la sect° de fonctionnement	0,00	0,00	0,00	0,00	0,00	0,00	0,00	0,00
024	Produits des cessions d'immobilisations	0,00	0,00	0,00	0,00	0,00	0,00	0,00	0,00
040	Opérat° ordre transfert entre sections	0,00	0,00	0,00	0,00	0,00	0,00	0,00	0,00
041	Opérations patrimoniales	0,00	0,00	0,00	0,00	0,00	0,00	0,00	0,00
10	Dotations, fonds divers et réserves	0,00	0,00	0,00	0,00	0,00	0,00	0,00	0,00
13	Subventions d'investissement	0,00	0,00	0,00	0,00	0,00	0,00	0,00	0,00
16	Emprunts et dettes assimilées	0,00	0,00	0,00	0,00	0,00	0,00	0,00	0,00
18	Compte de liaison : affectat° (BA,régie)	0,00	0,00	0,00	0,00	0,00	0,00	0,00	0,00
20	Immobilisations incorporelles	0,00	0,00	0,00	0,00	0,00	0,00	0,00	0,00
204	Subventions d'équipement versées	0,00	0,00	0,00	0,00	0,00	0,00	0,00	0,00
21	Immobilisations corporelles	0,00	0,00	0,00	0,00	0,00	0,00	0,00	0,00
22	Immobilisations reçues en affectation	0,00	0,00	0,00	0,00	0,00	0,00	0,00	0,00
23	Immobilisations en cours	0,00	0,00	0,00	0,00	0,00	0,00	0,00	0,00
26	Participat° et créances rattachées	0,00	0,00	0,00	0,00	0,00	0,00	0,00	0,00
27	Autres immobilisations financières	0,00	0,00	0,00	0,00	0,00	0,00	0,00	0,00
Opérations pour compte de tiers		0,00	0,00	0,00	0,00	0,00	0,00	0,00	0,00
Restes à réaliser – reports		0,00	0,00	0,00	0,00	0,00	0,00	0,00	0,00
<b>SOLDE (2)</b>		<b>0,00</b>	<b>0,00</b>	<b>0,00</b>	<b>0,00</b>	<b>0,00</b>	<b>0,00</b>	<b>0,00</b>	<b>0,00</b>

(1) Pour le croisement par nature, le détail est fait selon le niveau de vote choisi par l'assemblée délibérante (chapitre, article ou article spécialisé).

(2) Le solde correspond à la différence entre les recettes et les dépenses. Les dépenses et les recettes correspondent à la somme des dépenses et des recettes de l'exercice ainsi que des restes à réaliser et des reports (lignes budgétaires 001 et 002). Les lignes reports 001 et 002 apparaissent à la colonne 01-Non ventilables.

<b>IV – ANNEXES</b>	<b>IV</b>
<b>ELEMENTS DU BILAN PRESENTATION CROISEE PAR FONCTION – DETAIL INVESTISSEMENT</b>	<b>A1.2</b>

## FONCTION 5 – Interventions sociales et santé

(1)	Libellé	51 Santé	52 Interventions sociales	53 Plan de relance (crise sanitaire)	Total
<b>DEPENSES (2)</b>		0,00	0,00	0,00	0,00
Dépenses de l'exercice		0,00	0,00	0,00	0,00
010	Stocks	0,00	0,00	0,00	0,00
020	Dépenses imprévues	0,00	0,00	0,00	0,00
040	Opérat° ordre transfert entre sections	0,00	0,00	0,00	0,00
041	Opérations patrimoniales	0,00	0,00	0,00	0,00
10	Dotations, fonds divers et réserves	0,00	0,00	0,00	0,00
13	Subventions d'investissement	0,00	0,00	0,00	0,00
16	Emprunts et dettes assimilées	0,00	0,00	0,00	0,00
18	Compte de liaison : affectat° (BA,régie)	0,00	0,00	0,00	0,00
20	Immobilisations incorporelles	0,00	0,00	0,00	0,00
204	Subventions d'équipement versées	0,00	0,00	0,00	0,00
21	Immobilisations corporelles	0,00	0,00	0,00	0,00
22	Immobilisations reçues en affectation	0,00	0,00	0,00	0,00
23	Immobilisations en cours	0,00	0,00	0,00	0,00
26	Participat° et créances rattachées	0,00	0,00	0,00	0,00
27	Autres immobilisations financières	0,00	0,00	0,00	0,00
Opérations d'équipement		0,00	0,00	0,00	0,00
Opérations pour compte de tiers		0,00	0,00	0,00	0,00
Restes à réaliser – reports		0,00	0,00	0,00	0,00
<b>RECETTES (2)</b>		0,00	0,00	0,00	0,00
Recettes de l'exercice		0,00	0,00	0,00	0,00
010	Stocks	0,00	0,00	0,00	0,00
021	Virement de la sect° de fonctionnement	0,00	0,00	0,00	0,00
024	Produits des cessions d'immobilisations	0,00	0,00	0,00	0,00
040	Opérat° ordre transfert entre sections	0,00	0,00	0,00	0,00
041	Opérations patrimoniales	0,00	0,00	0,00	0,00
10	Dotations, fonds divers et réserves	0,00	0,00	0,00	0,00
13	Subventions d'investissement	0,00	0,00	0,00	0,00
16	Emprunts et dettes assimilées	0,00	0,00	0,00	0,00
18	Compte de liaison : affectat° (BA,régie)	0,00	0,00	0,00	0,00

SYCTOM, L'AGENCE METROPOL. DES DECHETS - BUDGET SYCTOM - BP - 2021

(1)	Libellé	51 Santé	52 Interventions sociales	53 Plan de relance (crise sanitaire)	Total
20	Immobilisations incorporelles	0,00	0,00	0,00	0,00
204	Subventions d'équipement versées	0,00	0,00	0,00	0,00
21	Immobilisations corporelles	0,00	0,00	0,00	0,00
22	Immobilisations reçues en affectation	0,00	0,00	0,00	0,00
23	Immobilisations en cours	0,00	0,00	0,00	0,00
26	Participat° et créances rattachées	0,00	0,00	0,00	0,00
27	Autres immobilisations financières	0,00	0,00	0,00	0,00
Opérations pour compte de tiers		0,00	0,00	0,00	0,00
Restes à réaliser – reports		0,00	0,00	0,00	0,00
<b>SOLDE (2)</b>		<b>0,00</b>	<b>0,00</b>	<b>0,00</b>	<b>0,00</b>

(1)	Libellé	Sous-fonction 51			Sous-fonction 52				
		510 Services communs	511 Dispensaires, autres établist sanitaires	512 Actions de prévention sanitaire	520 Services communs	521 Services à caractère social handicapés	522 Act° pour l'enfance et l'adolescence	523 Act° pour personnes en difficulté	524 Autres services
<b>DEPENSES (2)</b>		0,00	0,00	0,00	0,00	0,00	0,00	0,00	0,00
Dépenses de l'exercice		0,00	0,00	0,00	0,00	0,00	0,00	0,00	0,00
010	Stocks	0,00	0,00	0,00	0,00	0,00	0,00	0,00	0,00
020	Dépenses imprévues	0,00	0,00	0,00	0,00	0,00	0,00	0,00	0,00
040	Opérat° ordre transfert entre sections	0,00	0,00	0,00	0,00	0,00	0,00	0,00	0,00
041	Opérations patrimoniales	0,00	0,00	0,00	0,00	0,00	0,00	0,00	0,00
10	Dotations, fonds divers et réserves	0,00	0,00	0,00	0,00	0,00	0,00	0,00	0,00
13	Subventions d'investissement	0,00	0,00	0,00	0,00	0,00	0,00	0,00	0,00
16	Emprunts et dettes assimilées	0,00	0,00	0,00	0,00	0,00	0,00	0,00	0,00
18	Compte de liaison : affectat° (BA,régie)	0,00	0,00	0,00	0,00	0,00	0,00	0,00	0,00
20	Immobilisations incorporelles	0,00	0,00	0,00	0,00	0,00	0,00	0,00	0,00
204	Subventions d'équipement versées	0,00	0,00	0,00	0,00	0,00	0,00	0,00	0,00
21	Immobilisations corporelles	0,00	0,00	0,00	0,00	0,00	0,00	0,00	0,00
22	Immobilisations reçues en affectation	0,00	0,00	0,00	0,00	0,00	0,00	0,00	0,00
23	Immobilisations en cours	0,00	0,00	0,00	0,00	0,00	0,00	0,00	0,00
26	Participat° et créances rattachées	0,00	0,00	0,00	0,00	0,00	0,00	0,00	0,00
27	Autres immobilisations financières	0,00	0,00	0,00	0,00	0,00	0,00	0,00	0,00
Opérations d'équipement		0,00	0,00	0,00	0,00	0,00	0,00	0,00	0,00
Opérations pour compte de tiers		0,00	0,00	0,00	0,00	0,00	0,00	0,00	0,00
Restes à réaliser – reports		0,00	0,00	0,00	0,00	0,00	0,00	0,00	0,00
<b>RECETTES (2)</b>		<b>0,00</b>	<b>0,00</b>	<b>0,00</b>	<b>0,00</b>	<b>0,00</b>	<b>0,00</b>	<b>0,00</b>	<b>0,00</b>
Recettes de l'exercice		0,00	0,00	0,00	0,00	0,00	0,00	0,00	0,00
010	Stocks	0,00	0,00	0,00	0,00	0,00	0,00	0,00	0,00

**SYCTOM, L'AGENCE METROPOL. DES DECHETS - BUDGET SYCTOM - BP - 2021**

(1)	Libellé	Sous-fonction 51			Sous-fonction 52				
		510 Services communs	511 Dispensaires, autres établist sanitaires	512 Actions de prévention sanitaire	520 Services communs	521 Services à caractère social handicapés	522 Act° pour l'enfance et l'adolescence	523 Act° pour personnes en difficulté	524 Autres services
021	Virement de la sect° de fonctionnement	0,00	0,00	0,00	0,00	0,00	0,00	0,00	0,00
024	Produits des cessions d'immobilisations	0,00	0,00	0,00	0,00	0,00	0,00	0,00	0,00
040	Opérat° ordre transfert entre sections	0,00	0,00	0,00	0,00	0,00	0,00	0,00	0,00
041	Opérations patrimoniales	0,00	0,00	0,00	0,00	0,00	0,00	0,00	0,00
10	Dotations, fonds divers et réserves	0,00	0,00	0,00	0,00	0,00	0,00	0,00	0,00
13	Subventions d'investissement	0,00	0,00	0,00	0,00	0,00	0,00	0,00	0,00
16	Emprunts et dettes assimilées	0,00	0,00	0,00	0,00	0,00	0,00	0,00	0,00
18	Compte de liaison : affectat° (BA,régie)	0,00	0,00	0,00	0,00	0,00	0,00	0,00	0,00
20	Immobilisations incorporelles	0,00	0,00	0,00	0,00	0,00	0,00	0,00	0,00
204	Subventions d'équipement versées	0,00	0,00	0,00	0,00	0,00	0,00	0,00	0,00
21	Immobilisations corporelles	0,00	0,00	0,00	0,00	0,00	0,00	0,00	0,00
22	Immobilisations reçues en affectation	0,00	0,00	0,00	0,00	0,00	0,00	0,00	0,00
23	Immobilisations en cours	0,00	0,00	0,00	0,00	0,00	0,00	0,00	0,00
26	Participat° et créances rattachées	0,00	0,00	0,00	0,00	0,00	0,00	0,00	0,00
27	Autres immobilisations financières	0,00	0,00	0,00	0,00	0,00	0,00	0,00	0,00
Opérations pour compte de tiers		0,00	0,00	0,00	0,00	0,00	0,00	0,00	0,00
Restes à réaliser – reports		0,00	0,00	0,00	0,00	0,00	0,00	0,00	0,00
<b>SOLDE (2)</b>		<b>0,00</b>	<b>0,00</b>	<b>0,00</b>	<b>0,00</b>	<b>0,00</b>	<b>0,00</b>	<b>0,00</b>	<b>0,00</b>

(1) Pour le croisement par nature, le détail est fait selon le niveau de vote choisi par l'assemblée délibérante (chapitre, article ou article spécialisé).

(2) Le solde correspond à la différence entre les recettes et les dépenses. Les dépenses et les recettes correspondent à la somme des dépenses et des recettes de l'exercice ainsi que des restes à réaliser et des reports (lignes budgétaires 001 et 002). Les lignes reports 001 et 002 apparaissent à la colonne 01-Non ventilables.

<b>IV – ANNEXES</b>	<b>IV</b>
<b>ELEMENTS DU BILAN PRESENTATION CROISEE PAR FONCTION – DETAIL INVESTISSEMENT</b>	<b>A1.2</b>

**FONCTION 6 – Famille**

(1)	Libellé	60 Services communs	61 Services en faveur des personnes âgées	62 Actions en faveur de la maternité	63 Aides à la famille	64 Crèches et garderies	65 Plan de relance (crise sanitaire)	Total
	<b>DEPENSES (2)</b>	0,00	0,00	0,00	0,00	0,00	0,00	0,00
	Dépenses de l'exercice	0,00	0,00	0,00	0,00	0,00	0,00	0,00
010	Stocks	0,00	0,00	0,00	0,00	0,00	0,00	0,00
020	Dépenses imprévues	0,00	0,00	0,00	0,00	0,00	0,00	0,00
040	Opérat° ordre transfert entre sections	0,00	0,00	0,00	0,00	0,00	0,00	0,00
041	Opérations patrimoniales	0,00	0,00	0,00	0,00	0,00	0,00	0,00
10	Dotations, fonds divers et réserves	0,00	0,00	0,00	0,00	0,00	0,00	0,00
13	Subventions d'investissement	0,00	0,00	0,00	0,00	0,00	0,00	0,00
16	Emprunts et dettes assimilées	0,00	0,00	0,00	0,00	0,00	0,00	0,00
18	Compte de liaison : affectat° (BA,régie)	0,00	0,00	0,00	0,00	0,00	0,00	0,00
20	Immobilisations incorporelles	0,00	0,00	0,00	0,00	0,00	0,00	0,00
204	Subventions d'équipement versées	0,00	0,00	0,00	0,00	0,00	0,00	0,00
21	Immobilisations corporelles	0,00	0,00	0,00	0,00	0,00	0,00	0,00
22	Immobilisations reçues en affectation	0,00	0,00	0,00	0,00	0,00	0,00	0,00
23	Immobilisations en cours	0,00	0,00	0,00	0,00	0,00	0,00	0,00
26	Participat° et créances rattachées	0,00	0,00	0,00	0,00	0,00	0,00	0,00
27	Autres immobilisations financières	0,00	0,00	0,00	0,00	0,00	0,00	0,00
	Opérations d'équipement	0,00	0,00	0,00	0,00	0,00	0,00	0,00
	Opérations pour compte de tiers	0,00	0,00	0,00	0,00	0,00	0,00	0,00
	Restes à réaliser – reports	0,00	0,00	0,00	0,00	0,00	0,00	0,00
	<b>RECETTES (2)</b>	0,00	0,00	0,00	0,00	0,00	0,00	0,00
	Recettes de l'exercice	0,00	0,00	0,00	0,00	0,00	0,00	0,00
010	Stocks	0,00	0,00	0,00	0,00	0,00	0,00	0,00
021	Virement de la sect° de fonctionnement	0,00	0,00	0,00	0,00	0,00	0,00	0,00
024	Produits des cessions d'immobilisations	0,00	0,00	0,00	0,00	0,00	0,00	0,00
040	Opérat° ordre transfert entre sections	0,00	0,00	0,00	0,00	0,00	0,00	0,00
041	Opérations patrimoniales	0,00	0,00	0,00	0,00	0,00	0,00	0,00

**SYCTOM, L'AGENCE METROPOL. DES DECHETS - BUDGET SYCTOM - BP - 2021**

(1)	Libellé	60 Services communs	61 Services en faveur des personnes âgées	62 Actions en faveur de la maternité	63 Aides à la famille	64 Crèches et garderies	65 Plan de relance (crise sanitaire)	Total
10	Dotations, fonds divers et réserves	0,00	0,00	0,00	0,00	0,00	0,00	0,00
13	Subventions d'investissement	0,00	0,00	0,00	0,00	0,00	0,00	0,00
16	Emprunts et dettes assimilées	0,00	0,00	0,00	0,00	0,00	0,00	0,00
18	Compte de liaison : affectat° (BA,régie)	0,00	0,00	0,00	0,00	0,00	0,00	0,00
20	Immobilisations incorporelles	0,00	0,00	0,00	0,00	0,00	0,00	0,00
204	Subventions d'équipement versées	0,00	0,00	0,00	0,00	0,00	0,00	0,00
21	Immobilisations corporelles	0,00	0,00	0,00	0,00	0,00	0,00	0,00
22	Immobilisations reçues en affectation	0,00	0,00	0,00	0,00	0,00	0,00	0,00
23	Immobilisations en cours	0,00	0,00	0,00	0,00	0,00	0,00	0,00
26	Participat° et créances rattachées	0,00	0,00	0,00	0,00	0,00	0,00	0,00
27	Autres immobilisations financières	0,00	0,00	0,00	0,00	0,00	0,00	0,00
	Opérations pour compte de tiers	0,00	0,00	0,00	0,00	0,00	0,00	0,00
	Restes à réaliser – reports	0,00	0,00	0,00	0,00	0,00	0,00	0,00
	<b>SOLDE (2)</b>	<b>0,00</b>	<b>0,00</b>	<b>0,00</b>	<b>0,00</b>	<b>0,00</b>	<b>0,00</b>	<b>0,00</b>

(1) Pour le croisement par nature, le détail est fait selon le niveau de vote choisi par l'assemblée délibérante (chapitre, article ou article spécialisé).

(2) Le solde correspond à la différence entre les recettes et les dépenses. Les dépenses et les recettes correspondent à la somme des dépenses et des recettes de l'exercice ainsi que des restes à réaliser et des reports (lignes budgétaires 001 et 002). Les lignes reports 001 et 002 apparaissent à la colonne 01-Non ventilables.

<b>IV – ANNEXES</b>	<b>IV</b>
<b>ELEMENTS DU BILAN PRESENTATION CROISEE PAR FONCTION – DETAIL INVESTISSEMENT</b>	<b>A1.2</b>

**FONCTION 7 – Logement**

(1)	Libellé	70 Services communs	71 Parc privé de la ville	72 Aide au secteur locatif	73 Aides à l'accession à la propriété	74 Plan de relance (crise sanitaire)	Total
<b>DEPENSES (2)</b>		0,00	0,00	0,00	0,00	0,00	0,00
Dépenses de l'exercice		0,00	0,00	0,00	0,00	0,00	0,00
010	Stocks	0,00	0,00	0,00	0,00	0,00	0,00
020	Dépenses imprévues	0,00	0,00	0,00	0,00	0,00	0,00
040	<i>Opérat° ordre transfert entre sections</i>	0,00	0,00	0,00	0,00	0,00	0,00
041	<i>Opérations patrimoniales</i>	0,00	0,00	0,00	0,00	0,00	0,00
10	Dotations, fonds divers et réserves	0,00	0,00	0,00	0,00	0,00	0,00
13	Subventions d'investissement	0,00	0,00	0,00	0,00	0,00	0,00
16	Emprunts et dettes assimilées	0,00	0,00	0,00	0,00	0,00	0,00
18	Compte de liaison : affectat° (BA,régie)	0,00	0,00	0,00	0,00	0,00	0,00
20	Immobilisations incorporelles	0,00	0,00	0,00	0,00	0,00	0,00
204	Subventions d'équipement versées	0,00	0,00	0,00	0,00	0,00	0,00
21	Immobilisations corporelles	0,00	0,00	0,00	0,00	0,00	0,00
22	Immobilisations reçues en affectation	0,00	0,00	0,00	0,00	0,00	0,00
23	Immobilisations en cours	0,00	0,00	0,00	0,00	0,00	0,00
26	Participat° et créances rattachées	0,00	0,00	0,00	0,00	0,00	0,00
27	Autres immobilisations financières	0,00	0,00	0,00	0,00	0,00	0,00
Opérations d'équipement		0,00	0,00	0,00	0,00	0,00	0,00
Opérations pour compte de tiers		0,00	0,00	0,00	0,00	0,00	0,00
Restes à réaliser – reports		0,00	0,00	0,00	0,00	0,00	0,00
<b>RECETTES (2)</b>		0,00	0,00	0,00	0,00	0,00	0,00
Recettes de l'exercice		0,00	0,00	0,00	0,00	0,00	0,00
010	Stocks	0,00	0,00	0,00	0,00	0,00	0,00
021	<i>Virement de la sect° de fonctionnement</i>	0,00	0,00	0,00	0,00	0,00	0,00
024	Produits des cessions d'immobilisations	0,00	0,00	0,00	0,00	0,00	0,00
040	<i>Opérat° ordre transfert entre sections</i>	0,00	0,00	0,00	0,00	0,00	0,00
041	<i>Opérations patrimoniales</i>	0,00	0,00	0,00	0,00	0,00	0,00
10	Dotations, fonds divers et réserves	0,00	0,00	0,00	0,00	0,00	0,00
13	Subventions d'investissement	0,00	0,00	0,00	0,00	0,00	0,00
16	Emprunts et dettes assimilées	0,00	0,00	0,00	0,00	0,00	0,00

**SYCTOM, L'AGENCE METROPOL. DES DECHETS - BUDGET SYCTOM - BP - 2021**

(1)	Libellé	70 Services communs	71 Parc privé de la ville	72 Aide au secteur locatif	73 Aides à l'accession à la propriété	74 Plan de relance (crise sanitaire)	Total
18	Compte de liaison : affectat° (BA,régie)	0,00	0,00	0,00	0,00	0,00	0,00
20	Immobilisations incorporelles	0,00	0,00	0,00	0,00	0,00	0,00
204	Subventions d'équipement versées	0,00	0,00	0,00	0,00	0,00	0,00
21	Immobilisations corporelles	0,00	0,00	0,00	0,00	0,00	0,00
22	Immobilisations reçues en affectation	0,00	0,00	0,00	0,00	0,00	0,00
23	Immobilisations en cours	0,00	0,00	0,00	0,00	0,00	0,00
26	Participat° et créances rattachées	0,00	0,00	0,00	0,00	0,00	0,00
27	Autres immobilisations financières	0,00	0,00	0,00	0,00	0,00	0,00
	Opérations pour compte de tiers	0,00	0,00	0,00	0,00	0,00	0,00
	Restes à réaliser – reports	0,00	0,00	0,00	0,00	0,00	0,00
	<b>SOLDE (2)</b>	<b>0,00</b>	<b>0,00</b>	<b>0,00</b>	<b>0,00</b>	<b>0,00</b>	<b>0,00</b>

(1) Pour le croisement par nature, le détail est fait selon le niveau de vote choisi par l'assemblée délibérante (chapitre, article ou article spécialisé).

(2) Le solde correspond à la différence entre les recettes et les dépenses. Les dépenses et les recettes correspondent à la somme des dépenses et des recettes de l'exercice ainsi que des restes à réaliser et des reports (lignes budgétaires 001 et 002). Les lignes reports 001 et 002 apparaissent à la colonne 01-Non ventilables.

<b>IV – ANNEXES</b>	<b>IV</b>
<b>ELEMENTS DU BILAN PRESENTATION CROISEE PAR FONCTION – DETAIL INVESTISSEMENT</b>	<b>A1.2</b>

**FONCTION 8 – Aménagement et services urbains, environnement**

(1)	Libellé	81 Services urbains	82 Aménagement urbain	83 Environnement	84 Plan de relance (crise sanitaire)	Total
<b>DEPENSES (2)</b>		324 174 132,02	0,00	0,00	0,00	324 174 132,02
Dépenses de l'exercice		324 174 132,02	0,00	0,00	0,00	324 174 132,02
010	Stocks	0,00	0,00	0,00	0,00	0,00
020	Dépenses imprévues	0,00	0,00	0,00	0,00	0,00
040	Opérat° ordre transfert entre sections	0,00	0,00	0,00	0,00	0,00
041	Opérations patrimoniales	9 600 000,00	0,00	0,00	0,00	9 600 000,00
10	Dotations, fonds divers et réserves	0,00	0,00	0,00	0,00	0,00
13	Subventions d'investissement	0,00	0,00	0,00	0,00	0,00
16	Emprunts et dettes assimilées	32 483 529,04	0,00	0,00	0,00	32 483 529,04
18	Compte de liaison : affectat° (BA,régie)	0,00	0,00	0,00	0,00	0,00
20	Immobilisations incorporelles	0,00	0,00	0,00	0,00	0,00
204	Subventions d'équipement versées	0,00	0,00	0,00	0,00	0,00
21	Immobilisations corporelles	0,00	0,00	0,00	0,00	0,00
22	Immobilisations reçues en affectation	0,00	0,00	0,00	0,00	0,00
23	Immobilisations en cours	0,00	0,00	0,00	0,00	0,00
26	Participat° et créances rattachées	0,00	0,00	0,00	0,00	0,00
27	Autres immobilisations financières	2 640 000,00	0,00	0,00	0,00	2 640 000,00
Opérations d'équipement		272 905 274,98	0,00	0,00	0,00	272 905 274,98
200201	AMELIORATION CONTINUE DES 2019	22 149 108,31	0,00	0,00	0,00	22 149 108,31
200301	RECONSTRUCTION CENTRE D'IVRY PARIS13 DES 2019	144 712 185,70	0,00	0,00	0,00	144 712 185,70
200502	COMETHANISATION DES 2019	7 247 826,65	0,00	0,00	0,00	7 247 826,65
201101	RENOVATION SAINT OUEN DES 2019	48 537 246,74	0,00	0,00	0,00	48 537 246,74
201301	EXTENSION CONSIGNES DE TRI DES 2019	31 180 741,32	0,00	0,00	0,00	31 180 741,32
201601	RECONSTRUCTION ROMAINVILLE DES 2019	2 701 109,12	0,00	0,00	0,00	2 701 109,12
201902	FRAIS DE FONCTIONNEMENT DE LA STRUCTURE 2019	3 822 332,26	0,00	0,00	0,00	3 822 332,26
201903	PLANS PREVENTION	12 225 124,88	0,00	0,00	0,00	12 225 124,88
201904	BIODECHETS	329 600,00	0,00	0,00	0,00	329 600,00
<b>Opérations pour compte de tiers</b>		<b>6 545 328,00</b>	<b>0,00</b>	<b>0,00</b>	<b>0,00</b>	<b>6 545 328,00</b>
458145	PART SIAAP DEPENSES - OPE 45	6 492 000,00	0,00	0,00	0,00	6 492 000,00
458146	PART SIGEIF DEPENSES - OPE 46	53 328,00	0,00	0,00	0,00	53 328,00

SYCTOM, L'AGENCE METROPOL. DES DECHETS - BUDGET SYCTOM - BP - 2021

(1)	Libellé	81 Services urbains	82 Aménagement urbain	83 Environnement	84 Plan de relance (crise sanitaire)	Total
	Restes à réaliser – reports	0,00	0,00	0,00	0,00	0,00
	<b>RECETTES (2)</b>	324 174 132,02	0,00	0,00	0,00	324 174 132,02
	Recettes de l'exercice	324 174 132,02	0,00	0,00	0,00	324 174 132,02
010	Stocks	0,00	0,00	0,00	0,00	0,00
021	Virement de la sect° de fonctionnement	0,00	0,00	0,00	0,00	0,00
024	Produits des cessions d'immobilisations	0,00	0,00	0,00	0,00	0,00
040	Opérat° ordre transfert entre sections	66 824 997,54	0,00	0,00	0,00	66 824 997,54
041	Opérations patrimoniales	9 600 000,00	0,00	0,00	0,00	9 600 000,00
10	Dotations, fonds divers et réserves	44 400 000,00	0,00	0,00	0,00	44 400 000,00
13	Subventions d'investissement	2 634 000,00	0,00	0,00	0,00	2 634 000,00
16	Emprunts et dettes assimilées	194 169 806,48	0,00	0,00	0,00	194 169 806,48
18	Compte de liaison : affectat° (BA,régie)	0,00	0,00	0,00	0,00	0,00
20	Immobilisations incorporelles	0,00	0,00	0,00	0,00	0,00
204	Subventions d'équipement versées	0,00	0,00	0,00	0,00	0,00
21	Immobilisations corporelles	0,00	0,00	0,00	0,00	0,00
22	Immobilisations reçues en affectation	0,00	0,00	0,00	0,00	0,00
23	Immobilisations en cours	0,00	0,00	0,00	0,00	0,00
26	Participat° et créances rattachées	0,00	0,00	0,00	0,00	0,00
27	Autres immobilisations financières	0,00	0,00	0,00	0,00	0,00
	Opérations pour compte de tiers	6 545 328,00	0,00	0,00	0,00	6 545 328,00
458245	PART SIAAP RECETTES - OPE 45	6 492 000,00	0,00	0,00	0,00	6 492 000,00
458246	PART SIGEIF RECETTES - OPE 46	53 328,00	0,00	0,00	0,00	53 328,00
	Restes à réaliser – reports	0,00	0,00	0,00	0,00	0,00
	<b>SOLDE (2)</b>	0,00	0,00	0,00	0,00	0,00

(1)	Libellé	Sous-fonction 81						
		810 Services communs	811 Eau et assainissement	812 Collecte et traitement ordures ménagères	813 Propreté urbaine	814 Eclairage public	815 Transports urbains	816 Autres réseaux et services divers
	<b>DEPENSES (2)</b>	0,00	0,00	324 174 132,02	0,00	0,00	0,00	0,00
	Dépenses de l'exercice	0,00	0,00	324 174 132,02	0,00	0,00	0,00	0,00
010	Stocks	0,00	0,00	0,00	0,00	0,00	0,00	0,00
020	Dépenses imprévues	0,00	0,00	0,00	0,00	0,00	0,00	0,00
040	Opérat° ordre transfert entre sections	0,00	0,00	0,00	0,00	0,00	0,00	0,00
041	Opérations patrimoniales	0,00	0,00	9 600 000,00	0,00	0,00	0,00	0,00
10	Dotations, fonds divers et réserves	0,00	0,00	0,00	0,00	0,00	0,00	0,00
13	Subventions d'investissement	0,00	0,00	0,00	0,00	0,00	0,00	0,00

**SYCTOM, L'AGENCE METROPOL. DES DECHETS - BUDGET SYCTOM - BP - 2021**

(1)	Libellé	Sous-fonction 81						
		810 Services communs	811 Eau et assainissement	812 Collecte et traitement ordures ménagères	813 Propreté urbaine	814 Eclairage public	815 Transports urbains	816 Autres réseaux et services divers
16	Emprunts et dettes assimilées	0,00	0,00	32 483 529,04	0,00	0,00	0,00	0,00
18	Compte de liaison : affectat° (BA,régie)	0,00	0,00	0,00	0,00	0,00	0,00	0,00
20	Immobilisations incorporelles	0,00	0,00	0,00	0,00	0,00	0,00	0,00
204	Subventions d'équipement versées	0,00	0,00	0,00	0,00	0,00	0,00	0,00
21	Immobilisations corporelles	0,00	0,00	0,00	0,00	0,00	0,00	0,00
22	Immobilisations reçues en affectation	0,00	0,00	0,00	0,00	0,00	0,00	0,00
23	Immobilisations en cours	0,00	0,00	0,00	0,00	0,00	0,00	0,00
26	Participat° et créances rattachées	0,00	0,00	0,00	0,00	0,00	0,00	0,00
27	Autres immobilisations financières	0,00	0,00	2 640 000,00	0,00	0,00	0,00	0,00
Opérations d'équipement		0,00	0,00	272 905 274,98	0,00	0,00	0,00	0,00
200201	AMELIORATION CONTINUE DES 2019	0,00	0,00	22 149 108,31	0,00	0,00	0,00	0,00
200301	RECONSTRUCTION CENTRE D'IVRY PARIS13 DES 2019	0,00	0,00	144 712 185,70	0,00	0,00	0,00	0,00
200502	COMETHANISATION DES 2019	0,00	0,00	7 247 826,65	0,00	0,00	0,00	0,00
201101	RENOVATION SAINT OUEN DES 2019	0,00	0,00	48 537 246,74	0,00	0,00	0,00	0,00
201301	EXTENSION CONSIGNES DE TRI DES 2019	0,00	0,00	31 180 741,32	0,00	0,00	0,00	0,00
201601	RECONSTRUCTION ROMAINVILLE DES 2019	0,00	0,00	2 701 109,12	0,00	0,00	0,00	0,00
201902	FRAIS DE FONCTIONNEMENT DE LA STRUCTURE 2019	0,00	0,00	3 822 332,26	0,00	0,00	0,00	0,00
201903	PLANS PREVENTION	0,00	0,00	12 225 124,88	0,00	0,00	0,00	0,00
201904	BIODECHETS	0,00	0,00	329 600,00	0,00	0,00	0,00	0,00
Opérations pour compte de tiers		0,00	0,00	6 545 328,00	0,00	0,00	0,00	0,00
458145	PART SIAAP DEPENSES - OPE 45	0,00	0,00	6 492 000,00	0,00	0,00	0,00	0,00
458146	PART SIGEIF DEPENSES - OPE 46	0,00	0,00	53 328,00	0,00	0,00	0,00	0,00
Restes à réaliser – reports		0,00	0,00	0,00	0,00	0,00	0,00	0,00
<b>RECETTES (2)</b>		<b>0,00</b>	<b>0,00</b>	<b>324 174 132,02</b>	<b>0,00</b>	<b>0,00</b>	<b>0,00</b>	<b>0,00</b>
Recettes de l'exercice		0,00	0,00	324 174 132,02	0,00	0,00	0,00	0,00
010	Stocks	0,00	0,00	0,00	0,00	0,00	0,00	0,00

SYCTOM, L'AGENCE METROPOL. DES DECHETS - BUDGET SYCTOM - BP - 2021

(1)	Libellé	Sous-fonction 81						
		810 Services communs	811 Eau et assainissement	812 Collecte et traitement ordures ménagères	813 Propreté urbaine	814 Eclairage public	815 Transports urbains	816 Autres réseaux et services divers
021	Virement de la sect° de fonctionnement	0,00	0,00	0,00	0,00	0,00	0,00	0,00
024	Produits des cessions d'immobilisations	0,00	0,00	0,00	0,00	0,00	0,00	0,00
040	Opérat° ordre transfert entre sections	0,00	0,00	66 824 997,54	0,00	0,00	0,00	0,00
041	Opérations patrimoniales	0,00	0,00	9 600 000,00	0,00	0,00	0,00	0,00
10	Dotations, fonds divers et réserves	0,00	0,00	44 400 000,00	0,00	0,00	0,00	0,00
13	Subventions d'investissement	0,00	0,00	2 634 000,00	0,00	0,00	0,00	0,00
16	Emprunts et dettes assimilées	0,00	0,00	194 169 806,48	0,00	0,00	0,00	0,00
18	Compte de liaison : affectat° (BA,régie)	0,00	0,00	0,00	0,00	0,00	0,00	0,00
20	Immobilisations incorporelles	0,00	0,00	0,00	0,00	0,00	0,00	0,00
204	Subventions d'équipement versées	0,00	0,00	0,00	0,00	0,00	0,00	0,00
21	Immobilisations corporelles	0,00	0,00	0,00	0,00	0,00	0,00	0,00
22	Immobilisations reçues en affectation	0,00	0,00	0,00	0,00	0,00	0,00	0,00
23	Immobilisations en cours	0,00	0,00	0,00	0,00	0,00	0,00	0,00
26	Participat° et créances rattachées	0,00	0,00	0,00	0,00	0,00	0,00	0,00
27	Autres immobilisations financières	0,00	0,00	0,00	0,00	0,00	0,00	0,00
Opérations pour compte de tiers		0,00	0,00	6 545 328,00	0,00	0,00	0,00	0,00
458245	PART SIAAP RECETTES - OPE 45	0,00	0,00	6 492 000,00	0,00	0,00	0,00	0,00
458246	PART SIGEIF RECETTES - OPE 46	0,00	0,00	53 328,00	0,00	0,00	0,00	0,00
Restes à réaliser – reports		0,00	0,00	0,00	0,00	0,00	0,00	0,00
<b>SOLDE (2)</b>		<b>0,00</b>	<b>0,00</b>	<b>0,00</b>	<b>0,00</b>	<b>0,00</b>	<b>0,00</b>	<b>0,00</b>

(1)	Libellé	Sous-fonction 82					Sous fonction 83			
		820 Services communs	821 Equipements de voirie	822 Voirie communale et routes	823 Espaces verts urbains	824 Autres opérations d'aménagement urbain	830 Services communs	831 Aménagement des eaux	832 Act° spécif. lutte contre la pollution	833 Préservation du milieu naturel
<b>DEPENSES (2)</b>		<b>0,00</b>	<b>0,00</b>	<b>0,00</b>	<b>0,00</b>	<b>0,00</b>	<b>0,00</b>	<b>0,00</b>	<b>0,00</b>	<b>0,00</b>
Dépenses de l'exercice		0,00	0,00	0,00	0,00	0,00	0,00	0,00	0,00	0,00

**SYCTOM, L'AGENCE METROPOL. DES DECHETS - BUDGET SYCTOM - BP - 2021**

(1)	Libellé	Sous-fonction 82					Sous fonction 83			
		820 Services communs	821 Equipements de voirie	822 Voirie communale et routes	823 Espaces verts urbains	824 Autres opérations d'aménagement urbain	830 Services communs	831 Aménagement des eaux	832 Act° spécif. lutte contre la pollution	833 Préservation du milieu naturel
010	Stocks	0,00	0,00	0,00	0,00	0,00	0,00	0,00	0,00	0,00
020	Dépenses imprévues	0,00	0,00	0,00	0,00	0,00	0,00	0,00	0,00	0,00
040	Opérat° ordre transfert entre sections	0,00	0,00	0,00	0,00	0,00	0,00	0,00	0,00	0,00
041	Opérations patrimoniales	0,00	0,00	0,00	0,00	0,00	0,00	0,00	0,00	0,00
10	Dotations, fonds divers et réserves	0,00	0,00	0,00	0,00	0,00	0,00	0,00	0,00	0,00
13	Subventions d'investissement	0,00	0,00	0,00	0,00	0,00	0,00	0,00	0,00	0,00
16	Emprunts et dettes assimilées	0,00	0,00	0,00	0,00	0,00	0,00	0,00	0,00	0,00
18	Compte de liaison : affectat° (BA,régie)	0,00	0,00	0,00	0,00	0,00	0,00	0,00	0,00	0,00
20	Immobilisations incorporelles	0,00	0,00	0,00	0,00	0,00	0,00	0,00	0,00	0,00
204	Subventions d'équipement versées	0,00	0,00	0,00	0,00	0,00	0,00	0,00	0,00	0,00
21	Immobilisations corporelles	0,00	0,00	0,00	0,00	0,00	0,00	0,00	0,00	0,00
22	Immobilisations reçues en affectation	0,00	0,00	0,00	0,00	0,00	0,00	0,00	0,00	0,00
23	Immobilisations en cours	0,00	0,00	0,00	0,00	0,00	0,00	0,00	0,00	0,00
26	Participat° et créances rattachées	0,00	0,00	0,00	0,00	0,00	0,00	0,00	0,00	0,00
27	Autres immobilisations financières	0,00	0,00	0,00	0,00	0,00	0,00	0,00	0,00	0,00
	Opérations d'équipement	0,00	0,00	0,00	0,00	0,00	0,00	0,00	0,00	0,00
200201	AMELIORATION CONTINUE DES 2019	0,00	0,00	0,00	0,00	0,00	0,00	0,00	0,00	0,00
200301	RECONSTRUCTION CENTRE D'IVRY PARIS13 DES 2019	0,00	0,00	0,00	0,00	0,00	0,00	0,00	0,00	0,00
200502	COMETHANISATION DES 2019	0,00	0,00	0,00	0,00	0,00	0,00	0,00	0,00	0,00
201101	RENOVATION SAINT OUEN DES 2019	0,00	0,00	0,00	0,00	0,00	0,00	0,00	0,00	0,00
201301	EXTENSION CONSIGNES DE TRI DES 2019	0,00	0,00	0,00	0,00	0,00	0,00	0,00	0,00	0,00
201601	RECONSTRUCTION ROMAINVILLE DES 2019	0,00	0,00	0,00	0,00	0,00	0,00	0,00	0,00	0,00
201902	FRAIS DE FONCTIONNEMENT DE LA STRUCTURE 2019	0,00	0,00	0,00	0,00	0,00	0,00	0,00	0,00	0,00
201903	PLANS PREVENTION	0,00	0,00	0,00	0,00	0,00	0,00	0,00	0,00	0,00
201904	BIODECHETS	0,00	0,00	0,00	0,00	0,00	0,00	0,00	0,00	0,00
	Opérations pour compte de tiers	0,00	0,00	0,00	0,00	0,00	0,00	0,00	0,00	0,00
458145	PART SIAAP DEPENSES - OPE 45	0,00	0,00	0,00	0,00	0,00	0,00	0,00	0,00	0,00
458146	PART SIGEIF DEPENSES - OPE 46	0,00	0,00	0,00	0,00	0,00	0,00	0,00	0,00	0,00
	Restes à réaliser – reports	0,00	0,00	0,00	0,00	0,00	0,00	0,00	0,00	0,00
	<b>RECETTES (2)</b>	<b>0,00</b>	<b>0,00</b>	<b>0,00</b>	<b>0,00</b>	<b>0,00</b>	<b>0,00</b>	<b>0,00</b>	<b>0,00</b>	<b>0,00</b>
	Recettes de l'exercice	0,00	0,00	0,00	0,00	0,00	0,00	0,00	0,00	0,00

**SYCTOM, L'AGENCE METROPOL. DES DECHETS - BUDGET SYCTOM - BP - 2021**

(1)	Libellé	Sous-fonction 82					Sous fonction 83			
		820 Services communs	821 Equipements de voirie	822 Voirie communale et routes	823 Espaces verts urbains	824 Autres opérations d'aménagement urbain	830 Services communs	831 Aménagement des eaux	832 Act° spécif. lutte contre la pollution	833 Préservation du milieu naturel
010	Stocks	0,00	0,00	0,00	0,00	0,00	0,00	0,00	0,00	0,00
021	Virement de la sect° de fonctionnement	0,00	0,00	0,00	0,00	0,00	0,00	0,00	0,00	0,00
024	Produits des cessions d'immobilisations	0,00	0,00	0,00	0,00	0,00	0,00	0,00	0,00	0,00
040	Opérat° ordre transfert entre sections	0,00	0,00	0,00	0,00	0,00	0,00	0,00	0,00	0,00
041	Opérations patrimoniales	0,00	0,00	0,00	0,00	0,00	0,00	0,00	0,00	0,00
10	Dotations, fonds divers et réserves	0,00	0,00	0,00	0,00	0,00	0,00	0,00	0,00	0,00
13	Subventions d'investissement	0,00	0,00	0,00	0,00	0,00	0,00	0,00	0,00	0,00
16	Emprunts et dettes assimilées	0,00	0,00	0,00	0,00	0,00	0,00	0,00	0,00	0,00
18	Compte de liaison : affectat° (BA,régie)	0,00	0,00	0,00	0,00	0,00	0,00	0,00	0,00	0,00
20	Immobilisations incorporelles	0,00	0,00	0,00	0,00	0,00	0,00	0,00	0,00	0,00
204	Subventions d'équipement versées	0,00	0,00	0,00	0,00	0,00	0,00	0,00	0,00	0,00
21	Immobilisations corporelles	0,00	0,00	0,00	0,00	0,00	0,00	0,00	0,00	0,00
22	Immobilisations reçues en affectation	0,00	0,00	0,00	0,00	0,00	0,00	0,00	0,00	0,00
23	Immobilisations en cours	0,00	0,00	0,00	0,00	0,00	0,00	0,00	0,00	0,00
26	Participat° et créances rattachées	0,00	0,00	0,00	0,00	0,00	0,00	0,00	0,00	0,00
27	Autres immobilisations financières	0,00	0,00	0,00	0,00	0,00	0,00	0,00	0,00	0,00
Opérations pour compte de tiers		0,00	0,00	0,00	0,00	0,00	0,00	0,00	0,00	0,00
458245	PART SIAAP RECETTES - OPE 45	0,00	0,00	0,00	0,00	0,00	0,00	0,00	0,00	0,00
458246	PART SIGEIF RECETTES - OPE 46	0,00	0,00	0,00	0,00	0,00	0,00	0,00	0,00	0,00
Restes à réaliser – reports		0,00	0,00	0,00	0,00	0,00	0,00	0,00	0,00	0,00
<b>SOLDE (2)</b>		<b>0,00</b>	<b>0,00</b>	<b>0,00</b>	<b>0,00</b>	<b>0,00</b>	<b>0,00</b>	<b>0,00</b>	<b>0,00</b>	<b>0,00</b>

(1) Pour le croisement par nature, le détail est fait selon le niveau de vote choisi par l'assemblée délibérante (chapitre, article ou article spécialisé).

(2) Le solde correspond à la différence entre les recettes et les dépenses. Les dépenses et les recettes correspondent à la somme des dépenses et des recettes de l'exercice ainsi que des restes à réaliser et des reports (lignes budgétaires 001 et 002). Les lignes reports 001 et 002 apparaissent à la colonne 01-Non ventilables.

<b>IV – ANNEXES</b>	<b>IV</b>
<b>ELEMENTS DU BILAN PRESENTATION CROISEE PAR FONCTION – DETAIL INVESTISSEMENT</b>	<b>A1.2</b>

**FONCTION 9 – Action économique**

(1)	Libellé	90 Interventions économiques	91 Foires et marchés	92 Aides à l'agriculture et aux industries	93 Aides à l'énergie, indus. manufact., BTP	94 Aides commerce et services marchands	95 Aides au tourisme	96 Aides aux services publics	97 Plan de relance (crise sanitaire)	Total
<b>DEPENSES (2)</b>		0,00	0,00	0,00	0,00	0,00	0,00	0,00	0,00	0,00
Dépenses de l'exercice		0,00	0,00	0,00	0,00	0,00	0,00	0,00	0,00	0,00
010	Stocks	0,00	0,00	0,00	0,00	0,00	0,00	0,00	0,00	0,00
020	Dépenses imprévues	0,00	0,00	0,00	0,00	0,00	0,00	0,00	0,00	0,00
040	Opérat° ordre transfert entre sections	0,00	0,00	0,00	0,00	0,00	0,00	0,00	0,00	0,00
041	Opérations patrimoniales	0,00	0,00	0,00	0,00	0,00	0,00	0,00	0,00	0,00
10	Dotations, fonds divers et réserves	0,00	0,00	0,00	0,00	0,00	0,00	0,00	0,00	0,00
13	Subventions d'investissement	0,00	0,00	0,00	0,00	0,00	0,00	0,00	0,00	0,00
16	Emprunts et dettes assimilées	0,00	0,00	0,00	0,00	0,00	0,00	0,00	0,00	0,00
18	Compte de liaison : affectat° (BA,régie)	0,00	0,00	0,00	0,00	0,00	0,00	0,00	0,00	0,00
20	Immobilisations incorporelles	0,00	0,00	0,00	0,00	0,00	0,00	0,00	0,00	0,00
204	Subventions d'équipement versées	0,00	0,00	0,00	0,00	0,00	0,00	0,00	0,00	0,00
21	Immobilisations corporelles	0,00	0,00	0,00	0,00	0,00	0,00	0,00	0,00	0,00
22	Immobilisations reçues en affectation	0,00	0,00	0,00	0,00	0,00	0,00	0,00	0,00	0,00
23	Immobilisations en cours	0,00	0,00	0,00	0,00	0,00	0,00	0,00	0,00	0,00
26	Participat° et créances rattachées	0,00	0,00	0,00	0,00	0,00	0,00	0,00	0,00	0,00
27	Autres immobilisations financières	0,00	0,00	0,00	0,00	0,00	0,00	0,00	0,00	0,00
Opérations d'équipement		0,00	0,00	0,00	0,00	0,00	0,00	0,00	0,00	0,00
Opérations pour compte de tiers		0,00	0,00	0,00	0,00	0,00	0,00	0,00	0,00	0,00

**SYCTOM, L'AGENCE METROPOL. DES DECHETS - BUDGET SYCTOM - BP - 2021**

(1)	Libellé	90 Interventions économiques	91 Foires et marchés	92 Aides à l'agriculture et aux industries	93 Aides à l'énergie, indus. manufact., BTP	94 Aides commerce et services marchands	95 Aides au tourisme	96 Aides aux services publics	97 Plan de relance (crise sanitaire)	Total
	Restes à réaliser – reports	0,00	0,00	0,00	0,00	0,00	0,00	0,00	0,00	0,00
	<b>RECETTES (2)</b>	<b>0,00</b>	<b>0,00</b>	<b>0,00</b>	<b>0,00</b>	<b>0,00</b>	<b>0,00</b>	<b>0,00</b>	<b>0,00</b>	<b>0,00</b>
	Recettes de l'exercice	0,00	0,00	0,00	0,00	0,00	0,00	0,00	0,00	0,00
010	Stocks	0,00	0,00	0,00	0,00	0,00	0,00	0,00	0,00	0,00
021	Virement de la sect° de fonctionnement	0,00	0,00	0,00	0,00	0,00	0,00	0,00	0,00	0,00
024	Produits des cessions d'immobilisations	0,00	0,00	0,00	0,00	0,00	0,00	0,00	0,00	0,00
040	Opérat° ordre transfert entre sections	0,00	0,00	0,00	0,00	0,00	0,00	0,00	0,00	0,00
041	Opérations patrimoniales	0,00	0,00	0,00	0,00	0,00	0,00	0,00	0,00	0,00
10	Dotations, fonds divers et réserves	0,00	0,00	0,00	0,00	0,00	0,00	0,00	0,00	0,00
13	Subventions d'investissement	0,00	0,00	0,00	0,00	0,00	0,00	0,00	0,00	0,00
16	Emprunts et dettes assimilées	0,00	0,00	0,00	0,00	0,00	0,00	0,00	0,00	0,00
18	Compte de liaison : affectat° (BA,régie)	0,00	0,00	0,00	0,00	0,00	0,00	0,00	0,00	0,00
20	Immobilisations incorporelles	0,00	0,00	0,00	0,00	0,00	0,00	0,00	0,00	0,00
204	Subventions d'équipement versées	0,00	0,00	0,00	0,00	0,00	0,00	0,00	0,00	0,00
21	Immobilisations corporelles	0,00	0,00	0,00	0,00	0,00	0,00	0,00	0,00	0,00
22	Immobilisations reçues en affectation	0,00	0,00	0,00	0,00	0,00	0,00	0,00	0,00	0,00
23	Immobilisations en cours	0,00	0,00	0,00	0,00	0,00	0,00	0,00	0,00	0,00
26	Participat° et créances rattachées	0,00	0,00	0,00	0,00	0,00	0,00	0,00	0,00	0,00
27	Autres immobilisations financières	0,00	0,00	0,00	0,00	0,00	0,00	0,00	0,00	0,00
	Opérations pour compte de tiers	0,00	0,00	0,00	0,00	0,00	0,00	0,00	0,00	0,00
	Restes à réaliser – reports	0,00	0,00	0,00	0,00	0,00	0,00	0,00	0,00	0,00
	<b>SOLDE (2)</b>	<b>0,00</b>	<b>0,00</b>	<b>0,00</b>	<b>0,00</b>	<b>0,00</b>	<b>0,00</b>	<b>0,00</b>	<b>0,00</b>	<b>0,00</b>

(1) Pour le croisement par nature, le détail est fait selon le niveau de vote choisi par l'assemblée délibérante (chapitre, article ou article spécialisé).

(2) Le solde correspond à la différence entre les recettes et les dépenses. Les dépenses et les recettes correspondent à la somme des dépenses et des recettes de l'exercice ainsi que des restes à réaliser et des reports (lignes budgétaires 001 et 002). Les lignes reports 001 et 002 apparaissent à la colonne 01-Non ventilables.

<b>IV – ANNEXES</b>	<b>IV</b>
<b>ELEMENTS DU BILAN – ETAT DE LA DETTE – DETAIL DES CREDITS DE TRESORERIE</b>	<b>A2.1</b>

**A2.1 – DETAIL DES CREDITS DE TRESORERIE (1)**

Nature (Pour chaque ligne, indiquer le numéro de contrat)	Date de la décision de réaliser la ligne de trésorerie (2)	Montant maximum autorisé au 01/01/N	Montant des tirages N-1	Montant des remboursements N-1		Encours restant dû au 01/01/N
				Intérêts (3)	Remboursement du tirage	
<b>5191 Avances du Trésor</b>						
<b>5192 Avances de trésorerie</b>						
<b>51931 Lignes de trésorerie</b>						
2019 CE 03 LT	29/11/2019	0,00	0,00	0,00	0,00	0,00
2019 BP 02 LT	13/12/2019	0,00	50 000 000,00	12 083,33	50 000 000,00	0,00
2019 SG 03 LT	20/12/2019	0,00	0,00	0,00	0,00	0,00
2021 CE 01 LT	07/12/2020	50 000 000,00	0,00	0,00	0,00	0,00
2021 BP 01 LT	11/12/2020	50 000 000,00	0,00	0,00	0,00	0,00
<b>51932 Lignes de trésorerie liées à un emprunt</b>						
16434-Eonia	26/12/2006	10 653 333,29	0,00	0,00	0,00	0,00
2019 CE 01-Tirage EUR3M	19/04/2019	0,00	0,00	0,00	0,00	0,00
2019 ARKEA 01-Tirage EUR3MM	02/05/2019	0,00	0,00	0,00	0,00	0,00
2019 SG 01 - Tirage EUR3M	16/05/2019	0,00	0,00	0,00	0,00	0,00
<b>5194 Billets de trésorerie</b>						
<b>5198 Autres crédits de trésorerie</b>						
<b>519 Crédits de trésorerie (Total)</b>		<b>110 653 333,29</b>	<b>50 000 000,00</b>	<b>12 083,33</b>	<b>50 000 000,00</b>	<b>0,00</b>

(1) Circulaire n° NOR : INTB8900071C du 22/02/1989.

(2) Indiquer la date de la délibération de l'assemblée autorisant la ligne de trésorerie ou la date de la décision de l'ordonnateur de réaliser la ligne de trésorerie sur la base d'un montant maximum autorisé par l'organe délibérant (article L. 2122-22 du CGCT).

(3) Il s'agit des intérêts comptabilisés au compte 6615, sauf pour les emprunts assortis d'une option de tirage sur ligne de trésorerie pour lesquels les intérêts sont comptabilisés au compte 66111 et sauf pour les billets de trésorerie pour lesquels les intérêts sont comptabilisés au compte 6618.

<b>IV – ANNEXES</b>	<b>IV</b>
<b>ELEMENTS DU BILAN – ETAT DE LA DETTE – REPARTITION PAR NATURE DE DETTE</b>	<b>A2.2</b>

**A2.2 – REPARTITION PAR NATURE DE DETTE (hors 16449 et 166)**

Nature (Pour chaque ligne, indiquer le numéro de contrat)	Emprunts et dettes à l'origine du contrat													
	Organisme prêteur ou chef de file	Date de signature	Date d'émission ou date de mobilisation (1)	Date du premier remboursement	Nominal (2)	Type de taux d'intérêt (3)	Index (4)	Taux initial		Devise	Périodicité des remboursements (6)	Profil d'amortissement (7)	Possibilité de remboursement anticipé O/N	Catégorie d'emprunt (8)
								Niveau de taux (5)	Taux actuariel					
<b>163 Emprunts obligataires (Total)</b>					<b>70 000 000,00</b>									
2020-OBLIG-CACIB-01	EMISSION OBLIGATAIRE	17/04/2020	30/04/2020	30/04/2030	15 000 000,00	F	Taux fixe à 0.648 %	0,650	0,650	EUR	X	F	O	A-1
2020-OBLIG-GFI-02	EMISSION OBLIGATAIRE	17/04/2020	25/05/2020	25/05/2034	15 000 000,00	F	Taux fixe à 0.75 %	0,750	0,750	EUR	X	F	O	A-1
2020-OBLIG-GFI-03	EMISSION OBLIGATAIRE	22/05/2020	26/05/2020	26/05/2031	15 000 000,00	F	Taux fixe à 0.6 %	0,600	0,600	EUR	X	F	O	A-1
2020-OBLIG-GFI-04	EMISSION OBLIGATAIRE	18/06/2020	25/06/2020	25/05/2034	10 000 000,00	F	Taux fixe à 0.75 %	0,750	0,750	EUR	X	F	O	A-1
2020-OBLIG-GFI-05	EMISSION OBLIGATAIRE	01/07/2020	01/07/2020	01/07/2040	10 000 000,00	F	Taux fixe à 0.8 %	0,800	0,800	EUR	X	F	O	A-1
2020-OBLIG-GFI-06	EMISSION OBLIGATAIRE	01/07/2020	07/07/2020	07/07/2035	5 000 000,00	F	Taux fixe à 0.5 %	0,500	0,500	EUR	X	F	O	A-1
<b>164 Emprunts auprès des établissements financiers (Total)</b>					<b>1 055 706 666,63</b>									
1641 Emprunts en euros (total)					1 055 706 666,63									
2003 CE 01	CAISSE D'EPARGNE	22/07/2003	22/07/2003	22/07/2004	20 000 000,00	V	(Euribor 12M-Floor -0.05 sur Euribor 12M) + 0.05	2,150	2,180	EUR	A	C	O	A-1
2003 CFF 04	CREDIT FONCIER DE FRANCE	17/11/2003	17/11/2003	17/11/2004	20 000 000,00	F	Taux fixe à 4.95 %	4,950	4,950	EUR	A	C	O	A-1
2003 CFF 05	CREDIT FONCIER DE FRANCE	15/12/2003	15/12/2003	15/12/2004	20 000 000,00	F	Taux fixe à 4.97 %	4,970	4,970	EUR	A	C	O	A-1
2004 CA 04	CREDIT AGRICOLE CORPORATE AND INVESTMENT BANK	23/12/2004	23/12/2004	23/12/2005	20 000 000,00	F	Taux fixe à 4.22 %	4,220	4,220	EUR	A	C	O	A-1
2004DEXIA03	SFIL CAFFIL	20/12/2004	20/12/2004	01/01/2006	19 800 000,00	C	Taux fixe 3.57% à barrière 5.5% sur Euribor 12M(Postfixé)	3,570	3,620	EUR	A	C	O	B-1
2005 CA 06	CREDIT AGRICOLE	28/12/2005	28/12/2005	28/12/2006	20 000 000,00	F	Taux fixe à 1.885 %	1,880	1,910	EUR	A	C	O	A-1
2005 CE 07	CREDIT FONCIER DE FRANCE	28/12/2005	28/12/2005	28/12/2006	20 000 000,00	F	Taux fixe à 1.885 %	1,880	1,910	EUR	A	C	O	A-1
2005 CFF 03	CREDIT FONCIER DE FRANCE	27/07/2005	27/07/2005	29/07/2006	40 000 000,00	F	Taux fixe à 3.69 %	3,690	3,690	EUR	A	C	O	A-1
2005 CFF 04	CREDIT FONCIER DE FRANCE	04/02/2005	04/02/2005	01/02/2006	25 000 000,00	V	(Euribor 12M-Floor -0.0475 sur Euribor 12M) + 0.0475	2,330	2,360	EUR	A	C	O	A-1
2005 DEXIA 05	SFIL CAFFIL	06/09/2005	06/09/2005	01/10/2006	25 000 000,00	F	Taux fixe à 4.03 %	4,030	4,090	EUR	A	C	O	A-1
2005SG04	SOCIETE GENERALE	29/07/2005	29/07/2005	29/07/2006	40 000 000,00	F	Taux fixe à 3.64 %	3,640	3,640	EUR	A	C	O	A-1

**SYCTOM, L'AGENCE METROPOL. DES DECHETS - BUDGET SYCTOM - BP - 2021**

Nature (Pour chaque ligne, indiquer le numéro de contrat)	Emprunts et dettes à l'origine du contrat													
	Organisme prêteur ou chef de file	Date de signature	Date d'émission ou date de mobilisation (1)	Date du premier remboursement	Nominal (2)	Type de taux d'intérêt (3)	Index (4)	Taux initial		Devise	Périodicité des remboursements (6)	Profil d'amortissement (7)	Possibilité de remboursement anticipé O/N	Catégorie d'emprunt (8)
								Niveau de taux (5)	Taux actuariel					
2006 CA 04	CREDIT AGRICOLE	17/08/2006	17/08/2006	17/08/2007	30 000 000,00	C	Si Euribor 12M(Postfixé)<=6 alors Inflation française hors tabac + ((1.35/360)*366) sinon Inflation	2,460	2,460	EUR	A	C	O	D-2
2006 CFF 01	CREDIT FONCIER DE FRANCE	01/03/2006	01/03/2006	01/03/2007	20 000 000,00	F	Taux fixe à 0.98 %	0,980	0,990	EUR	A	C	O	A-1
2006 COP 01	CREDIT COOPERATIF	15/12/2006	15/12/2006	01/12/2007	20 000 000,00	F	Taux fixe à 3.96 %	3,960	4,020	EUR	A	C	O	A-1
2006 IXIS 05	CREDIT FONCIER DE FRANCE	02/10/2006	02/10/2006	02/10/2007	20 000 000,00	C	Taux fixe 3.98% si Spread CMS EUR 20A(Postfixé)-CMS EUR 1A(Postfixé) >= -0.05% sinon (4.5% - 2 x spr	3,980	4,040	EUR	A	C	O	D-3
2006 SG 06	SOCIETE GENERALE	03/10/2006	03/10/2006	03/10/2007	20 000 000,00	F	Taux fixe à 4.33 %	4,330	4,390	EUR	A	C	O	A-1
2007 CFF 01	CREDIT FONCIER DE FRANCE	02/04/2007	31/03/2007	01/01/2008	35 000 000,00	F	Taux fixe à 1 %	1,000	1,010	EUR	A	C	O	A-1
2007 DEXIA 03 BIS	SFIL CAFFIL	29/02/2008	29/02/2008	01/03/2009	20 000 000,00	F	Taux fixe à 4.13 %	4,130	4,190	EUR	A	C	O	A-1
2007 SG 07	SOCIETE GENERALE	14/12/2007	14/12/2007	30/06/2009	17 500 000,00	V	EONIA(Postfixé)-Floor 0 sur EONIA(Postfixé)	3,920	0,000	EUR	A	C	O	A-1
2008 BEI 04	BEI Banque Europeenne d'Investissement	03/11/2008	03/11/2008	03/05/2009	20 000 000,00	F	Taux fixe à 4.76 %	4,760	4,760	EUR	A	C	O	A-1
2008 CA 05	CREDIT AGRICOLE	15/12/2008	15/12/2008	15/09/2009	21 500 000,00	F	Taux fixe à 4.99 %	4,990	5,060	EUR	A	C	O	A-1
2009 BEI 01	BEI Banque Europeenne d'Investissement	02/02/2009	02/02/2009	02/02/2010	20 000 000,00	F	Taux fixe à 4.741 %	4,740	4,740	EUR	A	C	O	A-1
2018 CDC 01	CAISSE DES DEPOTS ET CONSIGNATIONS	04/12/2018	04/12/2018	01/04/2024	10 000 000,00	V	(Inflation Livret A + 0.26)-Floor 0 sur Inflation Livret A	1,960	1,970	EUR	X	P	O	A-2
2018 DEXIA 01-Consolidation	SFIL CAFFIL	21/11/2018	02/10/2019	01/02/2020	10 000 000,00	V	(Euribor 3M + 0.43)-Floor 0 sur Euribor 3M	0,430	0,440	EUR	T	C	O	A-1
2018 SG 01	SOCIETE GENERALE	10/10/2018	01/12/2017	01/12/2018	11 906 666,63	F	Taux fixe à 1.29 %	1,290	1,320	EUR	T	C	O	A-1
2018 SG 02 - Consolidation	SOCIETE GENERALE	27/11/2018	20/11/2019	20/02/2020	30 000 000,00	V	(Euribor 3M + 0.46)-Floor 0 sur Euribor 3M	0,460	0,470	EUR	T	C	O	A-1
2018CE01	CAISSE D'EPARGNE	26/11/2018	10/12/2018	15/03/2019	20 000 000,00	V	(Euribor 3M + 0.36)-Floor 0 sur Euribor 3M	0,360	0,370	EUR	T	C	O	A-1
2019 ARKEA 01-Consolidation	ARKEA	02/05/2019	30/10/2020	30/01/2021	10 000 000,00	V	(Euribor 3M + 0.55)-Floor 0 sur Euribor 3M	0,550	0,550	EUR	T	C	O	A-1
2019 CA 01	CREDIT AGRICOLE IDF	14/05/2019	14/05/2019	18/12/2020	10 000 000,00	V	Euribor 3M + 0.57	0,260	0,270	EUR	T	C	O	A-1

**SYCTOM, L'AGENCE METROPOL. DES DECHETS - BUDGET SYCTOM - BP - 2021**

Nature (Pour chaque ligne, indiquer le numéro de contrat)	Emprunts et dettes à l'origine du contrat													
	Organisme prêteur ou chef de file	Date de signature	Date d'émission ou date de mobilisation (1)	Date du premier remboursement	Nominal (2)	Type de taux d'intérêt (3)	Index (4)	Taux initial		Devise	Périodicité des remboursements (6)	Profil d'amortissement (7)	Possibilité de remboursement anticipé O/N	Catégorie d'emprunt (8)
								Niveau de taux (5)	Taux actuariel					
2019 CE 01-Consolidation	CAISSE D'EPARGNE	19/04/2019	10/09/2020	07/12/2020	10 000 000,00	V	(Euribor 3M + 0.55)-Floor 0 sur Euribor 3M	0,550	0,560	EUR	T	C	O	A-1
2019 CFF 01	CREDIT FONCIER DE FRANCE	10/10/2019	01/10/2019	15/01/2020	50 000 000,00	F	Taux fixe à 0.45 %	0,450	0,450	EUR	T	C	O	A-1
2019 DEXIA 01	SFIL CAFFIL	15/10/2019	30/10/2019	01/02/2020	75 000 000,00	F	Taux fixe à 0.44 %	0,440	0,440	EUR	T	C	O	A-1
2019 SG 01 - Consolidation	SOCIETE GENERALE	16/05/2019	25/09/2020	25/09/2021	25 000 000,00	V	(Euribor 3M + 0.44)-Floor 0 sur Euribor 3M	0,440	0,450	EUR	A	C	O	A-1
2019 SG 02	SOCIETE GENERALE	08/10/2019	25/10/2019	25/10/2020	50 000 000,00	F	Taux fixe à 0.49 %	0,490	0,500	EUR	A	C	O	A-1
2019BEI01	BEI Banque Europeenne d'Investissement	29/07/2019	28/10/2019	30/10/2023	58 000 000,00	F	Taux fixe à 0.522 %	0,520	0,520	EUR	A	C	O	A-1
2020 BEI 01	BEI Banque Europeenne d'Investissement	29/07/2019	21/02/2020	21/02/2025	30 000 000,00	F	Taux fixe à 0 %	0,000	0,000	EUR	X	F	O	A-1
83482	BEI Banque Europeenne d'Investissement	29/07/2019	29/07/2019	29/07/2025	142 000 000,00	V	(Euribor 12M + 0.03)-Floor 0 sur Euribor 12M	0,030	0,030	EUR	X	C	O	A-1
1643 Emprunts en devises (total)					0,00									
16441 Emprunts assortis d'une option de tirage sur ligne de trésorerie (total)					0,00									
16434-Eonia	SOCIETE GENERALE	26/12/2006	26/12/2006	01/03/2008	0,00	V	EONIA(Postfixé) + 0.01	3,700	3,820	EUR	A	X	O	A-1
<b>165 Dépôts et cautionnements reçus (Total)</b>					<b>0,00</b>									
<b>167 Emprunts et dettes assortis de conditions particulières (Total)</b>					<b>0,00</b>									
1671 Avances consolidées du Trésor (total)					0,00									
1672 Emprunts sur comptes spéciaux du Trésor (total)					0,00									
1675 Dettes pour METP et PPP (total)					0,00									
1676 Dettes envers locataires-acquéreurs (total)					0,00									

**SYCTOM, L'AGENCE METROPOL. DES DECHETS - BUDGET SYCTOM - BP - 2021**

Nature (Pour chaque ligne, indiquer le numéro de contrat)	Emprunts et dettes à l'origine du contrat													
	Organisme prêteur ou chef de file	Date de signature	Date d'émission ou date de mobilisation (1)	Date du premier remboursement	Nominal (2)	Type de taux d'intérêt (3)	Index (4)	Taux initial		Devise	Périodicité des remboursements (6)	Profil d'amortissement (7)	Possibilité de remboursement anticipé O/N	Catégorie d'emprunt (8)
								Niveau de taux (5)	Taux actuariel					
1678 Autres emprunts et dettes (total)					0,00									
<b>168 Emprunts et dettes assimilés (Total)</b>					<b>0,00</b>									
1681 Autres emprunts (total)					0,00									
1682 Bons à moyen terme négociables (total)					0,00									
1687 Autres dettes (total)					0,00									
<b>Total général</b>					<b>1 125 706 666,63</b>									

(1) Si un emprunt donne lieu à plusieurs mobilisations, indiquer la date de la première mobilisation.

(2) Nominal : montant emprunté à l'origine.

(3) Type de taux d'intérêt : F : fixe ; V : variable simple ; C : complexe (c'est-à-dire un taux variable qui n'est pas seulement défini comme la simple addition d'un taux usuel de référence et d'une marge exprimée en point de pourcentage).

(4) Mentionner le ou les types d'index (ex : Euribor 3 mois).

(5) Indiquer le niveau de taux à l'origine du contrat.

(6) Indiquer la périodicité des remboursements : A : annuelle ; M : mensuelle ; B : bimestrielle ; S : semestrielle ; T : trimestrielle ; X autre.

(7) Indiquer C pour amortissement constant, P pour amortissement progressif, F pour *in fine*, X pour autres à préciser.

(8) Catégorie d'emprunt à l'origine. Exemple A-1 (cf. la classification des emprunts suivant la typologie de la circulaire IOCB1015077C du 25 juin 2010 sur les produits financiers offerts aux collectivités territoriales).

<b>IV – ANNEXES</b>	<b>IV</b>
<b>ELEMENTS DU BILAN – ETAT DE LA DETTE – REPARTITION PAR NATURE DE DETTE</b>	<b>A2.2</b>

**A2.2 – REPARTITION PAR NATURE DE DETTE (hors 16449 et 166) (suite)**

Nature (Pour chaque ligne, indiquer le numéro de contrat)	Couverture ? O/N (10)	Montant couvert	Catégorie d'emprunt après couverture éventuelle (11)	Capital restant dû au 01/01/N	Durée résiduelle (en années)	Emprunts et dettes au 01/01/N			Annuité de l'exercice			ICNE de l'exercice
						Type de taux (12)	Taux d'intérêt		Capital	Charges d'intérêt (15)	Intérêts perçus (le cas échéant) (16)	
							Index (13)	Niveau de taux d'intérêt à la date de vote du budget (14)				
<b>163 Emprunts obligataires (Total)</b>		<b>0,00</b>		<b>70 000 000,00</b>					<b>0,00</b>	<b>473 330,14</b>	<b>0,00</b>	<b>284 490,42</b>
2020-OBLIG-CACIB-01	N	0,00	A-1	15 000 000,00	9,33	F	Taux fixe à 0.648 %	0,650	0,00	97 200,00	0,00	65 243,84
2020-OBLIG-GFI-02	N	0,00	A-1	15 000 000,00	13,40	F	Taux fixe à 0.75 %	0,750	0,00	112 500,00	0,00	67 808,22
2020-OBLIG-GFI-03	N	0,00	A-1	15 000 000,00	10,40	F	Taux fixe à 0.6 %	0,600	0,00	90 000,00	0,00	54 000,00
2020-OBLIG-GFI-04	N	0,00	A-1	10 000 000,00	13,40	F	Taux fixe à 0.75 %	0,750	0,00	68 630,14	0,00	45 205,48
2020-OBLIG-GFI-05	N	0,00	A-1	10 000 000,00	19,50	F	Taux fixe à 0.8 %	0,800	0,00	80 000,00	0,00	40 109,59
2020-OBLIG-GFI-06	N	0,00	A-1	5 000 000,00	14,52	F	Taux fixe à 0.5 %	0,500	0,00	25 000,00	0,00	12 123,29
<b>164 Emprunts auprès des établissements financiers (Total)</b>		<b>0,00</b>		<b>658 638 090,21</b>					<b>32 483 529,04</b>	<b>12 878 186,87</b>	<b>0,00</b>	<b>5 006 912,47</b>
1641 Emprunts en euros (total)		0,00		658 638 090,21					32 483 529,04	12 878 186,87	0,00	5 006 912,47
2003 CE 01	N	0,00	A-1	3 375 000,00	2,56	F	Taux fixe à 0 %	0,000	1 125 000,00	0,00	0,00	0,00
2003 CFF 04	N	0,00	A-1	12 105 263,15	22,88	F	Taux fixe à 4.95 %	4,950	526 315,79	599 210,53	0,00	68 460,53
2003 CFF 05	N	0,00	A-1	12 105 263,15	22,96	F	Taux fixe à 4.97 %	4,970	526 315,79	601 631,58	0,00	23 978,07
2004 CA 04	N	0,00	A-1	9 333 333,28	13,99	F	Taux fixe à 4.22 %	4,220	666 666,67	393 866,66	0,00	7 111,48
2004DEXIA03	N	0,00	B-1	9 900 000,00	14,00	C	Taux fixe 3.57% à barrière 6% sur Euribor 12M(Postfixé)	3,620	660 000,00	359 320,50	0,00	333 533,20
2005 CA 06	N	0,00	A-1	9 999 999,97	14,99	F	Taux fixe à 4.08 %	4,140	666 666,67	413 666,67	0,00	3 173,33
2005 CE 07	N	0,00	A-1	9 999 999,95	14,99	F	Taux fixe à 4.075 %	4,130	666 666,67	413 159,72	0,00	3 169,44
2005 CFF 03	N	0,00	A-1	20 000 000,05	14,58	F	Taux fixe à 3.69 %	3,690	1 333 333,33	738 000,00	0,00	288 913,33
2005 CFF 04	N	0,00	A-1	12 500 000,05	14,08	F	Taux fixe à 4.43 %	4,490	833 333,33	559 902,78	0,00	478 070,84
2005 DEXIA 05	N	0,00	A-1	12 500 000,05	14,75	F	Taux fixe à 4.03 %	4,090	833 333,33	510 746,53	0,00	118 847,69
2005SG04	N	0,00	A-1	20 000 000,05	14,58	F	Taux fixe à 3.64 %	3,640	1 333 333,33	728 000,00	0,00	288 540,64

SYCTOM, L'AGENCE METROPOL. DES DECHETS - BUDGET SYCTOM - BP - 2021

Nature (Pour chaque ligne, indiquer le numéro de contrat)	Emprunts et dettes au 01/01/N											ICNE de l'exercice
	Couverture ? O/N (10)	Montant couvert	Catégorie d'emprunt après couverture éventuelle (11)	Capital restant dû au 01/01/N	Durée résiduelle (en années)	Taux d'intérêt			Annuité de l'exercice			
						Type de taux (12)	Index (13)	Niveau de taux d'intérêt à la date de vote du budget (14)	Capital	Charges d'intérêt (15)	Intérêts perçus (le cas échéant) (16)	
2006 CA 04	N	0,00	D-2	16 000 000,00	15,63	C	Si Euribor 12M(Postfixé)<=6 alors Inflation française hors tabac + ((1.35/360)*365) sinon Inflation	1,520	1 000 000,00	236 121,20	0,00	126 245,14
2006 CFF 01	N	0,00	A-1	10 666 666,62	15,17	F	Taux fixe à 3.895 %	3,950	666 666,67	421 237,04	0,00	329 993,05
2006 COP 01	N	0,00	A-1	10 666 666,62	15,92	F	Taux fixe à 3.96 %	4,020	666 666,67	428 266,66	0,00	33 000,00
2006 IXIS 05	N	0,00	D-3	10 666 666,62	15,75	C	Taux fixe 3.98% si Spread CMS EUR 20A(Postfixé)-CMS EUR 1A(Postfixé) >= -0.05% sinon (4.5% - 2 x spr	4,040	666 666,67	430 429,63	0,00	99 500,00
2006 SG 06	N	0,00	A-1	10 666 666,62	15,76	F	Taux fixe à 4.28 %	4,340	666 666,67	462 874,07	0,00	105 811,11
2007 CFF 01	N	0,00	A-1	22 000 000,00	21,00	F	Taux fixe à 4.16 %	4,220	1 000 000,00	930 453,33	0,00	883 306,66
2007 DEXIA 03 BIS	N	0,00	A-1	11 999 999,96	17,17	F	Taux fixe à 4.13 %	4,190	666 666,67	502 483,33	0,00	396 556,48
2007 SG 07	N	0,00	A-1	11 500 000,00	22,00	V	Euribor 12M(Postfixé) + 1.75	1,270	500 000,00	146 312,02	0,00	73 495,94
2008 BEI 04	N	0,00	A-1	10 769 230,76	12,84	F	Taux fixe à 4.76 %	4,760	769 230,77	512 615,38	0,00	313 366,67
2008 CA 05	N	0,00	A-1	24 900 000,04	17,71	F	Taux fixe à 4.99 %	5,060	1 383 333,33	1 259 767,09	0,00	348 784,83
2009 BEI 01	N	0,00	A-1	11 200 000,00	13,09	F	Taux fixe à 4.741 %	4,740	800 000,00	530 992,00	0,00	449 236,09
2018 CDC 01	N	0,00	A-2	0,00	43,00	V	(Inflation Livret A + 0.26)-Floor 0 sur Inflation Livret A	1,970	0,00	0,00	0,00	0,00
2018 DEXIA 01-Consolidation	N	0,00	A-1	9 600 000,00	23,83	V	(Euribor 3M + 0.43)-Floor 0 sur Euribor 3M	0,440	400 000,00	41 197,59	0,00	6 593,33
2018 SG 01	N	0,00	A-1	10 183 333,27	16,17	F	Taux fixe à 1.29 %	1,320	626 666,68	130 107,49	0,00	10 273,42
2018 SG 02 - Consolidation	N	0,00	A-1	29 000 000,00	28,89	V	(Euribor 3M + 0.46)-Floor 0 sur Euribor 3M	0,470	1 000 000,00	133 499,02	0,00	14 668,89
2018CE01	N	0,00	A-1	18 000 000,00	17,96	V	(Euribor 3M + 0.36)-Floor 0 sur Euribor 3M	0,370	1 000 000,00	64 327,50	0,00	2 720,00
2019 ARKEA 01-Consolidation	N	0,00	A-1	10 000 000,00	19,83	V	(Euribor 3M + 0.55)-Floor 0 sur Euribor 3M	0,550	500 000,00	53 968,75	0,00	8 708,33

**SYCTOM, L'AGENCE METROPOL. DES DECHETS - BUDGET SYCTOM - BP - 2021**

Nature (Pour chaque ligne, indiquer le numéro de contrat)	Emprunts et dettes au 01/01/N											
	Couverture ? O/N (10)	Montant couvert	Catégorie d'emprunt après couverture éventuelle (11)	Capital restant dû au 01/01/N	Durée résiduelle (en années)	Taux d'intérêt			Annuité de l'exercice			ICNE de l'exercice
						Type de taux (12)	Index (13)	Niveau de taux d'intérêt à la date de vote du budget (14)	Capital	Charges d'intérêt (15)	Intérêts perçus (le cas échéant) (16)	
2019 CA 01	N	0,00	A-1	9 875 000,00	19,71	V	(Euribor 3M + 0.57)-Floor 0 sur Euribor 3M	0,580	500 000,00	56 287,51	0,00	1 632,81
2019 CE 01-Consolidation	N	0,00	A-1	9 875 000,00	19,68	V	(Euribor 3M + 0.55)-Floor 0 sur Euribor 3M	0,560	500 000,00	54 018,40	0,00	3 437,50
2019 CFF 01	N	0,00	A-1	47 500 000,00	18,79	F	Taux fixe à 0.45 %	0,450	2 500 000,00	209 531,24	0,00	42 187,50
2019 DEXIA 01	N	0,00	A-1	71 250 000,00	18,83	F	Taux fixe à 0.44 %	0,440	3 750 000,00	307 312,50	0,00	48 675,00
2019 SG 01 - Consolidation	N	0,00	A-1	25 000 000,00	19,73	V	(Euribor 3M + 0.44)-Floor 0 sur Euribor 3M	0,450	1 250 000,00	110 137,50	0,00	1 741,67
2019 SG 02	N	0,00	A-1	47 500 000,00	18,82	F	Taux fixe à 0.49 %	0,500	2 500 000,00	235 982,65	0,00	41 037,50
2019BEI01	N	0,00	A-1	58 000 000,00	18,82	F	Taux fixe à 0.522 %	0,520	0,00	302 760,00	0,00	52 142,00
2020 BEI 01	N	0,00	A-1	30 000 000,00	4,14	F	Taux fixe à 0 %	0,000	0,00	0,00	0,00	0,00
83482	N	0,00	A-1	0,00	23,58	V	(Euribor 12M + 0.03)-Floor 0 sur Euribor 12M	0,030	0,00	0,00	0,00	0,00
1643 Emprunts en devises (total)		0,00		0,00					0,00	0,00	0,00	0,00
16441 Emprunts assortis d'une option de tirage sur ligne de trésorerie (total) (9)		0,00		0,00					0,00	0,00	0,00	0,00
16434-Eonia	N	0,00	A-1	0,00	16,17	V	EONIA(Postfixé) + 0.01	-0,470	0,00	0,00	0,00	0,00
<b>165 Dépôts et cautionnements reçus (Total)</b>		<b>0,00</b>		<b>0,00</b>					<b>0,00</b>	<b>0,00</b>	<b>0,00</b>	<b>0,00</b>
<b>167 Emprunts et dettes assortis de conditions particulières (Total)</b>		<b>0,00</b>		<b>0,00</b>					<b>0,00</b>	<b>0,00</b>	<b>0,00</b>	<b>0,00</b>
1671 Avances consolidées du Trésor (total)		0,00		0,00					0,00	0,00	0,00	0,00
1672 Emprunts sur comptes spéciaux (total)		0,00		0,00					0,00	0,00	0,00	0,00
1675 Dettes pour METP et PPP (total)		0,00		0,00					0,00	0,00	0,00	0,00
1676 Dettes envers locataires-acquéreurs (total)		0,00		0,00					0,00	0,00	0,00	0,00
1678 Autres emprunts et dettes (total)		0,00		0,00					0,00	0,00	0,00	0,00
<b>168 Emprunts et dettes assimilés (Total)</b>		<b>0,00</b>		<b>0,00</b>					<b>0,00</b>	<b>0,00</b>	<b>0,00</b>	<b>0,00</b>
1681 Autres emprunts (total)		0,00		0,00					0,00	0,00	0,00	0,00

**SYCTOM, L'AGENCE METROPOL. DES DECHETS - BUDGET SYCTOM - BP - 2021**

Nature (Pour chaque ligne, indiquer le numéro de contrat)	Emprunts et dettes au 01/01/N											
	Couverture ? O/N (10)	Montant couvert	Catégorie d'emprunt après couverture éventuelle (11)	Capital restant dû au 01/01/N	Durée résiduelle (en années)	Taux d'intérêt			Annuité de l'exercice			ICNE de l'exercice
						Type de taux (12)	Index (13)	Niveau de taux d'intérêt à la date de vote du budget (14)	Capital	Charges d'intérêt (15)	Intérêts perçus (le cas échéant) (16)	
1682 Bons à moyen terme négociables (total)		0,00		0,00					0,00	0,00	0,00	0,00
1687 Autres dettes (total)		0,00		0,00					0,00	0,00	0,00	0,00
<b>Total général</b>		<b>0,00</b>		<b>728 638 090,21</b>					<b>32 483 529,04</b>	<b>13 351 517,01</b>	<b>0,00</b>	<b>5 291 402,89</b>

(9) S'agissant des emprunts assortis d'une ligne de trésorerie, il faut faire ressortir le remboursement du capital de la dette prévue pour l'exercice correspondant au véritable endettement.

(10) Si l'emprunt est soumis à couverture, il convient de compléter le tableau « détail des opérations de couverture ».

(11) Catégorie d'emprunt. Exemple A-1 (cf. la classification des emprunts suivant la typologie de la circulaire IOCB1015077C du 25 juin 2010 sur les produits financiers offerts aux collectivités territoriales).

(12) Type de taux d'intérêt après opérations de couverture : F : fixe ; V : variable simple ; C : complexe (c'est-à-dire un taux variable qui n'est pas seulement défini comme la simple addition d'un taux usuel de référence et d'une marge exprimée en point de pourcentage).

(13) Mentionner l'index en cours au 01/01/N après opérations de couverture.

(14) Taux après opérations de couverture éventuelles. Pour les emprunts à taux variable, indiquer le niveau à la date de vote du budget.

(15) Il s'agit des intérêts dus au titre du contrat initial et comptabilisés à l'article 66111 « Intérêts réglés à l'échéance » (intérêts décaissés) et intérêts éventuels dus au titre du contrat d'échange éventuel et comptabilisés à l'article 668.

(16) Indiquer les intérêts éventuellement reçus au titre du contrat d'échange éventuel et comptabilisés au 768.

<b>IV – ANNEXES</b>	<b>IV</b>
<b>ELEMENTS DU BILAN – ETAT DE LA DETTE – REPARTITION DES EMPRUNTS PAR STRUCTURE DE TAUX</b>	<b>A2.3</b>

**A2.3 – REPARTITION DES EMPRUNTS PAR STRUCTURE DE TAUX (HORS A1)**

Emprunts ventilés par structure de taux selon le risque le plus élevé (Pour chaque ligne, indiquer le numéro de contrat) (1)	Organisme prêteur ou chef de file	Nominal (2)	Capital restant dû au 01/01/N (3)	Type d'indices (4)	Durée du contrat	Dates des périodes bonifiées	Taux minimal (5)	Taux maximal (6)	Coût de sortie (7)	Taux maximal après couverture éventuelle (8)	Niveau du taux à la date de vote du budget (9)	Intérêts à payer au cours de l'exercice (10)	Intérêts à percevoir au cours de l'exercice (le cas échéant) (11)	% par type de taux selon le capital restant dû
<b>Echange de taux, taux variable simple plafonné (cap) ou encadré (tunnel) (A)</b>														
2018 CDC 01	CAISSE DES DEPOTS ET CONSIGNATIONS	10 000 000,00	0,00	2	40,00		(Inflation Livret A + 0.26)-Floor 0 sur Inflation Livret A	(Inflation Livret A + 0.26)-Floor 0 sur Inflation Livret A	4 103 778,66	(Inflation Livret A + 0.26)-Floor 0 sur Inflation Livret A	1,970	0,00	0,00	0,00
<b>TOTAL (A)</b>		<b>10 000 000,00</b>	<b>0,00</b>						<b>4 103 778,66</b>			<b>0,00</b>	<b>0,00</b>	<b>0,00</b>
<b>Barrière simple (B)</b>														
2004DEXIA03	SFIL CAFFIL	19 800 000,00	9 900 000,00	1	30,00		Taux fixe 3.57% à barrière 5.5% sur Euribor 12M(Postfixé)	Taux fixe 3.57% à barrière 5.5% sur Euribor 12M(Postfixé)	2 756 964,93	Taux fixe 3.57% à barrière 6% sur Euribor 12M(Postfixé)	3,620	359 320,50	0,00	1,36
<b>TOTAL (B)</b>		<b>19 800 000,00</b>	<b>9 900 000,00</b>						<b>2 756 964,93</b>			<b>359 320,50</b>	<b>0,00</b>	<b>1,36</b>
<b>Option d'échange (C)</b>														
<b>TOTAL (C)</b>		<b>0,00</b>	<b>0,00</b>						<b>0,00</b>			<b>0,00</b>	<b>0,00</b>	<b>0,00</b>
<b>Multiplieur jusqu'à 3 ou multiplieur jusqu'à 5 capé (D)</b>														
2006 CA 04	CREDIT AGRICOLE	30 000 000,00	16 000 000,00	2	30,00		Si Euribor 12M(Postfixé)<=6 alors Inflation française hors tabac + ((1.35/360)*366) sinon Inflation	Si Euribor 12M(Postfixé)<=6 alors Inflation française hors tabac + ((1.35/360)*366) sinon Inflation	0,00	Si Euribor 12M(Postfixé)<=6 alors Inflation française hors tabac + ((1.35/360)*365) sinon Inflation	1,520	236 121,20	0,00	2,20
2006 IXIS 05	CREDIT FONCIER DE FRANCE	20 000 000,00	10 666 666,62	3	30,00		Taux fixe 3.98% si Spread CMS EUR 20A(Postfixé)-CMS EUR 1A(Postfixé) >= -0.05% sinon (4.5% - 2 x spr	Taux fixe 3.98% si Spread CMS EUR 20A(Postfixé)-CMS EUR 1A(Postfixé) >= -0.05% sinon (4.5% - 2 x spr	0,00	Taux fixe 3.98% si Spread CMS EUR 20A(Postfixé)-CMS EUR 1A(Postfixé) >= -0.05% sinon (4.5% - 2 x spr	4,040	430 429,63	0,00	1,46
<b>TOTAL (D)</b>		<b>50 000 000,00</b>	<b>26 666 666,62</b>						<b>0,00</b>			<b>666 550,83</b>	<b>0,00</b>	<b>3,66</b>

Emprunts ventilés par structure de taux selon le risque le plus élevé (Pour chaque ligne, indiquer le numéro de contrat) (1)	Organisme prêteur ou chef de file	Nominal (2)	Capital restant dû au 01/01/N (3)	Type d'indices (4)	Durée du contrat	Dates des périodes bonifiées	Taux minimal (5)	Taux maximal (6)	Coût de sortie (7)	Taux maximal après couverture éventuelle (8)	Niveau du taux à la date de vote du budget (9)	Intérêts à payer au cours de l'exercice (10)	Intérêts à percevoir au cours de l'exercice (le cas échéant) (11)	% par type de taux selon le capital restant dû
Multiplicateur jusqu'à 5 (E)														
<b>TOTAL (E)</b>		<b>0,00</b>	<b>0,00</b>						<b>0,00</b>			<b>0,00</b>	<b>0,00</b>	<b>0,00</b>
Autres types de structures (F)														
<b>TOTAL (F)</b>		<b>0,00</b>	<b>0,00</b>						<b>0,00</b>			<b>0,00</b>	<b>0,00</b>	<b>0,00</b>
<b>TOTAL GENERAL</b>		<b>79 800 000,00</b>	<b>36 566 666,62</b>						<b>6 860 743,59</b>			<b>1 025 871,33</b>	<b>0,00</b>	<b>5,02</b>

(1) Répartir les emprunts selon le type de structure de taux (de A à F selon la classification de la charte de bonne conduite) en fonction du risque le plus élevé à courir sur toute la durée de vie du contrat de prêt et après opérations de couverture éventuelles.

(2) Nominal : montant emprunté à l'origine. En cas de couverture partielle d'un emprunt, indiquer séparément sur deux lignes la part du nominal couvert et la part non couverte.

(3) En cas de couverture partielle d'un emprunt, indiquer séparément sur deux lignes la part du capital restant dû couvert et la part non couverte.

(4) Indiquer la classification de l'indice sous-jacent suivant la typologie de la circulaire du 25 juin 2010 sur les produits financiers (de 1 à 6). 1 : Indice zone euro / 2 : Indices inflation française ou zone euro ou écart entre ces indices / 3 : Ecart indice zone euro / 4 : Indices hors zone euro ou écart d'indices dont l'un est hors zone euro / 5 : écarts d'indices hors zone euro / 6 : autres indices.

(5) Taux hors opération de couverture. Indiquer le montant, l'index ou la formule correspondant au taux minimal du contrat de prêt sur toute la durée du contrat.

(6) Taux hors opération de couverture. Indiquer le montant, l'index ou la formule correspondant au taux maximal du contrat de prêt sur toute la durée du contrat.

(7) Coût de sortie : indiquer le montant de l'indemnité contractuelle de remboursement définitif de l'emprunt au 01/01/N ou le cas échéant, à la prochaine date d'échéance.

(8) Montant, index ou formule.

(9) Indiquer le niveau de taux après opérations de couverture éventuelles. Pour les emprunts à taux variables, indiquer le niveau du taux à la date de vote du budget.

(10) Indiquer les intérêts à payer au titre du contrat initial et comptabilisés à l'article 66111 et des intérêts éventuels à payer au titre du contrat d'échange et comptabilisés à l'article 668.

(11) Indiquer les intérêts à percevoir au titre du contrat d'échange et comptabilisés au 768.

<b>IV – ANNEXES</b>	<b>IV</b>
<b>ELEMENTS DU BILAN – ETAT DE LA DETTE – TYPOLOGIE DE LA REPARTITION DE L'ENCOURS</b>	<b>A2.4</b>

**A2.4 – TYPOLOGIE DE LA REPARTITION DE L'ENCOURS (1)**

Indices sous-jacents	(1) Indices zone euro	(2) Indices inflation française ou zone euro ou écart entre ces indices	(3) Ecart d'indices zone euro	(4) Indices hors zone euro et écarts d'indices dont l'un est un indice hors zone euro	(5) Ecart d'indices hors zone euro	(6) Autres indices
<b>Structure</b>						
<b>(A) Taux fixe simple. Taux variable simple. Echange de taux fixe contre taux variable ou inversement. Echange de taux structuré contre taux variable ou taux fixe (sens unique). Taux variable simple plafonné (cap) ou encadré (tunnel)</b>	Nombre de produits	40	1	0	0	0
	% de l'encours	94,99	0,00	0,00	0,00	0,00
	Montant en euros	692 071 423,59	0,00	0,00	0,00	0,00
<b>(B) Barrière simple. Pas d'effet de levier</b>	Nombre de produits	1	0	0	0	0
	% de l'encours	1,36	0,00	0,00	0,00	0,00
	Montant en euros	9 900 000,00	0,00	0,00	0,00	0,00
<b>(C) Option d'échange (swaption)</b>	Nombre de produits	0	0	0	0	0
	% de l'encours	0,00	0,00	0,00	0,00	0,00
	Montant en euros	0,00	0,00	0,00	0,00	0,00
<b>(D) Multiplicateur jusqu'à 3 ; multiplicateur jusqu'à 5 capé</b>	Nombre de produits	0	1	1	0	0
	% de l'encours	0,00	2,20	1,46	0,00	0,00
	Montant en euros	0,00	16 000 000,00	10 666 666,62	0,00	0,00
<b>(E) Multiplicateur jusqu'à 5</b>	Nombre de produits	0	0	0	0	0
	% de l'encours	0,00	0,00	0,00	0,00	0,00
	Montant en euros	0,00	0,00	0,00	0,00	0,00
<b>(F) Autres types de structures</b>	Nombre de produits					0
	% de l'encours					0,00
	Montant en euros					0,00

(1) Cette annexe retrace le stock de dette au 01/01/N après opérations de couverture éventuelles.

<b>IV – ANNEXES</b>	<b>IV</b>
<b>ELEMENTS DU BILAN – ETAT DE LA DETTE – DETAIL DES OPERATIONS DE COUVERTURE</b>	<b>A2.5</b>

**A2.5 – DETAIL DES OPERATIONS DE COUVERTURE (1)**

Instruments de couverture (Pour chaque ligne, indiquer le numéro de contrat)	Emprunt couvert			Instrument de couverture									
	Référence de l'emprunt couvert	Capital restant dû au 01/01/N	Date de fin du contrat	Organisme co-contractant	Type de couverture (3)	Nature de la couverture (change ou taux)	Notionnel de l'instrument de couverture	Date de début du contrat	Date de fin du contrat	Périodicité de règlement des intérêts (4)	Montant des commissions diverses	Primes éventuelles	
												Primes payées pour l'achat d'option	Primes reçues pour la vente d'option
<b>Taux fixe (total)</b>		0,00					0,00				0,00	0,00	0,00
<b>Taux variable simple (total)</b>		0,00					0,00				0,00	0,00	0,00
<b>Taux complexe (total) (2)</b>		0,00					0,00				0,00	0,00	0,00
<b>Total</b>		<b>0,00</b>					<b>0,00</b>				<b>0,00</b>	<b>0,00</b>	<b>0,00</b>

(1) Si un instrument couvre plusieurs emprunts, distinguer une ligne par emprunt couvert.

(2) Il s'agit d'un taux variable qui n'est pas défini comme la simple addition d'un taux usuel de référence et d'une marge exprimée en point de pourcentage.

(3) Indiquer s'il s'agit d'un *swap*, d'une option (*cap*, *floor*, *tunnel*, *swaption*).

(4) Indiquer la périodicité de règlement des intérêts : A : annuelle, M : mensuelle, B : bimestrielle, S : semestrielle, T : trimestrielle, X : autre.

<b>IV – ANNEXES</b>	<b>IV</b>
<b>ELEMENTS DU BILAN – ETAT DE LA DETTE – DETAIL DES OPERATIONS DE COUVERTURE</b>	<b>A2.5</b>

**A2.5 – DETAIL DES OPERATIONS DE COUVERTURE (1) (suite)**

Instruments de couverture (Pour chaque ligne, indiquer le numéro de contrat)	Référence de l'emprunt couvert	Effet de l'instrument de couverture							
		Taux payé		Taux reçu (7)		Charges et produits constatés depuis l'origine du contrat		Catégorie d'emprunt (8)	
		Index (5)	Niveau de taux (6)	Index	Niveau de taux	Charges c/668	Produits c/768	Avant opération de couverture	Après opération de couverture
<b>Taux fixe (total)</b>						0,00	0,00		
<b>Taux variable simple (total)</b>						0,00	0,00		
<b>Taux complexe (total) (2)</b>						0,00	0,00		
<b>Total</b>						0,00	0,00		

(5) Indiquer l'index utilisé ou la formule de taux.

(6) Pour les emprunts à taux variable, indiquer le niveau à la date de vote du budget.

(7) A compléter si l'instrument de couverture est un *swap*.

(8) Catégorie d'emprunt. Exemple A-1 (cf. la classification des emprunts suivant la typologie de la circulaire IOCB1015077C du 25 juin 2010 sur les produits financiers offerts aux collectivités territoriales).

<b>IV – ANNEXES</b>	<b>IV</b>
<b>ELEMENTS DU BILAN – ETAT DE LA DETTE</b> <b>DETTE POUR FINANCER L'EMPRUNT D'UN AUTRE ORGANISME</b>	<b>A2.6</b>

**A2.6 – DETTE POUR FINANCER L'EMPRUNT D'UN AUTRE ORGANISME (1)**

REPARTITION PAR PRÊTEUR	Dette en capital à l'origine (2)	Dette en capital au 01/01/N de l'exercice	Annuité à payer au cours de l'exercice	Dont	
				Intérêts (3)	Capital
<b>TOTAL</b>	<b>0,00</b>	<b>0,00</b>	<b>0,00</b>	<b>0,00</b>	<b>0,00</b>
<u>Auprès des organismes de droit privé</u>	0,00	0,00	0,00	0,00	0,00
<u>Auprès des organismes de droit public</u>	0,00	0,00	0,00	0,00	0,00
<u>Dette provenant d'émissions obligataires</u> (ex : émissions publiques ou privées)	0,00	0,00	0,00	0,00	0,00

(1) Il s'agit des cas où une collectivité ou un établissement public accepte de prendre en charge l'emprunt au profit d'un autre organisme sans qu'il y ait pour autant transfert du contrat.

(2) La dette en capital à l'origine correspond à la part de dette prise en charge par la commune.

(3) Il s'agit des intérêts dus au titre du contrat initial et comptabilisés à l'article 66111 et des intérêts éventuels dus au titre du contrat d'échange et comptabilisés à l'article 668.

<b>IV – ANNEXES</b>	<b>IV</b>
<b>ELEMENTS DU BILAN – ETAT DE LA DETTE</b> <b>AUTRES DETTES</b>	<b>A2.7</b>

**A2.7 – AUTRES DETTES**

(Issues des engagements juridiques pris autres que ceux destinés à financer la prise en charge d'un emprunt)

<b>IV – ANNEXES</b>	<b>IV</b>
<b>ELEMENTS DU BILAN</b> <b>METHODES UTILISEES POUR LES AMORTISSEMENTS</b>	<b>A3</b>

**A3 – AMORTISSEMENTS – METHODES UTILISEES**

<b>CHOIX DE L'ASSEMBLEE DELIBERANTE</b>	<b>Délibération du</b>
<b>Biens de faible valeur</b> Seuil unitaire en deçà duquel les immobilisations de peu de valeur s'amortissent sur un an (article R. 2321-1 du CGCT) : 1000.00 €	2019-01-01

Procédure d'amortissement (linéaire, dégressif, variable)	Catégories de biens amortis	Durée (en années)	
L	Immo. d'un montant unitaire inférieur à 1.000 TTC	1	30/11/2011
L	Matériel de bureau et matériel informatique	5	30/11/2011
L	Mobilier	10	30/11/2011
L	Autre petit matériel d'une valeur unitaire inf. à 3.000	2	30/11/2011
L	Autre petit matériel d'une valeur unitaire sup ou égale à 3.000	5	30/11/2011
L	Maquettes des installations du Syctom	5	30/11/2011
L	Véhicule	5	30/11/2011
L	Bornes de pesées	10	30/11/2011
L	Portiques détection radio-activités	10	30/11/2011
L	Bâtiment de locaux administratifs (construction)	30	30/11/2011
L	Bâtiment industriels (construction) - unité d'incinération	40	30/11/2011
L	Bâtiment industriels (construction) - centre de tri	30	30/11/2011
L	Process industriel (équipements) - unité d'incinération	20	30/11/2011
L	Process industriel (équipements) - centre de tri	15	30/11/2011
L	Travaux d'amélioration continue - unité d'incinération (process)	15	30/11/2011
L	Travaux d'amélioration continue - d'unité d'incinération (bâtiments)	30	30/11/2011
L	Travaux d'amélioration continue - centre de tri (process)	10	30/11/2011
L	Travaux d'amélioration continue - centre de tri (bâtiments)	15	30/11/2011
L	Voirie et réseaux	25	30/11/2011
L	Logiciel informatique	5	30/11/2011
L	Frais d'étude non suivis de réalisation (durée réglementaire maximale)	5	30/11/2011
L	Subvention d'équipement versée à des personnes de droit public pour la construction de déchetteries	5	30/11/2011
L	Autre subvention d'équipement versée à des personnes de droit public (durée réglementaire maximale)	15	30/11/2011
L	Subvention d'équipement versée à des personnes de droit privé (durée réglementaire maximale)	5	30/11/2011
L	Saint-Denis Bâtiment du centre livré en 1988	25	30/11/2011
L	Saint-Denis Process industriel du centre livré en 1988	23	30/11/2011
L	Bâtiment Ivry 1 - Centre de tri	13	30/11/2011
L	Bâtiment Ivry 1 - UIOM	26	30/11/2011
L	Process industriel Ivry 1 - Centre de tri	13	30/11/2011
L	Process industriel Ivry 1 - UIOM	27	30/11/2011
L	Traitement des fumées Ivry1-Paris 13	10	30/11/2011
L	Travaux de génie civil - Opération de prolongation de la durée de vie d'Ivry 1	10	30/11/2011
L	Process industriel - Opération de prolongation de la durée de vie d'Ivry 1	10	30/11/2011
L	Bâtiment centre de Nanterre (livré en 2004)	39	30/11/2011
L	Process industriel centre de Nanterre (livré en 2004)	20	30/11/2011
L	Bâtiment - St Ouen 2	39	30/11/2011
L	Process industriel - St Ouen 2	30	30/11/2011
L	Traitement des fumées - Bâtiment - St Ouen 2	23	30/11/2011
L	Traitement des fumées - Process industriel St Ouen 2	20	30/11/2011
L	Bâtiment- Centre de transfert Romainville 1	37	30/11/2011
L	Process industriel - Centre de transfert Romainville 1	38	30/11/2011

Procédure d'amortissement (linéaire, dégressif, variable)	Catégories de biens amortis	Durée (en années)	
L	Bâtiment - Isséane - Centre multi-filières	40	30/11/2011
L	Process industriel - Isséane - Centre multi-filières	20	30/11/2011
L	Travaux de réfection des locaux administratifs (2011-2012) - 35 bd de Sebastopol	8	30/11/2011
L	Frais d'acquisitions des immobilisations	5	30/11/2011
L	Autres charges à étaler	5	30/11/2011

<b>IV – ANNEXES</b>	<b>IV</b>
<b>ELEMENTS DU BILAN ETAT DES PROVISIONS</b>	<b>A4</b>

**A4 – ETAT DES PROVISIONS**

Nature de la provision	Montant de la provision de l'exercice (1)	Date de constitution de la provision	Montant des provisions constituées au 01/01/N	Montant total des provisions constituées	Montant des reprises	SOLDE
<b>PROVISIONS BUDGETAIRES</b>						
Provisions pour risques et charges (2)	0,00		0,00	0,00	0,00	0,00
Provisions pour dépréciation (2)	0,00		0,00	0,00	0,00	0,00
<b>TOTAL PROVISIONS BUDGETAIRES</b>	<b>0,00</b>		<b>0,00</b>	<b>0,00</b>	<b>0,00</b>	<b>0,00</b>
<b>PROVISIONS SEMI-BUDGETAIRES</b>						
Provisions. pour risques et charges (2)	0,00		4 500 000,00	4 500 000,00	0,00	4 500 000,00
Equilibrer les dépenses d'exploitation dans le cadre de la crise sanitaire	0,00	27/11/2020	4 500 000,00	4 500 000,00	0,00	4 500 000,00
Provisions pour dépréciation (2)	0,00		0,00	0,00	0,00	0,00
<b>TOTAL PROVISIONS SEMI-BUDGETAIRES</b>	<b>0,00</b>		<b>4 500 000,00</b>	<b>4 500 000,00</b>	<b>0,00</b>	<b>4 500 000,00</b>

(1) Provisions nouvelles ou abondement d'une provision déjà constituée.

(2) Indiquer l'objet de la provision (exemples : provision pour litiges au titre du procès, provisions pour dépréciation des immobilisations de l'équipement).

<b>IV – ANNEXES</b>	<b>IV</b>
<b>ELEMENTS DU BILAN ETALEMENT DES PROVISIONS</b>	<b>A5</b>

**A5 – ETALEMENT DES PROVISIONS (1)**

(1) Il s'agit des provisions figurant dans le tableau précédent « Etat des provisions » qui font l'objet d'un étalement.

<b>IV – ANNEXES</b>	<b>IV</b>
<b>ELEMENTS DU BILAN EQUILIBRE DES OPERATIONS FINANCIERES – DEPENSES</b>	<b>A6.1</b>

**DEPENSES A COUVRIR PAR DES RESSOURCES PROPRES**

Art. (1)	Libellé (1)	Propositions nouvelles	Vote (2)
<b>DEPENSES TOTALES A COUVRIR PAR DES RESSOURCES PROPRES =A + B</b>		<b>32 483 529,04</b>	<b>I 32 483 529,04</b>
<b>16 Emprunts et dettes assimilées (A)</b>		<b>32 483 529,04</b>	<b>32 483 529,04</b>
1631	Emprunts obligataires	0,00	0,00
1641	Emprunts en euros	32 483 529,04	32 483 529,04
1643	Emprunts en devises	0,00	0,00
16441	Opérat° afférentes à l'emprunt	0,00	0,00
1671	Avances consolidées du Trésor	0,00	0,00
1672	Emprunts sur comptes spéciaux du Trésor	0,00	0,00
1678	Autres emprunts et dettes	0,00	0,00
1681	Autres emprunts	0,00	0,00
1682	Bons à moyen terme négociables	0,00	0,00
1687	Autres dettes	0,00	0,00
<b>Dépenses et transferts à déduire des ressources propres (B)</b>		<b>0,00</b>	<b>0,00</b>
10...	<i>Reprise de dotations, fonds divers et réserves</i>		
10...	Reversement de dotations, fonds divers et réserves		
139	<i>Subv. invest. transférées cpte résultat</i>	0,00	0,00
020	Dépenses imprévues	0,00	0,00

	Op. de l'exercice I	Restes à réaliser en dépenses de l'exercice précédent (3) (4)	Solde d'exécution D001 (3) (4)	TOTAL II
<b>Dépenses à couvrir par des ressources propres</b>	<b>32 483 529,04</b>	<b>0,00</b>	<b>0,00</b>	<b>32 483 529,04</b>

(1) Détailler les chapitres budgétaires par article conformément au plan de comptes.

(2) Crédits de l'exercice votés lors de la séance.

(3) Inscrire uniquement si le compte administratif est voté ou en cas de reprise anticipée des résultats de l'exercice précédent.

(4) Indiquer le montant correspondant figurant en II - Présentation générale du budget – vue d'ensemble.

<b>IV – ANNEXES</b>	<b>IV</b>
<b>ELEMENTS DU BILAN</b> <b>EQUILIBRE DES OPERATIONS FINANCIERES – RECETTES</b>	<b>A6.2</b>

**RESSOURCES PROPRES**

Art. (1)	Libellé (1)	Propositions nouvelles	Vote (2)
<b>RECETTES (RESSOURCES PROPRES) = a + b</b>		<b>111 224 997,54</b>	<b>III</b> <b>111 224 997,54</b>
<b>Ressources propres externes de l'année (a)</b>		<b>44 400 000,00</b>	<b>44 400 000,00</b>
10222	FCTVA	44 400 000,00	44 400 000,00
10223	TLE	0,00	0,00
10226	Taxe d'aménagement	0,00	0,00
10228	Autres fonds	0,00	0,00
13146	Attributions de compensation d'investissement	0,00	0,00
13156	Attributions de compensation d'investissement	0,00	0,00
13246	Attributions de compensation d'investissement	0,00	0,00
13256	Attributions de compensation d'investissement	0,00	0,00
138	Autres subvent° invest. non transf.	0,00	0,00
26...	Participations et créances rattachées		
27...	Autres immobilisations financières		
275	Dépôts et cautionnements versés	0,00	0,00
<b>Ressources propres internes de l'année (b) (3)</b>		<b>66 824 997,54</b>	<b>66 824 997,54</b>
15...	<i>Provisions pour risques et charges</i>		
169	<i>Primes de remboursement des obligations</i>	0,00	0,00
26...	<i>Participations et créances rattachées</i>		
27...	<i>Autres immobilisations financières</i>		
28...	<i>Amortissement des immobilisations</i>		
28031	<i>Frais d'études</i>	66 824 997,54	66 824 997,54
2804131	<i>Subv. Dpt : Bien mobilier, matériel</i>	0,00	0,00
2804132	<i>Subv. Dpt : Bâtiments, installations</i>	0,00	0,00
28041481	<i>Subv.Cne : Bien mobilier, matériel</i>	0,00	0,00
28041482	<i>Subv.Cne : Bâtiments, installations</i>	0,00	0,00
28041581	<i>GFP : Bien mobilier, matériel</i>	0,00	0,00
28041582	<i>GFP : Bâtiments, installations</i>	0,00	0,00
280421	<i>Privé : Bien mobilier, matériel</i>	0,00	0,00
280422	<i>Privé : Bâtiments, installations</i>	0,00	0,00
2804412	<i>Sub nat org pub - Bâtiments, installat°</i>	0,00	0,00
28051	<i>Concessions et droits similaires</i>	0,00	0,00
28121	<i>Plantations d'arbres et d'arbustes</i>	0,00	0,00
28128	<i>Autres aménagements de terrains</i>	0,00	0,00
281318	<i>Autres bâtiments publics</i>	0,00	0,00
28135	<i>Installations générales, agencements, ..</i>	0,00	0,00
28138	<i>Autres constructions</i>	0,00	0,00
28141	<i>Construct° sol autrui - Bâtiments public</i>	0,00	0,00
28145	<i>Construct° sol autrui - Installat° gén.</i>	0,00	0,00
28148	<i>Construct° sol autrui - Autres construct</i>	0,00	0,00
28151	<i>Réseaux de voirie</i>	0,00	0,00
281568	<i>Autres matériels, outillages incendie</i>	0,00	0,00
28158	<i>Autres installat°, matériel et outillage</i>	0,00	0,00
281738	<i>Autres constructions (m. à dispo)</i>	0,00	0,00
281758	<i>Autres installat°, matériel (m. à dispo)</i>	0,00	0,00
28181	<i>Installations générales, aménagt divers</i>	0,00	0,00
28182	<i>Matériel de transport</i>	0,00	0,00
28183	<i>Matériel de bureau et informatique</i>	0,00	0,00
28184	<i>Mobilier</i>	0,00	0,00
28188	<i>Autres immo. corporelles</i>	0,00	0,00
29...	<i>Prov. pour dépréciat° immobilisations</i>		
39...	<i>Prov. dépréciat° des stocks et en-cours</i>		
481...	<i>Charges à rép. sur plusieurs exercices</i>		
49...	<i>Prov. dépréc. comptes de tiers</i>		
59...	<i>Prov. dépréc. comptes financiers</i>		
024	Produits des cessions d'immobilisations	0,00	0,00

Art. (1)	Libellé (1)	Propositions nouvelles	Vote (2)
021	Virement de la sect° de fonctionnement	0,00	0,00

	Opérations de l'exercice III	Restes à réaliser en recettes de l'exercice précédent (4) (5)	Solde d'exécution R001 (4) (5)	Affectation R1068 (4)	TOTAL IV
<b>Total ressources propres disponibles</b>	111 224 997,54	0,00	0,00	0,00	111 224 997,54

	Montant
<b>Dépenses à couvrir par des ressources propres</b>	II 32 483 529,04
<b>Ressources propres disponibles</b>	IV 111 224 997,54
<b>Solde</b>	V = IV – II (6) 78 741 468,50

(1) Les comptes 15, 169, 26, 27, 28, 29, 39, 481, 49 et 59 sont à détailler conformément au plan de comptes.

(2) Crédits de l'exercice votés lors de la séance.

(3) Les comptes 15, 29, 39, 49 et 59 sont présentés uniquement si la commune ou l'établissement applique le régime des provisions budgétaires.

(4) Inscrire uniquement si le compte administratif est voté ou en cas de reprise anticipée des résultats de l'exercice précédent.

(5) Indiquer le montant correspondant figurant en II - Présentation générale du budget – vue d'ensemble.

(6) Indiquer le signe algébrique.

<b>IV – ANNEXES</b>	<b>IV</b>
<b>ELEMENTS DU BILAN</b> <b>ETAT DE VENTILATION DES DEPENSES ET RECETTES DES SERVICES D'EAU ET</b> <b>D'ASSAINISSEMENT – SECTION DE FONCTIONNEMENT</b>	<b>A7.1.1</b>

Cet état ne contient pas d'information.

<b>IV – ANNEXES</b>	<b>IV</b>
<b>ELEMENTS DU BILAN</b> <b>ETAT DE VENTILATION DES DEPENSES ET RECETTES DES SERVICES D'EAU ET</b> <b>D'ASSAINISSEMENT – SECTION D'INVESTISSEMENT</b>	<b>A7.1.2</b>

Cet état ne contient pas d'information.

<b>IV – ANNEXES</b>	<b>IV</b>
<b>ELEMENTS DU BILAN</b> <b>ETAT DE REPARTITION DE LA TEOM</b>	<b>A7.2.1</b>

(COMMUNES ET GROUPEMENTS DE 10 000 HABITANTS ET PLUS, article L. 2313-1)

**A7.2.1 – SECTION DE FONCTIONNEMENT – DEPENSES**

DEPENSES (1)		
Article (2)	Libellé (2)	Montant
011	Charges à caractère général	0,00
012	Charges de personnel, frais assimilés	0,00
65	Autres charges de gestion courante	0,00
66	Charges financières	0,00
67	Charges exceptionnelles	0,00
68	Dotations provisions semi-budgétaires (3)	0,00
014	Atténuations de produits	0,00
022	Dépenses imprévues	0,00
<b>Total des dépenses réelles</b>		<b>0,00</b>
042	<i>Opérat° ordre transfert entre sections</i>	<i>0,00</i>
043	<i>Opérat° ordre intérieur de la section</i>	<i>0,00</i>
023	<i>Virement à la section d'investissement (4)</i>	<i>0,00</i>
<b>Total des dépenses d'ordre</b>		<b>0,00</b>
<b>TOTAL GENERAL</b>		<b>0,00</b>

**A7.2.1 – SECTION DE FONCTIONNEMENT – RECETTES**

RECETTES (1)		
Article (2)	Libellé (2)	Montant
Recettes issues de la TEOM		0,00
Dotations et participations reçues		0,00
Autres recettes de fonctionnement éventuelles		0,00
70	Produits services, domaine et ventes div	0,00
75	Autres produits de gestion courante	0,00
76	Produits financiers	0,00
77	Produits exceptionnels	0,00
78	Reprises provisions semi-budgétaires (3)	0,00
013	Atténuations de charges	0,00
<b>Total des recettes réelles</b>		<b>0,00</b>
042	<i>Opérat° ordre transfert entre sections</i>	<i>0,00</i>
043	<i>Opérat° ordre intérieur de la section</i>	<i>0,00</i>
<b>Total des recettes d'ordre</b>		<b>0,00</b>
<b>TOTAL GENERAL</b>		<b>0,00</b>

(1) Dépenses et recettes, directes et indirectes, afférentes à l'exercice de la compétence visée à l'article L. 2313-1 du CGCT.

(2) Détailler les chapitres budgétaires par article conformément au plan de comptes appliqué par la commune ou l'établissement.

(3) Si la commune ou l'établissement applique les provisions semi-budgétaires.

(4) Montant des recettes de fonctionnement transféré en investissement pour le financement des dépenses d'investissement afférentes à l'exercice de la compétence susmentionnée.

<b>IV – ANNEXES</b>	<b>IV</b>
<b>ELEMENTS DU BILAN</b> <b>ETAT DE REPARTITION DE LA TEOM</b>	<b>A7.2.2</b>

(COMMUNES ET GROUPEMENTS DE 10 000 HABITANTS ET PLUS, article L. 2313-1)

**A7.2.2 – SECTION D'INVESTISSEMENT – DEPENSES**

DEPENSES (1)		
Article (2)	Libellé (2)	Montant
	Remboursement d'emprunts et dettes assimilées	0,00
	Acquisitions d'immobilisations	0,00
	Opérations d'équipement (1 ligne par opération)	
	<b>Autres dépenses éventuelles</b>	<b>0,00</b>
	Opérations pour compte de tiers (1 ligne par opération)	
020	Dépenses imprévues	0,00
<b>Total des dépenses réelles</b>		<b>0,00</b>
040	<i>Opérat° ordre transfert entre sections</i>	0,00
041	<i>Opérations patrimoniales</i>	0,00
<b>Total des dépenses d'ordre</b>		<b>0,00</b>
<b>TOTAL GENERAL</b>		<b>0,00</b>

**A7.2.2 – SECTION D'INVESTISSEMENT – RECETTES**

RECETTES (1)		
Article (2)	Libellé (2)	Montant
	Souscription d'emprunts et dettes assimilées	0,00
	Dotations et subventions reçues	0,00
	<b>Autres recettes éventuelles</b>	<b>0,00</b>
	Opérations pour compte de tiers (1 ligne par opération)	
024	Produits des cessions d'immobilisations	0,00
<b>Total des recettes réelles</b>		<b>0,00</b>
040	<i>Opérat° ordre transfert entre sections</i>	0,00
041	<i>Opérations patrimoniales</i>	0,00
021	<i>Virement de la sect° de fonctionnement (3)</i>	0,00
<b>Total des recettes d'ordre</b>		<b>0,00</b>
<b>TOTAL GENERAL</b>		<b>0,00</b>

(1) Dépenses et recettes, directes et indirectes, afférentes à l'exercice de la compétence visée à l'article L. 2313-1 du CGCT.

(2) Détailler les chapitres budgétaires par article conformément au plan de comptes appliqué par la commune ou l'établissement.

(3) Montant des recettes de fonctionnement transféré en investissement pour le financement des dépenses d'investissement afférentes à l'exercice de la compétence susmentionnée.

<b>IV – ANNEXES</b>	<b>IV</b>
<b>ELEMENTS DU BILAN ETAT DES CHARGES TRANSFEREES</b>	<b>A8</b>

**A8 – ETAT DES CHARGES TRANSFEREES**

Exercice	Nature de la dépense transférée	Durée de l'éta- le- ment (en mois)	Date de la délibération	Montant de la dépense transférée au compte 481 (I)	Montant amorti au titre des exercices précédents (II)	Montant de la dotation aux amortissements de l'exercice (c/6812) (III)	Solde (1)
TOTAL				0,00	0,00	0,00	0,00

(1) Correspond au montant de la charge restant à amortir = I – (II + III).

Exercice	Nature de la dépense transférée	Durée de l'éta- le- ment (en mois)	Date de la délibération	Montant de la dépense transférée au compte 481 (I)	Montant amorti au titre des exercices précédents (II)	Montant de la dotation aux amortissements de l'exercice (c/6862) (III)	Solde (1)
TOTAL				0,00	0,00	0,00	0,00

(1) Correspond au montant de la charge restant à amortir = I – (II + III).

<b>IV – ANNEXES</b>	<b>IV</b>
<b>ELEMENTS DU BILAN – DETAIL DES OPERATIONS POUR COMPTE DE TIERS</b>	<b>A9</b>

**A9 – CHAPITRE D'OPERATIONS POUR COMPTE DE TIERS (Détail) (1)**

N° opération : 45		Intitulé de l'opération : PART SIAAP DEPENSES - OPE 45 PART SIAAP RECETTES - OPE 45			Date de la délibération :
	Pour mémoire réalisations cumulées au 01/01/N (2)	RAR N-1 (3)	Nouveaux crédits votés	Total (4)	
<b>DEPENSES (a)</b>					
	<b>4 419 410,83</b>	<b>0,00</b>	<b>6 492 000,00</b>	<b>6 492 000,00</b>	
45 PART SIAAP DEPENSES - OPE 45 (5)					
	4 419 410,83	0,00	6 492 000,00	6 492 000,00	
040 Travaux réalisés par le personnel du mandataire					
	0,00	0,00	0,00	0,00	
041 Opérations d'ordre à l'intérieur de la section					
	0,00	0,00	0,00	0,00	
Annulations sur dépenses (c) (6)					
	0,00	0,00	0,00	0,00	
<b>Dépenses nettes (a – c)</b>					
	<b>4 419 410,83</b>	<b>0,00</b>	<b>6 492 000,00</b>	<b>6 492 000,00</b>	
<b>RECETTES (b)</b>					
	<b>4 419 410,83</b>	<b>0,00</b>	<b>6 492 000,00</b>	<b>6 492 000,00</b>	
45 Financement par le mandant et par d'autres tiers (7)					
	4 419 410,83	0,00	6 492 000,00	6 492 000,00	
040 Financement par le mandataire					
	0,00	0,00	0,00	0,00	
041 Financement par emprunt à la charge du tiers					
	0,00	0,00	0,00	0,00	
Annulations sur recettes (d) (6)					
	0,00	0,00	0,00	0,00	
<b>Recettes nettes (b - d)</b>					
	<b>4 419 410,83</b>	<b>0,00</b>	<b>6 492 000,00</b>	<b>6 492 000,00</b>	

N° opération : 46		Intitulé de l'opération : PART SIGEIF DEPENSES - OPE 46 PART SIGEIF RECETTES - OPE 46			Date de la délibération :
	Pour mémoire réalisations cumulées au 01/01/N (2)	RAR N-1 (3)	Nouveaux crédits votés	Total (4)	
<b>DEPENSES (a)</b>					
	<b>127 372,53</b>	<b>0,00</b>	<b>53 328,00</b>	<b>53 328,00</b>	
45 PART SIGEIF DEPENSES - OPE 46 (5)					
	127 372,53	0,00	53 328,00	53 328,00	
040 Travaux réalisés par le personnel du mandataire					
	0,00	0,00	0,00	0,00	
041 Opérations d'ordre à l'intérieur de la section					
	0,00	0,00	0,00	0,00	
Annulations sur dépenses (c) (6)					
	0,00	0,00	0,00	0,00	
<b>Dépenses nettes (a – c)</b>					
	<b>127 372,53</b>	<b>0,00</b>	<b>53 328,00</b>	<b>53 328,00</b>	
<b>RECETTES (b)</b>					
	<b>127 372,53</b>	<b>0,00</b>	<b>53 328,00</b>	<b>53 328,00</b>	
45 Financement par le mandant et par d'autres tiers (7)					
	127 372,53	0,00	53 328,00	53 328,00	
040 Financement par le mandataire					
	0,00	0,00	0,00	0,00	
041 Financement par emprunt à la charge du tiers					
	0,00	0,00	0,00	0,00	
Annulations sur recettes (d) (6)					
	0,00	0,00	0,00	0,00	
<b>Recettes nettes (b - d)</b>					
	<b>127 372,53</b>	<b>0,00</b>	<b>53 328,00</b>	<b>53 328,00</b>	

(1) Ouvrir un cadre par opération pour compte de tiers.

- (2) Ensemble des réalisations connues (hors restes à réaliser).
- (3) A remplir uniquement en cas de reprise des résultats de l'exercice précédent, soit après le vote du compte administratif, soit en cas de reprise anticipée des résultats.
- (4) Total = Restes à réaliser N-1 + Nouveaux crédits votés.
- (5) Inscrire le chapitre et la nature des travaux.
- (6) Le chapitre 45 doit être détaillé conformément au plan de comptes, tant en dépenses qu'en recettes.
- (7) Indiquer le chapitre.

<b>IV – ANNEXES</b>	<b>IV</b>
<b>ENGAGEMENTS HORS BILAN – ENGAGEMENTS DONNES ET RECUS EMPRUNTS GARANTIS PAR LA COMMUNE OU L'ETABLISSEMENT</b>	<b>B1.1</b>

**B1.1 – 8015 – ETAT DES EMPRUNTS GARANTIS PAR LA COMMUNE OU L'ETABLISSEMENT (art. L. 2313-1 6°, L. 5211-36 et L. 5711-1 du CGCT)**

Désignation du bénéficiaire	Année de mobilisation et profil d'amortissement de l'emprunt (1)		Objet de l'emprunt garanti	Organisme prêteur ou chef de file	Montant initial	Capital restant dû au 01/01/N	Durée résiduelle	Périodicité des remboursements (2)	Taux initial			Taux à la date de vote du budget (6)			Catégorie d'emprunt (7)	Indices ou devises pouvant modifier l'emprunt	Annuité garantie au cours de l'exercice	
	Année	Profil							Taux (3)	Index (4)	Taux actuariel (5)	Taux (3)	Index (4)	Niveau de taux			En intérêts (8)	En capital
Total des emprunts contractés par des collectivités ou des EP (hors logements sociaux)					0,00	0,00										0,00	0,00	
Total des emprunts autres que ceux contractés par des collectivités ou des EP (hors logements sociaux)					0,00	0,00										0,00	0,00	
Total des emprunts contractés pour des opérations de logement social					0,00	0,00										0,00	0,00	
<b>TOTAL GENERAL</b>					<b>0,00</b>	<b>0,00</b>										<b>0,00</b>	<b>0,00</b>	

(1) Indiquer C pour amortissement constant, P pour amortissement progressif, F pour in fine, X pour autres (à préciser).

(2) Indiquer la périodicité des remboursements A : annuelle ; M : mensuelle ; B : bimestrielle ; S : semestrielle ; T : trimestrielle ; X : autre.

(3) Type de taux d'intérêt : F : fixe ; V : variable simple ; C : complexe (c'est-à-dire un taux variable qui n'est pas seulement défini comme la simple addition d'un taux usuel de référence et d'une marge exprimée en point de pourcentage).

(4) Indiquer le type d'index (ex. EURIBOR 3 mois ...).

(5) Taux annuel, tous frais compris.

(6) Taux hors opération de couverture. Pour les emprunts à taux variable, indiquer le niveau à la date de vote du budget.

(7) Catégorie d'emprunt hors opération de couverture. Exemple A-1 (cf. la classification des emprunts suivant la typologie de la circulaire IOCB1015077C du 25 juin 2010 sur les produits financiers offerts aux collectivités territoriales).

(8) Il s'agit des intérêts dus au titre du contrat initial et comptabilisés à l'article 66111 « Intérêts réglés à l'échéance » (intérêts décaissés).

<b>IV – ANNEXES</b>	<b>IV</b>
<b>ENGAGEMENTS HORS BILAN – CALCUL DU RATIO D'ENDETTEMENT RELATIF AUX GARANTIES D'EMPRUNT</b>	<b>B1.2</b>

**B1.2 – CALCUL DU RATIO D'ENDETTEMENT RELATIF AUX GARANTIES D'EMPRUNT**

Calcul du ratio de l'article L. 2252-1 du CGCT	Valeur en euros	
Total des annuités déjà garanties à échoir dans l'exercice (1)	A	0,00
Total des premières annuités entières des nouvelles garanties de l'exercice (1)	B	0,00
Annuité nette de la dette de l'exercice (2)	C	0,00
Provisions pour garanties d'emprunts	D	0,00
<b>Total des annuités d'emprunts garantis de l'exercice</b>	<b>I = A+ B + C - D</b>	<b>0.00</b>
<b>Recettes réelles de fonctionnement</b>	<b>II</b>	<b>0.00</b>

<b>Part des garanties d'emprunt accordées au titre de l'exercice en % (3)</b>	<b>I / II</b>	<b>0.00</b>
---	---------------	-------------

(1) Hors opérations visées par l'article L. 2252-2 du CGCT.

(2) Cf. définition de l'article D. 1511-30 du CGCT.

(3) Les garanties d'emprunt accordées au titre d'un exercice ne doivent pas représenter plus de 50 % des recettes réelles de fonctionnement de ce même exercice.

<b>IV – ANNEXES</b>	<b>IV</b>
<b>ENGAGEMENTS HORS BILAN – ENGAGEMENTS DONNES ET RECUS ETAT DES CONTRATS DE CREDIT-BAIL</b>	<b>B1.3</b>

**B1.3 – 8016 ETAT DES CONTRATS DE CREDIT-BAIL**

(1) Indiquer l'objet du bien mobilier ou immobilier.

(2) Total = (N+1, N+2, N+3, N+4) + restant cumul.

<b>IV – ANNEXES</b>	<b>IV</b>
<b>ENGAGEMENTS HORS BILAN – ENGAGEMENTS DONNES ET RECUS ETAT DES CONTRATS DE PARTENARIAT PUBLIC-PRIVE</b>	<b>B1.4</b>

**B1.4 – ETAT DES CONTRATS DE PARTENARIAT PUBLIC-PRIVE**

(1) Somme des rémunérations relatives à l'investissement restant à verser au cocontractant pour la durée restante du contrat de PPP au 01/01/N.

(2) Montant inscrit à la colonne précédente déduction faite de la somme des participations reçues d'autres collectivités publiques au titre de la part investissement.

<b>IV – ANNEXES</b>	<b>IV</b>
<b>ENGAGEMENTS HORS BILAN – ENGAGEMENTS DONNES ET RECUS ETAT DES AUTRES ENGAGEMENTS DONNES</b>	<b>B1.5</b>

### B1.5 – ETAT DES AUTRES ENGAGEMENTS DONNES

Année d'origine	Nature de l'engagement	Organisme bénéficiaire	Durée en années	Périodicité	Dettes en capital à l'origine	Dettes en capital 1/1/N	Annuité à verser au cours de l'exercice
	8017 Subventions à verser en annuités				0,00	0,00	0,00
	8018 Autres engagements donnés				0,00	0,00	0,00
	Au profit d'organismes publics				0,00	0,00	0,00
	Au profit d'organismes privés (1)				0,00	0,00	0,00
	<b>TOTAL</b>				<b>0,00</b>	<b>0,00</b>	<b>0,00</b>

(1) Concernant les garanties accordées à l'Agence France Locale (Article L.1611-3-2 du CGCT) :

- l' « Organisme bénéficiaire » de la garantie est toute personne titulaire d'un « titre éligible » émis ou créé par l'Agence France Locale ;
- la rubrique « Périodicité » n'est pas remplie car la garantie n'a pas de périodicité. La garantie est d'une durée totale indiquée à la colonne qui précède ;
- la colonne « Dette en capital à l'origine » correspond au montant total de la garantie accordée aux titulaires d'un titre éligible ;
- la colonne « Dette en capital 1/1/N » correspond au montant résiduel de la garantie au 1/1/N ;
- la colonne « Annuité à verser au cours de l'exercice » n'est pas remplie car l'octroi de la garantie n'implique pas que des versements annuels aient lieu. Des versements ne seront effectués qu'en cas d'appel de la garantie.

<b>IV – ANNEXES</b>	<b>IV</b>
<b>ENGAGEMENTS HORS BILAN – ENGAGEMENTS DONNES ET RECUS ETAT DES ENGAGEMENTS RECUS</b>	<b>B1.6</b>

**B1.6 – ETAT DES ENGAGEMENTS RECUS**

Année d'origine	Nature de l'engagement	Organisme émetteur	Durée en années	Périodicité	Créance en capital à l'origine	Créance en capital 01/01/N	Annuité reçue au cours de l'exercice
	8026 Redevance de crédit-bail restant à recevoir (crédit-bail immobilier)				0,00	0,00	0,00
	8027 Subventions à recevoir par annuités (annuités restant à recevoir)				0,00	0,00	0,00
	8028 Autres engagements reçus				0,00	0,00	0,00
	A l'exception de ceux reçus des entreprises				0,00	0,00	0,00
	Engagements reçus des entreprises				0,00	0,00	0,00
	<b>TOTAL</b>				0,00	0,00	0,00

<b>IV – ANNEXES</b>	<b>IV</b>
<b>ENGAGEMENTS HORS BILAN – ENGAGEMENTS DONNES ET RECUS SUBVENTIONS VERSEES DANS LE CADRE DU VOTE DU BUDGET</b>	<b>B1.7</b>

**B1.7 – SUBVENTIONS VERSEES DANS LE CADRE DU VOTE DU BUDGET**  
(Article L. 2311-7 du CGCT)

Article (1)	Subventions (2)	Objet (3)	Nom de l'organisme	Nature juridique de l'organisme	Montant de la subvention
<b>INVESTISSEMENT</b>					
204131		Subventions d'équipement	Départements	Département	398 459,20
2041481		Subventions biens mobiliers, matériels, études	Collectivités Territoriales ou EPA	Etablissement de droit public	726 314,34
2041482		Subventions d'équipement	Communes	Commune	817 826,45
2041581		Subventions pour biens mobiliers	EPT	Etablissement de droit public	2 738 850,70
2041581		Subventions pour biens mobiliers	SIAAP	Etablissement de droit public	198 500,00
2041582		Subventions d'équipement	EPT	Etablissement de droit public	4 009 257,00
20421		Subventions pour biens immobiliers	Associations	Association	403 671,29
20422		Subventions d'équipement	Associations	Association	1 627 245,90
20422		Subventions d'équipement (biodéchets)	Personnes de droit privé	Autre personne de droit privé	329 600,00
<b>FONCTIONNEMENT</b>					
6281		Informations sur le recyclage	CERCLE NATIONAL DU RECYCLAGE	Association	8 947,00
6281		Informations sur les réseaux de chaleur et la valorisation des déchets	AMORCE	Association	10 000,00
6281		Informations et sensibilisation à destination des utilisateurs de Transport de Fret	AUTF	Association	2 000,00
6281		Informations pour réduire l'impact environnemental des emballages et papiers	CITEO	Entreprise	1 000,00
6281		Observatoire des Déchets Ile de France - Informations sur les technologies	ORDIF	Association	3 000,00
6281		Réseau national d'échanges sur la filière de valorisation des biodéchets	COMPOST PLUS	Autre personne de droit privé	8 000,00
6281		Diffusion d'informations sur les déchets ménagers à destination des collectivités	RESEAU IDEAL CONNAISSANCES	Association	7 344,00
6281		Renouvellement du transport fluvial de fret	ENTREPRENDRE POUR LE FLUVIAL	Entreprise	4 000,00
6281		Réseau d'experts pour l'environnement	AFITE	Autre personne de droit privé	3 150,00
6281		Etudes pour lutte contre la pollution atmosphérique et le changement climatique	CITEPA	Association	1 100,00
6281		Amélioration de la sécurité dans les entreprises	ICSI	Association	6 000,00
6281		Lutte contre la Pollution atmosphérique	AIRPARIF	Association	13 800,00
6281		Regroupement de collectivités liées à une installation de méthanisation	METHEOR	Entreprise	2 000,00
6281		Informations sur les nouveautés et les évolutions réglementaires	ASTEE	Association	1 200,00
6281		Infos sur la maîtrise de l'énergie, la protection de l'environnement, la cogénération et le biogaz	ATEE	Association	17 400,00
6281		Information des professionnels des procédés thermiques innovants	CLUB PYROGAZEIFICATION	Association	1 000,00
6281		Observatoire du bruit en Ile-de-France	BRUIT PARIF	Association	10 000,00
6281		Réseau d'experts au service de l'économie circulaire	RISPO	Association	300,00
6281		Développement d'une réflexion sur les meilleures pratiques environnementales	ASSOCIATION OREE	Association	7 500,00
6281		Think tank pour le développement métropolitain	CERCLE DU GRAND PARIS	Association	3 000,00
6281		Organisme d'influence autour de l'intelligence écologique pour promouvoir l'économie circulaire	INSTITUT NATIONAL DE L'ECONOMIE CIRCULAIRE	Autre personne de droit privé	7 700,00
6281		Plateforme d'échanges sur la gouvernance et la gestion des ressources en eau	PARTENARIAT FRANCAIS POUR L'EAU	Association	2 000,00

Article (1)	Subventions (2)	Objet (3)	Nom de l'organisme	Nature juridique de l'organisme	Montant de la subvention
6281		Organisme à but non lucratif dont l'objectif est de peser sur le débat économique et social	INSTITUT SAPIENS	Autre personne de droit privé	30 000,00
6281		Organisme de formation	ADIAJ	Autre personne de droit privé	100,00
6281		Diffusion des pratiques responsables au sein des métiers du numérique	ALLIANCE GREEN IT	Association	1 000,00
6281		Association abordant les problématiques liées à l'informatique et à la communication	COTER NUMERIQUE	Association	500,00
6281		Syndicat ayant pour objectif d'équiper le territoire en augmentant la part d'énergies renouvelables	SIPPEREC	Etablissement de droit public	11 500,00
6281		Portail de l'administration numérique en Ile-de-France	GIP MAXIMILIEN	Autre personne de droit public	17 000,00
6281		Réseau associatif dédié à la qualité des actions de solidarité internationale	F3E	Association	1 100,00
6281		Groupement de soutien aux initiatives de solidarité et coopérations internationales	YCID	Autre personne de droit privé	1 000,00
6281		Echanges de savoirs ou de savoir-faire entre professionnels territoriaux	AFIGESE	Association	986,00
6281		Lieu de travail commun entre les collectivités de la zone urbaine capitale	FORUM METROPOLITAIN DU GRAND PARIS	Etablissement de droit public	10 000,00
6281		Etudes et analyses des évolutions urbaines de Paris et sa métropole	APUR	Association	50 000,00
6281		Défense des intérêts des adhérents au près des fournisseurs de logiciels	ACPUSI	Association	830,00
6281		Cotisations à déterminer	A DETERMINER	Autre personne de droit privé	1 943,00
6282			ANGM	Association	3 000,00
65733		Subventions de fonctionnement pour le réemploi et la lutte contre le gaspillage	Départements	Département	25 000,00
657348		Subvention pour accueil d'un centre de traitement	Collectivités accueillant un centre de traitement du SYCTOM	Etablissement de droit public	3 368 000,00
657348		Soutien actions de Prévention, développement de la Collecte Sélective et des bio-déchets	Collectivités locales ou établissements publics sur le territoire du Syctom	Etablissement de droit public	100 000,00
657358		Reversement des aides émanant d'Eco-Emballages dans le cadre du barème F et des recettes du verre	Adhérents du Syctom	Etablissement de droit public	4 357 000,00
657358		Soutien actions de Prévention, développement de la Collecte Sélective et des bio-déchets	Collectivités locales ou établissements publics sur le territoire du Syctom	Etablissement de droit public	300 000,00
6574		Subventions pour Projets artistiques	Personnes de droit privé / Associations	Association	30 000,00
6574		Subvention de fonctionnement	Institut Sapiens	Association	30 000,00
6574		Soutien développement des bio-déchets	Personnes de droit privé / Associations	Association	200 000,00
6574		Soutien actions de Prévention, pour le réemploi, l'innovation et la lutte contre le gaspillage	Personnes de droit privé / Associations	Association	467 000,00
6574		Subventions à déterminer	Personnes de droit privé / Associations	Association	400 000,00
6574		Participation	ASTE	Association	70 000,00
6574		Amélioration de la collecte et du traitement des déchets ménagers dans les PVD	Organismes faisant l'objet d'une convention avec le Syctom	Autre personne de droit privé	1 000 000,00

(1) Indiquer l'article d'imputation de la subvention.

(2) Dénomination ou numéro éventuel de la subvention.

(3) Objet pour lequel est versée la subvention.

<b>IV – ANNEXES</b>	<b>IV</b>
<b>ENGAGEMENTS HORS BILAN AUTORISATIONS DE PROGRAMME ET CREDITS DE PAIEMENT</b>	<b>B2.1</b>

**B2.1 – SITUATION DES AUTORISATIONS DE PROGRAMME ET CREDITS DE PAIEMENT**

N° ou intitulé de l'AP	Montant des AP			Montant des CP			
	Pour mémoire AP votée y compris ajustement	Révision de l'exercice N	Total cumulé (toutes les délibérations y compris pour N)	Crédits de paiement antérieurs (réalisations cumulées au 01/01/N) (1)	Crédits de paiement ouverts au titre de l'exercice N (2)	Restes à financer de l'exercice N+1	Restes à financer (exercices au-delà de N+1)
200201/2019 AMELIORATION CONTINUE	144 012 613,57	-4 281 110,88	139 731 502,69	26 071 085,19	22 149 108,31	15 764 730,71	75 746 578,48
201904/2019 BIODECHETS	11 272 100,00	-1 315 000,00	9 957 100,00	597 500,00	329 600,00	1 290 000,00	7 740 000,00
200502/2019 COMETHANISATION et METHANISATION	52 975 154,18	-332 485,91	52 642 668,27	5 582 989,62	7 247 826,65	9 519 800,00	30 292 052,00
201301/2019 EXTENSIONS CONSIGNES DE TRI	130 222 069,32	-26 878 037,46	103 344 031,86	56 427 450,54	31 180 741,32	10 852 080,00	4 883 760,00
201902/2019 FRAIS DE FONCTIONNEMENT DES 2019	15 586 861,10	-240 161,62	15 346 699,48	1 817 325,12	3 822 332,26	1 294 578,00	8 412 464,10
201903/2019 PLANS DE PREVENTION	46 987 116,40	7 469 545,93	54 456 662,33	2 094 442,37	12 225 124,88	6 416 445,20	33 720 649,88
200301/2019 RECONSTRUCTION CENTRE D'IVRY PARIS 13	624 715 557,76	-785 673,07	623 929 884,69	212 583 544,43	144 712 185,70	125 963 126,21	140 671 028,35
201601/2019 RECONSTRUCTION ROMAINVILLE	193 826 374,22	10 717 764,79	204 544 139,01	3 249 629,88	2 701 109,12	5 601 600,00	192 991 800,01
201101/2019 RENOVATION SAINT OUEN	207 769 910,75	-409 142,34	207 360 768,41	71 667 426,25	48 537 246,74	32 435 610,61	54 720 484,81

(1) Il s'agit des réalisations effectives correspondant aux mandats émis.

(2) Il s'agit du montant prévu initialement par l'échéancier corrigé des révisions.

<b>IV – ANNEXES</b>	<b>IV</b>
<b>ENGAGEMENTS HORS BILAN AUTORISATIONS D'ENGAGEMENT ET CREDITS DE PAIEMENT</b>	<b>B2.2</b>

**B2.2 – SITUATION DES AUTORISATIONS D'ENGAGEMENT ET CREDITS DE PAIEMENT**

(1) Il s'agit des réalisations effectives correspondant aux mandats émis.

(2) Il s'agit du montant prévu initialement par l'échéancier corrigé des révisions.

<b>IV – ANNEXES</b>	<b>IV</b>
<b>ENGAGEMENTS HORS BILAN ETAT DES RECETTES GREVEES D'UNE AFFECTATION SPECIALE</b>	<b>B3</b>

**B3 – ETAT DES RECETTES GREVEES D'UNE AFFECTATION SPECIALE**

TOTAL Reste à employer au 01/01/N :		0,00
TOTAL Recettes	0,00	Total Dépenses
		0,00
TOTAL Reste à employer au 31/12/N :		0,00

<b>IV – ANNEXES</b>	<b>IV</b>
<b>AUTRES ELEMENTS D'INFORMATIONS – ETAT DU PERSONNEL AU 01/01/N</b>	<b>C1</b>

**C1 – ETAT DU PERSONNEL AU 01/01/N**

GRADES OU EMPLOIS (1)	CATEGORIES (2)	EMPLOIS BUDGETAIRES (3)			EFFECTIFS POURVUS SUR EMPLOIS BUDGETAIRES EN ETPT (4)		
		EMPLOIS PERMANENTS À TEMPS COMPLET	EMPLOIS PERMANENTS À TEMPS NON COMPLET	TOTAL	AGENTS TITULAIRES	AGENTS NON TITULAIRES	TOTAL
<b>EMPLOIS FONCTIONNELS (a)</b>		<b>4,00</b>	<b>0,00</b>	<b>4,00</b>	<b>3,00</b>	<b>1,00</b>	<b>4,00</b>
Directeur général des services	A	1,00	0,00	1,00	1,00	0,00	1,00
Directeur général adjoint des services	A	2,00	0,00	2,00	1,00	1,00	2,00
Directeur général des services techniques	A	1,00	0,00	1,00	1,00	0,00	1,00
Emplois créés au titre de l'article 6-1 de la loi n° 84-53		0,00	0,00	0,00	0,00	0,00	0,00
<b>FILIERE ADMINISTRATIVE (b)</b>		<b>82,00</b>	<b>0,00</b>	<b>82,00</b>	<b>48,00</b>	<b>10,00</b>	<b>58,00</b>
Adjoint administratif pal 1 cl	C	7,00	0,00	7,00	5,00	0,00	5,00
Adjoint administratif pal 2 cl	C	15,00	0,00	15,00	9,00	0,00	9,00
Adjoint administratif terr.	C	0,00	0,00	0,00	10,00	0,00	10,00
Adjoint administratif territo	C	11,00	0,00	11,00	0,00	0,00	0,00
Administrateur	A	1,00	0,00	1,00	0,00	0,00	0,00
Attaché	A	16,00	0,00	16,00	5,00	8,00	13,00
Attaché principal	A	10,00	0,00	10,00	4,00	2,00	6,00
Directeur	A	1,00	0,00	1,00	0,00	0,00	0,00
Directeur territorial	A	0,00	0,00	0,00	1,00	0,00	1,00
Rédacteur	B	12,00	0,00	12,00	9,00	0,00	9,00
Rédacteur principal 1 cl	B	4,00	0,00	4,00	2,00	0,00	2,00
Rédacteur principal 2 cl	B	5,00	0,00	5,00	3,00	0,00	3,00
<b>FILIERE TECHNIQUE (c)</b>		<b>81,00</b>	<b>1,00</b>	<b>82,00</b>	<b>36,00</b>	<b>25,60</b>	<b>61,60</b>
APPRENTI	A	3,00	0,00	3,00	0,00	2,00	2,00
Adjoint technique pal 2 cl	C	0,00	0,00	0,00	1,00	0,00	1,00
Adjoint technique pal 2 cl	C	1,00	0,00	1,00	0,00	0,00	0,00
Adjoint technique territorial	C	1,00	0,00	1,00	1,00	0,00	1,00
Agent de maîtrise	C	2,00	0,00	2,00	2,00	0,00	2,00
Agent de maîtrise principal	C	1,00	0,00	1,00	1,00	0,00	1,00
Contrat d'accompagnement		1,00	0,00	1,00	0,00	0,00	0,00
Ingénieur	A	26,00	0,00	26,00	9,00	11,00	20,00
Ingénieur en chef	A	7,00	0,00	7,00	2,00	2,00	4,00
Ingénieur en chef hors classe	A	2,00	0,00	2,00	0,00	2,00	2,00
Ingénieur général	A	1,00	0,00	1,00	0,00	0,00	0,00
Ingénieur principal	A	28,00	1,00	29,00	15,00	8,60	23,60
Technicien	B	2,00	0,00	2,00	2,00	0,00	2,00
Technicien principal de 1 cl	B	4,00	0,00	4,00	3,00	0,00	3,00
Technicien principal de 2 cl	B	2,00	0,00	2,00	0,00	0,00	0,00
<b>FILIERE SOCIALE (d)</b>		<b>0,00</b>	<b>0,00</b>	<b>0,00</b>	<b>0,00</b>	<b>0,00</b>	<b>0,00</b>
<b>FILIERE MEDICO-SOCIALE(e)</b>		<b>0,00</b>	<b>0,00</b>	<b>0,00</b>	<b>0,00</b>	<b>0,00</b>	<b>0,00</b>

**SYCTOM, L'AGENCE METROPOL. DES DECHETS - BUDGET SYCTOM - BP - 2021**

GRADES OU EMPLOIS (1)	CATEGORIES (2)	EMPLOIS BUDGETAIRES (3)			EFFECTIFS POURVUS SUR EMPLOIS BUDGETAIRES EN ETPT (4)		
		EMPLOIS PERMANENTS À TEMPS COMPLET	EMPLOIS PERMANENTS À TEMPS NON COMPLET	TOTAL	AGENTS TITULAIRES	AGENTS NON TITULAIRES	TOTAL
FILIERE MEDICO-TECHNIQUE (f)		0,00	0,00	0,00	0,00	0,00	0,00
FILIERE SPORTIVE (g)		0,00	0,00	0,00	0,00	0,00	0,00
FILIERE CULTURELLE (h)		0,00	0,00	0,00	0,00	0,00	0,00
FILIERE ANIMATION (i)		0,00	0,00	0,00	0,00	0,00	0,00
FILIERE POLICE (j)		0,00	0,00	0,00	0,00	0,00	0,00
<b>EMPLOIS NON CITES (k) (5)</b>		<b>1,00</b>	<b>0,00</b>	<b>1,00</b>	<b>0,00</b>	<b>2,00</b>	<b>2,00</b>
Collaborateur de cabinet		1,00	0,00	1,00	0,00	1,00	1,00
Ingénieur contractuel		0,00	0,00	0,00	0,00	1,00	1,00
<b>TOTAL GENERAL (b + c + d + e + f + g + h + i + j + k)</b>		<b>164,00</b>	<b>1,00</b>	<b>165,00</b>	<b>84,00</b>	<b>37,60</b>	<b>121,60</b>

(1) Les grades ou emplois sont désignés conformément à la circulaire n° NOR : INTB9500102C du 23 mars 1995. Les emplois fonctionnels sont également comptabilisés dans leur filière d'origine.

(2) Catégories : A, B ou C.

(3) Emplois budgétaires créés par l'assemblée délibérante. Les emplois permanents à temps complet sont comptabilisés pour une unité, les emplois à temps non complet sont comptabilisés à hauteur de la quotité de travail prévue par la délibération créant l'emploi.

(4) Equivalent temps plein annuel travaillé (ETPT). Le décompte est proportionnel à l'activité des agents, mesurée par leur quotité de temps de travail et par leur période d'activité sur l'année :

ETPT = Effectifs physiques \* quotité de temps de travail \* période d'activité dans l'année

Exemple : un agent à temps plein (quotité de travail = 100 %) présent toute l'année correspond à 1 ETPT ; un agent à temps partiel, à 80 % (quotité de travail = 80 %) présent toute l'année correspond à 0,8 ETPT ; un agent à temps partiel, à 80 % (quotité de travail = 80 %) présent la moitié de l'année (ex : CDD de 6 mois, recrutement à mi-année) correspond à 0,4 ETPT (0,8 \* 6 / 12).

(5) Par exemple : emplois dont les missions ne correspondent pas à un cadre d'emploi existant, « emplois spécifiques » régis par l'article 139 ter de la loi n° 84-53 du 26 janvier 1984 etc.

<b>IV – ANNEXES</b>	<b>IV</b>
<b>AUTRES ELEMENTS D'INFORMATIONS – ETAT DU PERSONNEL AU 01/01/N</b>	<b>C1</b>

**C1 – ETAT DU PERSONNEL AU 01/01/N (suite)**

AGENTS NON TITULAIRES EN FONCTION AU 01/01/N	CATEGORIES (1)	SECTEUR (2)	REMUNERATION (3)		CONTRAT	
			Indice (8)	Euros	Fondement du contrat (4)	Nature du contrat (5)
<b>Agents occupant un emploi permanent (6)</b>				<b>0,00</b>		
Attaché	A	ADM	510	0,00	3-3-2°	CDD
Attaché	A	ADM	445	0,00	3-3-2°	CDD
Attaché	A	ADM	388	0,00	3-3-2°	CDD
Attaché	A	ADM	480	0,00	3-3-1°	CDD
Attaché	A	ADM	410	0,00	3-3-2°	CDD
Attaché	A	ADM	513	0,00	A	CDD
Attaché	A	ADM	513	0,00	3-3-2°	CDD
Attaché	A	ADM	513	0,00	3-a°	CDD
Attaché principal	A	ADM	798	0,00	A	CDD
Attaché principal	A	ADM	793	0,00	3-3-2°	CDD
Collaborateur de cabinet		OTR	652	0,00	110	CDD
D.G.A.S. + 400.000 hab	A	OTR	1012	0,00	47	CDD
Ingénieur	A	TECH	434	0,00	3-3-1°	A
Ingénieur	A	TECH	406	0,00	A	CDD
Ingénieur	A	TECH	383	0,00	A	CDD
Ingénieur	A	TECH	565	0,00	A	CDI
Ingénieur	A	TECH	669	0,00	A	CDI
Ingénieur	A	TECH	383	0,00	3-3-1°	CDD
Ingénieur	A	TECH	440	0,00	3-3-2°	CDD
Ingénieur	A	TECH	468	0,00	A	A
Ingénieur	A	TECH	637	0,00	3-3-1°	CDD
Ingénieur	A	TECH	445	0,00	3-3-1°	CDD
Ingénieur	A	TECH	578	0,00	3-3-1°	CDD
Ingénieur contractuel		OTR	513	0,00	3-3-2°	CDD
Ingénieur en chef	A	TECH	792	0,00	3-3-2°	CDI
Ingénieur en chef	A	TECH	792	0,00	A	CDI
Ingénieur en chef hors classe	A	TECH	0	0,00	3-3-2°	CDI
Ingénieur en chef hors classe	A	TECH	830	0,00	A	CDI
Ingénieur principal	A	TECH	755	0,00	3-3-2°	CDI
Ingénieur principal	A	TECH	722	0,00	A	CDI
Ingénieur principal	A	TECH	682	0,00	A	CDD
Ingénieur principal	A	TECH	645	0,00	A	A
Ingénieur principal	A	TECH	722	0,00	A	A
Ingénieur principal	A	TECH	640	0,00	3-3-1°	CDI
Ingénieur principal	A	TECH	798	0,00	A	A
Ingénieur principal	A	TECH	519	0,00	3-a°	CDD
Ingénieur principal	A	TECH	650	0,00	3-3-2°	CDD
<b>Agents occupant un emploi non permanent (7)</b>				<b>0,00</b>		
<b>TOTAL GENERAL</b>				<b>0,00</b>		

(1) CATEGORIES: A, B et C.

(2) SECTEUR ADM : Administratif.

TECH : Technique.

URB : Urbanisme (dont aménagement urbain).

S : Social.

MS : Médico-social.

MT : Médico-technique.

SP : Sportif.

CULT : Culturel

ANIM : Animation.

PM : Police.

OTR : Missions non rattachables à une filière.

(3) REMUNERATION : Référence à un indice brut (indiquer le niveau de l'indice brut) de la fonction publique ou en euros annuels bruts (indiquer l'ensemble des éléments de la rémunération brute annuelle).

(4) CONTRAT : Motif du contrat (loi du 26 janvier 1984 modifiée) :

3-a° : article 3, 1er alinéa : accroissement temporaire d'activité.

3-b : article 3, 2ème alinéa : accroissement saisonnier d'activité.

3-1 : remplacement d'un fonctionnaire autorisé à servir à temps partiel ou indisponible (maladie, maternité...).

3-2 : vacance temporaire d'un emploi.

3-3-1° : absence de cadre d'emplois de fonctionnaires susceptibles d'assurer les fonctions correspondantes.

3-3-2° : emplois du niveau de la catégorie A lorsque les besoins des services ou la nature des fonctions le justifient.

3-3-3° : emplois de secrétaire de mairie des communes de moins de 1 000 habitants et de secrétaire des groupements composés de communes dont la population moyenne est inférieure à ce seuil.

3-3-4° : emplois à temps non complet des communes de moins de 1 000 habitants et des groupements composés de communes dont la population moyenne est inférieure à ce seuil, lorsque la quotité de temps de travail est inférieure à 50 %.

3-3-5° : emplois des communes de moins de 2 000 habitants et des groupements de communes de moins de 10 000 habitants dont la création ou la suppression dépend de la décision d'une autorité qui s'impose à la collectivité ou à l'établissement en matière de création, de changement de périmètre ou de suppression d'un service public.

3-4 : article 21 de la loi n° 2012-347 : contrat à durée indéterminée obligatoirement proposée à un agent contractuel.

38 : article 38 travailleurs handicapés catégorie C.

47 : article 47 recrutements directs sur emplois fonctionnels

110 : article 110 collaborateurs de groupes de cabinets.

110-1 : collaborateurs de groupes d'élus.

A : autres (préciser).

(5) Indiquer si l'agent contractuel est titulaire d'un contrat à durée déterminée (CDD) ou d'un contrat à durée indéterminée (CDI). Les contrats particuliers devront être labellisés « A / autres » et feront l'objet d'une précision (ex : « contrats aidés »).

(6) Occupent un emploi permanent de la fonction publique territoriale, les agents non titulaires recrutés sur le fondement des articles 3-1, 3-2, 3-3, 38 et 47 de la loi n° 84-53 du 26 janvier 1984, ainsi que les agents qui sont titulaires d'un contrat à durée indéterminée pris sur le fondement de l'article 21 de la loi n° 2012-347.

(7) Occupent un emploi non permanent de la fonction publique territoriale, les agents non titulaires recrutés sur le fondement des articles 3, 110 et 110-1.

(8) Si un contrat fixe comme référence de rémunération un traitement hors échelle, il convient de mentionner le chevron conformément à l'article 6 décret 85-1148 du 20 octobre 1985.

<b>IV – ANNEXES</b>	<b>IV</b>
<b>AUTRES ELEMENTS D'INFORMATIONS</b>	
<b>LISTE DES ORGANISMES DANS LESQUELS A ETE PRIS UN ENGAGEMENT FINANCIER</b>	<b>C2</b>

**C2 – LISTES DES ORGANISMES DANS LESQUELS A ETE PRIS UN ENGAGEMENT FINANCIER (articles L. 2313-1 et L. 2313-1-1 du CGCT)**

Les documents financiers et comptables de ces organismes sont mis à la disposition du public à Sycdom - 86 rue Regnault - 75013 PARIS (1).  
Toute personne a le droit de demander communication.

La nature de l'engagement (2)	Nom de l'organisme	Raison sociale de l'organisme	Nature juridique de l'organisme	Montant de l'engagement
<u>Délégation de service public (3)</u>				
<u>Détention d'une part du capital</u>				
21/11/2016 - Détention d'une part du capital	Sigeif Mobilités	Sigeif Mobilités	Société d'Economie Mixte Locale	50 000,00
09/12/2016 - Détention d'une part du capital	Sigeif Mobilités	Sigeif Mobilités	Société d'Economie Mixte Locale	2 400 840,00
26/01/2017 - Détention d'une part du capital	Sipenr	Sipenr	Société d'Economie Mixte Locale	50 000,00
<u>Garantie ou cautionnement d'un emprunt</u>				
<u>Subventions supérieures à 75 000 € ou représentant plus de 50 % du produit figurant au compte de résultat de l'organisme</u>				
<u>Autres</u>				
06/01/2020 - Avance sur compte courant	Semardel	Semardel	Société d'Economie Mixte Locale	10 000 000,00

(1) Hôtel de ville pour les communes et siège de l'établissement pour les EPCI, syndicat, etc. et autres lieux publics désignés par la commune ou l'établissement.

(2) Indiquer la date de la décision (délibérations, contrats ou décisions de l'exécutif).

(3) Préciser la nature de la délégation (concession, affermage, régie intéressée, ...).

<b>IV – ANNEXES</b>	<b>IV</b>
<b>AUTRES ELEMENTS D'INFORMATIONS LISTE DES ORGANISMES DE REGROUPEMENT</b>	<b>C3.1</b>

**C3.1 – LISTE DES ORGANISMES DE REGROUPEMENT AUXQUELS ADHERE LA COMMUNE OU  
L'ETABLISSEMENT**

DESIGNATION DES ORGANISMES	DATE D'ADHESION	MODE DE FINANCEMENT (1)	MONTANT DU FINANCEMENT
Etablissements publics de coopération intercommunale			
Autres organismes de regroupement			

(1) Indiquer si le financement est fait par TPZ, TPU, TPU + fiscalité additionnelle, fiscalité additionnelle ou sans fiscalité propre.

<b>IV – ANNEXES</b>	<b>IV</b>
<b>AUTRES ELEMENTS D'INFORMATIONS LISTE DES ETABLISSEMENTS PUBLICS CREES PAR LA COMMUNE</b>	<b>C3.2</b>

### **C3.2 – LISTE DES ETABLISSEMENTS PUBLICS CREES (1)**

(1) Il s'agit de recenser les établissements publics créés par la collectivité pour l'exploitation directe d'un service public relevant de sa compétence.

Pour rappel, la collectivité a l'obligation de constituer une régie si le service concerné est de nature industrielle et commerciale (cf. article L. 1412-1 du CGCT) ou la faculté de constituer une régie si le service concerné est de nature administrative et n'est pas de ceux qui, par leur nature ou par la loi, ne peuvent être assurés que par la collectivité elle-même (cf. article L. 1412-2 du CGCT).

Les régies ainsi créées peuvent, au choix de la collectivité, être dotées :

- soit de la personnalité morale et de l'autonomie financière ;
- soit de la seule autonomie financière.

Cependant, il convient de préciser que seules les régies dotées de la personnalité morale et de l'autonomie financière sont dénommées établissement public et doivent être recensées dans cet état.

<b>IV – ANNEXES</b>	<b>IV</b>
<b>AUTRES ELEMENTS D'INFORMATIONS</b> <b>LISTE DES SERVICES INDIVIDUALISES DANS UN BUDGET ANNEXE</b>	<b>C3.3</b>

**C3.3 – LISTE DES SERVICES INDIVIDUALISES DANS UN BUDGET ANNEXE**

<b>IV – ANNEXES</b>	<b>IV</b>
<b>AUTRES ELEMENTS D'INFORMATIONS</b> <b>LISTE DES SERVICES ASSUJETTIS A LA TVA ET NON ERIGES EN BUDGET ANNEXE</b>	<b>C3.4</b>

**C3.4 – LISTE DES SERVICES ASSUJETTIS A LA TVA ET NON ERIGES EN BUDGET ANNEXE**

<b>IV – ANNEXES</b>	<b>IV</b>
<b>DECISIONS EN MATIERE DE TAUX DE CONTRIBUTIONS DIRECTES</b>	<b>D1</b>

**D1 – TAUX DE CONTRIBUTIONS DIRECTES**

Libellés	Bases notifiées (si connues à la date de vote)	Variation des bases/(N-1) (%)	Taux appliqués par décision de l'assemblée délibérante (%)	Variation de taux/N-1 (%)	Produit voté par l'assemblée délibérante	Variation du produit/N-1 (%)
Taxe d'habitation	0,00	0,00	0,00	0,00	0,00	0,00
TFPB	0,00	0,00	0,00	0,00	0,00	0,00
TFPNB	0,00	0,00	0,00	0,00	0,00	0,00
CFE	0,00	0,00	0,00	0,00	0,00	0,00
<b>TOTAL</b>	<b>0,00</b>	<b>0,00</b>			<b>0,00</b>	<b>0,00</b>

Tableau récapitulatif des votes du Budget Primitif 2021

Pour	Contre	Abstention	Ne prend pas part au vote part au vote
BACHELAY Alexis		BUDAKCI Michel	PULVAR Audrey
BADINA-SERPETTE Frederic (pouvoir à M. LETISSIER)		LIBERT-ALBANEL Charlotte	
BAKHTI-ALOUT Sonia (pouvoir à M. CESARI)		MAGNE Marie-Helene	
BARODY-WEISS Christiane		TOLLARD Virginie	
BELHOMME Jacqueline			
BENMOHAMED Khaled			
BOHBOT Jack-Yves			
BOUAMRANE Karim			
BOUYSSOU Philippe			
BROSSEL Colombe			
CAEDDU Jean-Luc			
CESARI Eric			
CHEVALIER Pierre			
CHIBANE Kader			
CLAVEAU Michele			
COULTER Perrine			
COUMET Jerome (pouvoir à M.SITBON)			
CROCHETON-BOYER Florence			
DAGNAUD Francois (pouvoir à M.SIMONDON)			
DATI Rachida (pouvoir à M. LAUSSUCQ)			
DELEPIERRE Richard			
DESCHIENS Sophie			
DUMONT Jean-Philippe			
DUPREY Corentin			
ELAARAJE Lamia (pouvoir à M. SIMONDON)			
EL KOURADI Fouad			
FAUCONNET Jean-Paul			
GARNIER Nelly (pouvoir à M. LAHOUASSA)			
GILLET Jean-Philippe (pouvoir à Mme ZOUAOU)			
GORY Daouda			
GOVCIYAN Alexis			
JABOUIN Julien			
KOMITES Penelope (pouvoir à M.BROSSEL)			
LAHOUASSA Anessa			
LASCOUX Patrick			
LAUSSUCQ Jean			
LE GAC Thierry			
LEJEUNE Yvon			
LETISSIER Florentin			
MABCHOUR Najat			
MARSEILLE Herve			
MATHIOUDAKIS Alain (en suppléance de M. BAGUET)			
MENDES Odette			
MESSOUSSI Abdelfattah (pouvoir à M. DUPREY)			
PAIN Philippe			
PELAIN Pascal			
PINARD Patrice			
PRIMET Raphaëlle (pouvoir à Mme ZOUAOU)			
RAIFAUD Sylvain			
REIGADA Gabriela			
SANTINI Andre			
SEBAIHI Sabrina			
SIMONDON Paul			
SITBON Florian			
SPANO Cecile			
TERLIZZI Delphine			
THEVENOT Pascal			
VASA Lea			
VAUGLIN Francois			
ZOUAOU Zineb			